

STRIKE

N° 267 – MAI 2025

LES MARCHÉS PRIS EN OTAGE PAR LA MAISON BLANCHE



L'EFFET DE LEVIER DES TURBOS POUR DYNAMISER VOS INVESTISSEMENTS

Produits à effet de levier présentant un risque de perte du capital en cours de vie ou à l'échéance

TURBOS À MATURITÉ, ILLIMITÉ, BEST ET SMART

DÉCOUVREZ LA GAMME DE TURBOS SG SUR PLUS DE 1000 SOUS-JACENTS* !

L'EFFET DE LEVIER PEUT ÊTRE FAVORABLE OU DÉFAVORABLE À L'INVESTISSEUR

☎ 0800 40 30 30

✉ info@sgbourse.fr

🌐 sgbourse.fr

C'EST VOUS L'AVENIR  **SOCIÉTÉ GÉNÉRALE**

*Source : Société Générale

PRODUITS A EFFET DE LEVIER PRÉSENTANT UN RISQUE DE PERTE DU CAPITAL EN COURS DE VIE ET À L'ÉCHÉANCE.

L'effet de levier amplifie les mouvements de cours du sous-jacent de référence, à la hausse comme à la baisse, ce qui peut avoir un effet favorable ou défavorable sur la valeur du produit, aboutissant potentiellement à la perte totale du capital investi. **Ces produits ne sont pas simples et peuvent être difficiles à comprendre. Ils s'adressent à des investisseurs avertis et ne devraient être achetés que par des investisseurs disposant de connaissances spécifiques. Les investisseurs sont invités à se rapprocher de leurs conseils.** Ces produits sont émis par Société Générale Effekten GmbH, véhicule d'émission dédié de droit allemand bénéficiant d'une garantie donnée par Société Générale de la formule et des sommes dues au titre du produit. Le prospectus de base et les conditions définitives sont disponibles sur le site Société Générale <https://bourse.societegenerale.fr/legal-documents> et de la BAFIN. Le prospectus de base de ces produits a été visé par la BAFIN ayant notifié un certificat d'approbation à l'AMF. Cette approbation ne doit pas être considérée comme un avis favorable sur les produits offerts ou admis à la négociation sur un marché réglementé. **Société Générale recommande aux investisseurs de lire attentivement la rubrique « Facteurs de risque » du prospectus du produit avant de prendre une décision d'investissement afin de pleinement comprendre les risques et avantages potentiels associés à la décision d'investir dans les valeurs mobilières. Ces facteurs sont notamment le risque de perte du capital (la valeur de remboursement du produit peut être inférieure au montant de l'investissement initial, voir nulle), le risque de marché associé à l'effet de levier (l'amplification des variations du sous-jacent peut être favorable ou défavorable à l'investisseur), le risque relatif à l'inflation (érosion potentielle du rendement « réel » du produit) ou le risque de crédit (l'investisseur prend un risque de crédit sur l'émetteur et sur son garant).** Ce document à caractère promotionnel ne constitue pas une sollicitation en vue de l'achat ou de la vente des produits qui y sont décrits. Il a été communiqué à l'AMF conformément à l'article 212-28 de son Règlement Général.

Le « come back » des Puts Warrants

Les investisseurs français ont traversé la tempête Boursière du mois d'avril et la période de hausse de volatilité constatée sur les marchés en adaptant leurs usages et en sélectionnant des types de produits différents. La baisse du marché actions, combinée à la hausse de la volatilité ont permis le retour à la lumière du pionner des produits de Bourse : le warrant !

Petit rappel des faits, en l'espace de 3 séances boursières, entre la clôture du 2 avril et la séance du 7 avril, le CAC 40 a perdu plus de 1000 points, d'environ 7850 points à moins de 6800 points en séance avant d'en regagner la moitié en une semaine.

Quant à la volatilité implicite des marchés, celle que l'on déduit du prix des options (et non pas la volatilité historique qui se calcule à partir de l'historique des variations journalières d'un sous-jacent), le mouvement a été aussi remarquable. L'indice VIX, qui agrège les volatilités implicites des options sur l'indice Standard & Poors 500, donne une idée assez intéressante de l'ampleur du choc subi par les marchés en un laps de temps assez court. À 21 % le 2 avril, il est monté jusqu'à 52 % le 8 avril avant de redescendre peu à peu à des niveaux proches des 25 % à l'heure ou nous écrivons ces quelques lignes¹.

Et quand on parle de baisse importante du marché et de hausse de la volatilité, on pense bien évidemment aux warrants qui en bénéficient à double titre !

D'une part, la courbe d'évolution du prix du warrants étant convexe, ou creuse pour ceux qui ont oublié leurs cours de mathématiques, elle lui permet en cas de fort mouvement du sous-jacent dans le sens attendu d'accélérer ses gains : pour chaque intervalle de gagné sur le sous-jacent, l'intervalle gagné sur le warrant sera de plus en plus grand. Cette accélération se mesure avec le Delta qui grandit au fur et à mesure que son scénario d'investissement se réalise. D'autre part, le warrant bénéficie également de la hausse de volatilité. C'est logique : plus les mouvements d'un sous-jacent sont importants plus la probabilité qu'il termine « dans la monnaie » sera grande, et plus il se valorise en conséquence. Et il semblerait qu'une part significative des porteurs de Warrants sur actions ne s'y soient pas trompés : alors que la part des volumes sur Put Warrants sur actions était de 18 % en 2024, elle est montée à 45 % en avril². Attention ! Lorsque la volatilité monte très fortement, elle peut aussi redescendre très vite. Certains investisseurs pourraient alors s'étonner de voir certains produits faire du surplace, à savoir ne pas bouger, alors que le cours du sous-jacent va dans le sens attendu. C'est effectivement possible quand les baisses de volatilité sont brutales, le produit étant pénalisé en raison de la baisse de volatilité, ce qui vient potentiellement compenser la hausse attendue due au mouvement du sous-jacent.

Thibaud Renoult

Société Générale Produits de Bourse, 17 avril 2025

1. Sources SG.

2. Sources Société Générale sur les volumes échangés sur warrants sur actions en France émis par SG.

“
Et il semblerait qu'une part significative
des porteurs de Warrants sur actions
ne s'y soient pas trompés.
”



SOMMAIRE

REPÈRES

News	4
Nouvelles émissions	4
Le baromètre	4
Le sous-jacent du mois	5
Vu dans les médias	5
Vous avez des questions ?	
Nous avons les réponses...	6
Agenda	6
À la loupe	7
Le TwittoBourse	7

EN PRIVÉ

Les marchés pris en otage par la Maison Blanche	8
--	---

LES AVIS D'EXPERTS DE ZONEBOURSE

CAC 40®	
Nervosité extrême avec les tarifs douaniers américains	11
Les autres indices	12
Novo Nordisk	13
Walmart	13

LA COTE STRIKE

Retrouvez ce mois-ci dans la cote les nouveaux Produits de Bourse Société Générale	14
--	----

SOCIÉTÉ GÉNÉRALE PRODUITS DE BOURSE

Société Générale MARK/EQD/SLS/DLP/FRA
Immeuble Basalte 5°
17 Cours Valmy, 92987 Paris – La Défense Cedex
info@sgbourse.fr

Comité de rédaction :

Directeur de la publication : Thibaud Renoult.

Rédacteur en chef : Léa Jezequel.

Rédacteur en chef adjoint : Arnaud Courtois.

Rédacteur : Chloé Bonnaffoux.

Contributeurs externes :

Andréa Tueni (Head of Sales Trading – Saxo),
ZoneBourse.

Direction artistique et mise en page :

Agence Pool Deluxe.

Photos : Alexi Tauzin, Infinity, Vladitto,
Krzysztof Jaroma – Stock.adobe.com, Jufo.

N° ADEME : FR231725_03IVZM





NEWS

Du trône à la guillotine – le roi dollar en chute libre

Les récentes mesures adoptées par D. Trump ont effrayé les investisseurs, provoquant un délaissement des actifs américains au profit de valeurs européennes ou encore, pour les plus frileux, au profit de valeurs refuges. Depuis que le président américain a agité le spectre d'importants droits de douane, Wall Street et les bourses mondiales tremblent.

À la recherche d'actifs refuges, les investisseurs ont aidé la relique barbare à battre une nouvelle fois son record en dépassant les 3245 dollars l'once. L'Euro et le Yen aussi rassurent, l'EUR/USD ayant passé la barre de 1,14 USD et l'USD/JPY gravitant autour des 140 JPY, retournant ainsi à un niveau atteint pour la dernière fois il y a six mois.

Néanmoins, le grand gagnant de cette dérive du dollar semble être le Franc Suisse: la paire de devises CHF/USD nous fait remonter le temps et nous ramène dix ans en arrière avec un niveau de 1,20 dollar pour 1 Franc Suisse. Le Franc Suisse s'est aussi apprécié par rapport à l'Euro, et la Banque Nationale Suisse veille au grain.

De facto, le DXY (Dollar Index), un indice boursier mesurant la valeur du dollar américain par rapport à un panier de six devises mondiales, a fondu et est même passé sous la barre des 100 pour la première fois depuis juillet 2023.

Somme toute, la première victime de la guerre commerciale semble donc être le billet vert.

Le président américain a un objectif clair, et les marchés acquiescent: il considère que le dollar a été maintenu jusqu'ici à un niveau trop élevé et souhaite sa dépréciation. Cette idée est en accord avec son objectif à moyen terme de redonner ses lettres de noblesse à l'industrie américaine, tout en disqualifiant la concurrence étrangère par des droits de douane, ou encore par une monnaie faible.

En effet, une monnaie faible favorise les exportations et pénalise les importations, et un dollar fragile semble donc bien aligné avec les principes du président républicain D. Trump qui voit cette « mort » du roi dollar comme une aubaine pour accomplir le rêve d'une reine croissance américaine.

Chloé Bonnaffoux

Société Générale Produits de Bourse, 16 avril 2025

Source: Bloomberg, Market Map

NOUVELLES ÉMISSIONS

Bienvenue au(x) nouveau(x)-né(s): le Tracker 100% sur l'indice Solactive Digital Twins Index CNTR

Un jumeau numérique est une réplique virtuelle d'un objet, d'un système ou d'un processus physique, alimentée par des données en temps réel, qui permet de simuler, analyser et optimiser son comportement et ses performances. Les jumeaux numériques connaissent un développement rapide et diversifié, illustré par plusieurs initiatives récentes. Schneider Electric et ETAP ont collaboré pour créer un jumeau numérique avancé capable de concevoir et de simuler les besoins en énergie des usines d'intelligence artificielle. De son côté, Siemens a lancé un jumeau numérique qui simule l'acoustique des grands espaces événementiels.

Nous avons récemment lancé un Tracker 100% sur l'indice Solactive Digital Twins Index CNTR (TWINS). Les Trackers 100% reproduisent la performance d'un actif sous-jacent, ajustée des frais de gestion. La sélection des composants de l'indice s'effectue par une analyse d'informations publiques via un algorithme utilisant des mots-clés pour identifier et classer les entreprises exposées aux jumeaux numériques, jusqu'à atteindre un total de 20 composants basés sur leur score d'exposition.

Nous vous permettons de vous positionner dès aujourd'hui à la hausse sur cet indice via notre Tracker 100%. Attention, ces produits présentent un risque de perte du capital en cours de vie et à l'échéance.

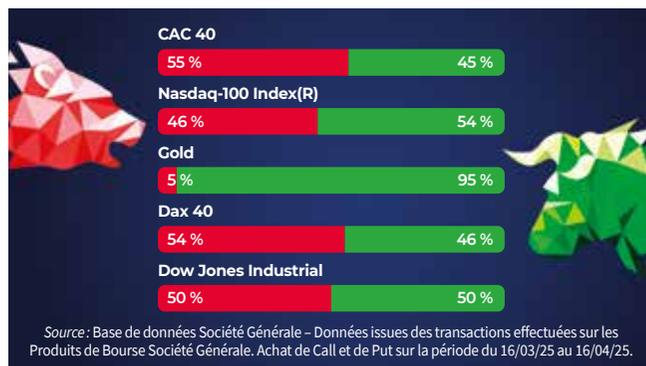
Chloé Bonnaffoux

Société Générale Produits de Bourse, 16 avril 2025

Produits présentant un risque de perte du capital en cours de vie et à l'échéance. Ces produits s'adressent à des investisseurs avertis possédant suffisamment d'expérience pour comprendre leurs caractéristiques et pour évaluer les risques et capables de suivre leur évolution en temps réel. Les données relatives aux performances passées ont trait à des périodes passées et ne sont pas un indicateur fiable des résultats futurs. Ceci est valable également pour ce qui est des données historiques de marché.

LE BAROMÈTRE

Les valeurs les plus traitées



Produits pouvant intégrer un effet de levier présentant un risque de perte du capital en cours de vie et à l'échéance. Ces produits s'adressent à des investisseurs avertis possédant suffisamment d'expérience pour comprendre leurs caractéristiques, pour évaluer les risques et capables de suivre leur évolution en temps réel.

LE SOUS-JACENT DU MOIS

Apple: un contexte changeant à surveiller de près

+12 % sur un an mais -20 % depuis début 2025*, Apple est bien sûr grandement chahuté par les annonces récentes de Trump sur les droits de douane. Nombre des composants de ses produits phares étant produits à l'étranger et notamment en Chine, une augmentation des droits de douane à 145 % serait très impactante pour le groupe à la pomme, comme en témoigne la chute de son cours post annonce de Trump début avril. Mais il n'en faudra pas plus à Apple pour rebondir à l'instant où le président des États-Unis annoncera, quelques jours plus tard, que certains produits comme les smartphones et les pièces



d'ordinateur seront exemptés de ces mesures et resteront taxés à 20 %. Il parle pourtant ensuite de nouvelles mesures à venir d'ici quelques mois pour ces produits... C'est ce qu'on appelle « souffler le chaud et le froid ». De quoi avoir le cœur bien accroché pour les investisseurs inquiets de l'incertitude pesant sur la chaîne d'approvisionnement... Ce sursis permet néanmoins à Apple de gagner du temps en se constituant un stock aux États-Unis en cas de vents contraires à venir et, qui sait, de peut-être relocaliser une partie de sa production en Amérique, comme Trump le souhaiterait.

Enfin, notons les perspectives commerciales plutôt au beau fixe pour Apple qui a pris la tête des ventes mondiales de smartphones au premier trimestre grâce au lancement de l'iPhone 16e et à une forte demande dans des pays comme le Japon et l'Inde, selon des données publiées mi-avril par Counterpoint Research. Si vous souhaitez vous positionner sur la valeur, Société Générale Produits de Bourse propose des produits à effet de levier (Warrants, Turbos, Leverage & Short) pour investir à la hausse mais aussi à la baisse du titre. Des produits existent également dans notre gamme afin de mettre en place des scénarios d'investissement au directionnel neutre (Stability ou Bonus Cappé).

Léa Jézéquel

Société Générale Produits de Bourse, 16 avril 2025

Source : Bloomberg, 14 avril 2025

Produits pouvant intégrer un effet de levier présentant un risque de perte du capital en cours de vie et à l'échéance. Ces produits s'adressent à des investisseurs avertis possédant suffisamment d'expérience pour comprendre leurs caractéristiques et pour en évaluer les risques et capables de suivre leur évolution en temps réel. Les données relatives aux performances passées ont trait à des périodes passées et ne sont pas un indicateur fiable des résultats futurs. Ceci est valable également pour ce qui est des données historiques de marché.



VU DANS LES MÉDIAS

Publication	Sous-jacent	Achat/ Vente	Type	Mnémo.
DT Expert	15/04 Bouygues	Achat	Turbo Call	553WS
Zonebourse	15/04 Walmart Inc	Vente	Turbo Call	267ZS
DT Expert	14/04 Capgemini SE	Achat	Turbo Call	814MS
Meilleur Taux	11/04 Sartorius Stedim Bio.	Achat	Turbo Put	91K1S
Zonebourse	11/04 SEB SA	Achat	Turbo Call	9V69S
Agora Trading Lab	10/04 Imerys	Achat	Turbo Call	313HZ
Meilleur Taux	10/04 LVMH	Achat	Turbo Call	Y275Z
Meilleur Taux	08/04 Nasdaq-100 Index(R)	Vente	Turbo Put	46G8S
DT Expert	07/04 Danone	Achat	Turbo Put	982VS
Agora Trading Lab	06/04 LVMH	Vente	Turbo Put	3G62S
Investir	05/04 CAC 40	Vente	Turbo Call	23J9S
Agora Trading Lab	04/04 CAC 40	Achat	Turbo Call	966CS
DT Expert	04/04 Axa	Achat	Turbo Put	6Q88S
Meilleur Taux	04/04 Dassault Aviation	Achat	Turbo Put	612YS
Meilleur Taux	04/04 Credit Agricole	Achat	Turbo Put	5H66S
DT Expert	03/04 Netflix Inc	Achat	Turbo Put	8F64S
DT Expert	02/04 Edenred SA	Vente	Turbo Put	9B52S
Zonebourse	02/04 Walmart Inc	Achat	Turbo Call	267ZS
Meilleur Taux	01/04 Schneider Electric SA	Vente	Turbo Call	948VS
Agora Trading Lab	31/03 Apple Inc	Achat	Turbo Put	3Y61S
DT Expert	31/03 Michelin	Achat	Turbo Put	264ES
Meilleur Taux	31/03 SPIE SA	Achat	Turbo Put	6H12S
Zonebourse	31/03 Bureau Veri. Reg. Int.	Achat	Turbo Call	B376S
Agora Trading Lab	26/03 Orange	Achat	Turbo Put	4U57S
DT Expert	26/03 Mercedes-Benz Gp AG	Achat	Turbo Put	3F81S
Meilleur Taux	26/03 Elis SA	Achat	Turbo Put	1J19S
Agora Trading Lab	25/03 Interparfums SA	Vente	Turbo Call	25C8S
Investir	25/03 Credit Agricole	Achat	Turbo Call	8A16S
Investir	25/03 CAC 40	Vente	Turbo Put	23D1S
Meilleur Taux	25/03 SCOR	Vente	Turbo Put	5G23S
Zonebourse	25/03 LYFT Inc	Vente	Turbo Call	62W2S
Agora Trading Lab	24/03 S&P 500	Achat	Turbo Put	K752S
Agora Trading Lab	24/03 Axa	Achat	Turbo Put	796LS
Meilleur Taux	24/03 EssilorLuxottica	Achat	Turbo Call	25U8S
Meilleur Taux	24/03 Air France - KLM	Vente	Turbo Put	9H48S
Zonebourse	24/03 LYFT Inc	Achat	Turbo Call	62W2S
Zonebourse	24/03 Inditex	Achat	Turbo Call	E944S
Investir	22/03 Sanofi SA	Vente	Turbo Call	87N9S

Cette liste de recommandations n'est pas exhaustive. Pour avoir accès à l'ensemble des recommandations, il suffit de vous abonner auprès de ces différents organismes de conseil.

Vous pensez à faire l'acquisition d'un produit complexe dont la compréhension n'est pas simple et peut même être difficile. Nous conseillons aux clients intéressés et aux investisseurs potentiels de lire le Prospectus de Base et les Conditions Définitives avant de prendre leur décision d'investissement afin d'être pleinement informés et de parfaitement comprendre les risques et bénéfices potentiels du produit.

REPÈRES

VOUS AVEZ DES QUESTIONS? NOUS AVONS LES RÉPONSES...

Quelle peut-être l'influence d'un taux de change sur la valeur de mon Produit de Bourse?

SG BOURSE

Dans un environnement financier globalisé, il est essentiel pour les investisseurs de considérer l'impact des taux de change sur la valeur de leurs Produits de Bourse. Société Générale Produits de Bourse propose une gamme de produits dont le sous-jacent est libellé en devise étrangère. Lorsque vous investissez dans de tels instruments, la valeur de votre investissement est directement influencée par les fluctuations du taux de change entre la devise du produit et celle du sous-jacent.



Lorsque le taux de change EUR/USD augmente, cela signifie que l'euro s'apprécie par rapport au dollar, ce qui peut entraîner des conséquences sur votre rendement. Prenons l'exemple d'un Turbo toujours libellé en euros sur une action américaine cotée en dollars. Si le dollar s'apprécie par rapport à l'euro, la valeur de votre investissement en euros augmentera, toutes choses égales par ailleurs. En revanche, si le dollar se déprécie, la valeur de votre investissement diminuera.

Pour éliminer ce risque de change, certains produits proposés par Société Générale sont couverts contre les fluctuations des devises; il s'agit de produits « Quanto ». Cela signifie qu'une variation du taux de change entre le cours du produit et celui de son sous-jacent n'affectera pas la valeur intrinsèque du produit, offrant ainsi une protection supplémentaire aux investisseurs. Cette caractéristique permet aux investisseurs de se concentrer sur la performance de l'actif sous-jacent sans se soucier des impacts des variations de change.

Chloé Bonnaffoux

Société Générale Produits de Bourse, 16 avril 2025

AGENDA

JEUDI 1^{er} MAI 2025

- 🇩🇪 Jour férié Allemagne
Journée du Travail
- 🇫🇷 Jour férié France
Journée du Travail
- 🌐 16:00 Indice PMI manufacturier de l'ISM (Avr)

VENDREDI 2 MAI 2025

- 🌐 11:00 IPC (Annuel) (Avr)
- 🌐 14:30 Salaire horaire moyen (Mensuel) (Avr)
- 🌐 14:30 Créations d'emplois dans le secteur non agricole (Avr)
- 🌐 14:30 Taux de chômage (Avr)

LUNDI 5 MAI 2025

- 🌐 16:00 Indice PMI non manufacturier de l'ISM (Avr)

MERCREDI 7 MAI 2025

- 🌐 20:00 Décision de la FED sur les taux d'intérêt

LUNDI 26 MAI 2025

- 🇺🇸 Jour férié États-Unis
Journée du Mémorial

RÉSULTATS D'ENTREPRISES

Jeudi 1^{er} mai 2025

- Apple (AAPL)
- Eli Lilly (LLY)

- Mastercard (MA)
- McDonald's (MCD)
- Linde PLC (LIN)
- Unibail-Rodamco (URW)

Vendredi 2 mai 2025

- Exxon Mobil (XOM)
- Chevron (CVX)

Lundi 5 mai 2025

- Berkshire Hathaway B (BRKb)

Mardi 6 mai 2025

- AXA (AXAF)

Mercredi 7 mai 2025

- Legrand (LEGD)

Lundi 12 mai 2025

- Palantir (PLTR)

Mercredi 14 mai 2025

- Cisco (CSCO)

Jeudi 15 mai 2025

- Walmart (WMT)
- Engie (ENGIE)

Mardi 20 mai 2025

- Home Depot (HD)

Mercredi 28 mai 2025

- NVIDIA (NVDA)
- Salesforce Inc (CRM)

Vendredi 30 mai 2025

- Costco (COST)

🇺🇸 US 🇪🇺 EUROZONE IPC: Indice des Prix à la Consommation / IPP: Indice des Prix à la Production / GA: Glissement Annuel / GT: Glissement Trimestriel / GM: Glissement Mensuel / PMI: Purchasing Managers Index / MNI: Market News International Inc / CVS: Données corrigées des variations saisonnières / MBA: Mortgage Bankers Association / TIC: Treasury International Capital / ADP: Automatic Data Processing / FOMC: Federal Open Market Committee / PIB: Produit Intérieur brut / JOLTS: Job Openings and Labor Turnover Survey / ISM: Institute for Supply Management / FED: Federal Reserve System.

Source: Bloomberg, 16/04/2025. La date des résultats des entreprises est susceptible de changer.

DATES IMPORTANTES

De mai à décembre 2025 chez Fortuneo

Remboursement des frais de courtage chez Fortuneo pour les clients Produits de Bourse Société Générale. (Voir conditions de l'offre sur notre site sgbourse.fr, rubrique « Actus produits »)

En 2025 chez Saxo et EasyBourse

Remboursement des frais de courtage chez Saxo et EasyBourse pour les clients Produits de Bourse Société Générale. (Voir conditions de l'offre sur notre site sgbourse.fr, rubrique « Actus produits »)

0 frais de courtage chez BoursoBank

Les Produits de Bourse Société Générale sont négociables sans frais de courtage chez Boursorama Banque. Offre permanente sans limite d'ordres.

Partenariat chez Degiro

Les Produits de Bourse Société Générale sont négociables chez Degiro pour 0,50 € de frais de courtage. Offre permanente sans limite d'ordres.

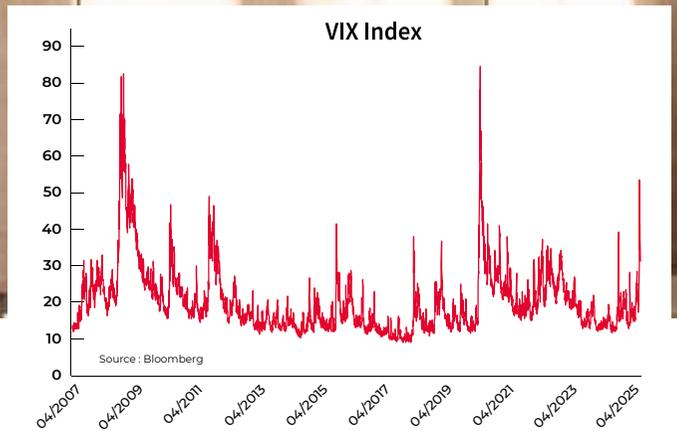
À LA LOUPE

L'INDICE VIX

2008, 2009, 2020 et désormais 2025 : peu nombreuses sont les années où le VIX a dépassé les 50 points en clôture. Dérivé du prix des options court-terme sur le S&P 500, le VIX mesure la volatilité implicite, c'est-à-dire la rapidité avec laquelle les prix changent. Très populaire parmi les investisseurs, il permet de disposer d'une mesure quantifiable du risque de marché perçu.

Le graphique du VIX permet de retracer les crises boursières récentes. Entre octobre et décembre 2008, en plein cœur de la crise financière, il a ainsi connu 50 séances avec des clôtures supérieures à 50 points. Pendant la crise du Covid, entre mars et avril 2020, ce sont 18 séances d'affilée supérieures à 50 points qui ont été enregistrées. L'escalade récente des tensions commerciales et l'annonce de nouvelles mesures tarifaires par l'administration Trump ont fait bondir le VIX qui a clôturé à 52,33 points le 11 avril. L'indice de la peur a ainsi marqué un plus haut depuis le 1^{er} avril 2020.

Malgré sa baisse récente, le VIX reste encore à un niveau bien supérieur à sa moyenne historique de 20 points montrant ainsi que la préoccupation des investisseurs ne s'est pas entièrement dissipée.



La plupart des médias financiers font référence au VIX lorsqu'ils souhaitent évoquer les mouvements importants des marchés ; il existe toutefois un équivalent européen de cet indice. Le VSTOXX mesure ainsi la volatilité implicite de l'Eurostoxx 50, l'indice regroupant les 50 plus grandes entreprises de la zone Euro. VIX et VSTOXX sont des indices dont le résultat est calculé en fonction du cours des options. Ils disposent toutefois tous les deux de Futures qui peuvent s'échanger entre investisseurs.

La rubrique Point marchés du site sgbourse.fr vous permet d'accéder gratuitement en temps réel au cours des Futures VIX et VSTOXX.

Arnaud Courtois

Société Générale Produits de Bourse, 16 avril 2025

Produits pouvant intégrer un effet de levier présentant un risque de perte du capital en cours de vie et à l'échéance. Ces produits s'adressent à des investisseurs avertis possédant suffisamment d'expérience pour comprendre leurs caractéristiques et, pour en évaluer les risques et capables de suivre leur évolution en temps réel.



LE TWITTOBOURSE

Une sélection de tweets sur la Bourse

RTL France @RTLFrance, 16/04/25

Séisme à la bourse, Hermès chipe la couronne de plus grosse entreprise du CAC 40 à LVMH !

Nicolas Chéron @NCheron_bourse, 12/04/25

À long terme, trouver une bonne action représente 10 % du travail. Les 90 % restants, c'est résister à l'envie de vendre.

Mounir Laggoune @moonlaggoune, 09/04/25

Warren Buffett a actuellement 334 Mds \$ de cash dans Berkshire Hathaway. Avec le marché qui dévisse, il pourrait racheter 20 des 40 entreprises qui composent le CAC 40. Il pourrait aussi s'offrir LVMH et Dassault Systems. Cash is king

Tommy Douziech @tommydouziech, 08/04/25

Le VIX est un indicateur clé de la volatilité sur le marché financier américain. Surnommé l'indice de la « peur », le VIX reflète les

attentes des investisseurs concernant la volatilité future du marché. Sur les 20 dernières années, le VIX a franchi la barre des 45 à trois occasions majeures : octobre 2008, mars 2020 et avril 2025.

Zonebourse @Zonebourse, 08/04/25

Vous venez de vivre l'un des pires enchaînements de 3 séances sur l'EURO STOXX 600 en 20 ans : une claque historique digne de 2008 (crise financière) ou 2020 (Covid) :

- Du 8 au 10 octobre 2008 : -14,78%
- Du 10 au 12 mars 2020 : -13,13%
- Du 3 au 7 avril 2025 : -11,72%

Le Figaro Bourse @LeFigaroBourse, 04/04/25

Bourse de Paris : la Chine riposte aux droits de douane, le CAC 40 plonge de nouveau et perd tous ses gains de l'année. #bourse #CAC40

EN PRIVÉ

**LES MARCHÉS PRIS EN OTAGE
PAR LA MAISON BLANCHE**

Le calme du début d'année, avec des marchés en nette hausse en Europe et relativement stables aux États-Unis, a laissé place à un tumulte dont l'ampleur est comparable aux pires crises qu'ont connues les marchés.

L'annonce détaillée du programme de droits de douane de Donald Trump a fait plonger les marchés dans l'irrationnel. Un mouvement de vente dont l'ampleur dépasse celle du Covid, des rebonds inédits en 10 ans, un VIX qui repasse brièvement au-dessus des 60, en bref: un épisode de risk-off violent et une fuite des capitaux en dehors des États-Unis vers les actifs sûrs qui n'a pas non plus épargné les US Treasuries.

Le psychodrame autour des droits de douane, avec les annonces spectaculaires de Trump de hausse des tarifs dans un premier temps et de pause de 90 jours ensuite, prive les marchés de visibilité et maintient un risque de forte volatilité. Avec ou sans pause, Donald Trump a mis un terme au système de libre-échange globalisé tel que nous l'avons connu.

Dans ce contexte, les marchés devraient continuer d'être impactés par des effets d'annonce, des messages contradictoires et des attentes de marché changeantes; les entreprises devraient se montrer échaudées par les décisions de Trump... et l'imprévisibilité du président américain devrait limiter les dépenses en capital et minimiser les prévisions.

Donald Trump ne reviendra pas totalement sur sa décision d'imposer des droits de douane à ses partenaires. Le changement de paradigme économique, avec un retrait constant du libre-échange vers un ordre mondial plus fragmenté et protectionniste, est acté. Le plus probable est que l'on passe d'une stratégie de tarifs réciproques spécifiques

à un pays à un protectionnisme axé sur les secteurs. Par exemple, sur les semi-conducteurs, Trump pourrait utiliser la Section 232, une clause de sécurité nationale qui pourrait rendre ces droits plus durables et plus difficiles à inverser. Dans ce contexte, pour rester exposé au secteur de la Tech, il faut privilégier les entreprises ayant des chaînes d'approvisionnement résilientes, une exposition à la fabrication aux États-Unis, et des tendances structurelles comme l'infrastructure de l'IA.

Comment naviguer dans ce contexte tumultueux? Il faut privilégier la résilience plutôt que la réaction, et cela passe par plusieurs éléments:

- Se concentrer sur la qualité: les entreprises avec des bilans solides et un pouvoir de fixation des prix sont les mieux placées pour résister à une volatilité accrue.
- Réfléchir de manière tactique avec les secteurs défensifs: des secteurs comme les services publics pourraient rapidement redevenir populaires si les risques de récession réapparaissent. Cependant, le secteur de la santé fait face à des risques politiques avec Trump vantant des tarifs sur les entreprises pharmaceutiques, tandis que la sélectivité pourrait être essentielle dans les produits de consommation courante en fonction de la résilience de leurs chaînes d'approvisionnement.
- Gérer son exposition sur les produits à revenu fixe comme les obligations: garder la qualité des émetteurs sous contrôle et mesurer son risque en privilégiant des échéances courtes.

**Chez Saxo Banque,
vos frais de courtage sont offerts en 2025***
sur les Turbos, Leverages, Warrants et Certificats
émis par Société Générale



* Offre disponible sous conditions. Document à caractère promotionnel
Produits à effet de levier présentant un risque de perte du capital en cours de vie et à l'échéance.

- Rester flexible: les réactions erratiques de Trump risquent d'apporter plus de bruit que de clarté. Utiliser les replis pour rééquilibrer son portefeuille plutôt que de chercher à rattraper la performance.

Du côté des devises, nous apprécions les perspectives à long terme pour une hausse de l'EUR/USD, compte tenu des chances accrues de faiblesse économique relative aux États-Unis en raison du frein fiscal et des perturbations causées par les tarifs. Pendant ce temps, l'Europe et l'euro devraient bénéficier d'une expansion budgétaire significative en Allemagne dans les années à venir. La principale préoccupation concerne le court terme, surtout si l'UE interagit de manière « incorrecte » avec l'administration Trump sur le commerce, ce qui pourrait entraîner un cycle de représailles. Nous resterons prudemment constructifs sur la hausse de l'EUR/USD pour le moment, tant que les clôtures quotidiennes restent au-dessus de 1,0900. À noter que cette hausse de l'euro face au dollar est une bonne nouvelle pour les entreprises exportatrices américaines car elle vient contrebalancer les effets des droits de douane. Le risque est qu'une poursuite du mouvement haussier pourrait donner des idées à Trump et l'inciter à repasser sur des tarifs à 20 %.

Enfin, sur les matières premières, le grand gagnant est l'or. Le métal jaune a inscrit un nouveau record. Une combinaison de tensions économiques mondiales accrues, le risque de stagflation (combinaison de baisse de l'emploi, de croissance et d'inflation croissante) et un dollar plus faible continueront, selon nous, à soutenir l'or, et dans une certaine mesure aussi l'argent. À cela s'ajoute un marché qui se positionne maintenant agressivement pour que la Fed procède à davantage de baisses cette année (actuellement plus de 75 points de base d'assouplissement d'ici la fin de l'année) et



surtout une demande continue de la part des banques centrales et des individus fortunés cherchant à réduire ou à couvrir leur exposition aux obligations du gouvernement américain et au dollar. Avec tous ces développements en tête, nous maintenons notre biais haussier sur l'or, tandis que l'argent, compte tenu de son exposition industrielle et des inquiétudes liées à la récession, pourrait avoir du mal à surpasser matériellement l'or comme nous l'avions précédemment prévu. Au lieu de cela, en se basant sur le ratio XAU/XAG revenant en dessous de 90 à partir de plus de 100 actuellement, nous voyons l'argent éventuellement atteindre 37 USD.

Une combinaison de facteurs continue d'exercer une forte pression sur les prix du pétrole, notamment la guerre commerciale mondiale en cours, qui risque de freiner la croissance économique et de réduire la demande énergétique. À cela s'ajoute la décision surprise de l'OPEP d'accélérer la production dès le mois prochain. Ce changement reflète une prise de conscience générale du marché: les prix doivent atteindre un nouvel équilibre plus bas où les producteurs aux coûts élevés seront contraints de diminuer leur production, atténuant ainsi le double défi d'une croissance de la demande ralentie et d'une augmentation de l'offre provenant des principaux membres de l'OPEP +.

La pression à la baisse est encore renforcée par une importante vente de pétrole brut par des fonds macroéconomiques qui utilisaient traditionnellement ce dernier comme couverture contre les risques de récession. Cette stratégie, habituellement axée sur le marché obligataire, est devenue inefficace en raison de la hausse des rendements actuels. Par conséquent, certains fonds ont réorienté leur attention vers des matières premières comme le pétrole.

Parallèlement à la réduction de la production des producteurs à coûts élevés, une autre source clé de soutien potentiel des prix se trouve dans le domaine géopolitique. Les sanctions et les tarifs visant des pays tels que le Venezuela, l'Iran et la Russie menacent de diminuer leur capacité de production dans les prochains mois. Cette perturbation ouvre une opportunité stratégique pour les producteurs du Conseil de Coopération du Golfe (CCG) – en particulier l'Arabie saoudite – d'augmenter leur production et de renforcer leur position tant au sein de l'OPEP qu'à l'échelle mondiale.

Andréa Tueni

Head of Sales Trading – Saxo

Chiffres clés

Références en date du 16/04/2025

145 %

C'est le niveau de droits de douane annoncé par D. Trump sur les produits chinois. Pékin a rétorqué avec des droits de douane à 125 % depuis le 12 avril sur les produits venant des États-Unis.

Source: Bloomberg

4,5 %

C'est le niveau que le taux d'emprunt de l'État américain à 10 ans a franchi en augmentant d'environ 0.50 en quelques jours.

Source: Bloomberg

10,53 %

C'est ce que le S&P 500 a perdu en seulement deux séances le jeudi 3 et le vendredi 4 avril, vivant sa quatrième pire performance sur deux séances consécutives depuis sa création en 1957.

Source: Zonebourse

CAC 40® NERVOSITÉ EXTRÊME AVEC LES TARIFS DOUANIERS AMÉRICAINS

La saison des résultats trimestriels vient tout juste de débuter mais l'attention des opérateurs reste pour le moment focalisée sur les tensions commerciales et les droits de douane.

La saga Trump continue et les grands indices ont fait preuve d'une extrême volatilité depuis le mois de mars, avec un brusque décrochage en raison de l'entrée en vigueur des droits de douane réciproques, suivi d'un violent rebond après la suspension pour 3 mois de ces mêmes droits, les ramenant à l'instant à 20 %.

Le président américain continue donc d'animer les marchés, entretenant la nervosité des intervenants.

Le 9 avril dernier, Donald Trump a annoncé l'entrée en vigueur de droits de douane massifs à l'encontre de tous les pays. Le minimum syndical est de 10 % mais certains pays dépassent très largement ces sanctions punitives. La Chine écope au début de 54 % de droits de douane, le Vietnam 46 % et l'Union européenne s'en tire presque bien, avec « seulement » 20 %. 49 % sur le Cambodge, 32 % sur l'Indonésie, 37 % sur le Bangladesh... aucun pays ne semble épargné.

Quelques heures plus tard, premier volte-face, il est déjà temps d'annoncer la suspension provisoire pendant 90 jours de ces tarifs, histoire de laisser la porte ouverte à la négociation.

Seule la Chine qui avait riposté, écope d'une surtaxe totale de 145 % et cette dernière a relevé les siennes à l'encontre des États-Unis à 125 %. Depuis, la situation a très nettement évolué et des exceptions

sont rapidement mises en place, les grands groupes américains ayant tapé le poing sur la table. Suspension des taxes sur l'électronique, compromis « à venir » sur le secteur automobile... Pour autant, la volatilité demeure particulièrement forte sur les places financières et d'autres annonces pourraient encore accroître l'anxiété ambiante. Parallèlement, la saison des résultats trimestriels vient tout juste de débuter, même si ces

CAC 40



Source : Les données chiffrées macroéconomiques proviennent de Bloomberg. Cours au 16 avril 2025.

Les données relatives aux performances passées ont trait à des périodes passées et ne sont pas un indicateur fiable des résultats futurs. Ceci est valable également pour ce qui est des données historiques de marché.

LES AVIS D'EXPERTS DE ZONEBOURSE

données semblent pour le moment reléguées au second plan. Selon le consensus Factset, les sociétés du S&P 500 pourraient dévoiler des bénéfices en hausse de plus de 10 % au premier trimestre. Les analystes ont néanmoins revu à la baisse leurs prévisions pour les prochains trimestres et les perspectives des sociétés devraient donc être suivies de près, dans un contexte de craintes grandissantes au sujet de l'économie mondiale, de récession possible aux États-Unis et d'une remontée de l'inflation, avec la politique commerciale de Donald Trump.

Après un trou d'air, les places financières tentent actuellement de reprendre un peu de hauteur mais la prudence s'impose, de nouveaux soubresauts pourraient rapidement intervenir. D'un point de vue graphique, le CAC 40 a perdu plus de 18 % entre son point haut du 3 mars et le 7 avril dernier. Sur un mois, peu de ses composantes sont épargnées. Engie gagne 8,2 %, Orange 5 %, Bouygues 4,5 %, Danone 2,9 %. Les baisses sont en revanche beaucoup plus significatives. Stellantis décroche de 28,5 %, Kering cède 27,9 %, ArcelorMittal 20,3 %, STM 20,2 %, LVMH 20,1 %, Airbus 17,7 % et Safran 15,3 %... En données hebdomadaires, la dynamique n'est pour le moment pas dégradée, l'indice évoluant au sein du range 6 795/8 219 points qui perdure depuis fin 2023.

Sur un horizon de temps plus court, la tendance reste baissière sous les 7 490 points, zone de convergence avec la moyenne mobile à 20 jours. L'indice est en phase de reprise technique depuis son test des 6 795 points mais ce dernier devra déborder les 7 490 points pour poursuivre sur sa lancée en direction des 7 600/7 790 points.

Dans l'attente des prochaines publications de sociétés et des annonces sur le front du commerce, les oscillations horizontales devraient perdurer au sein du range précédemment exposé.

Laurent Polsinelli

Responsable indices et produits dérivés

© 2025 zonebourse.com, 16 avril 2025

Données chiffrées Euronext

AVERTISSEMENT:

La rubrique « Analyse Zone Bourse » comprend la diffusion sans aucune modification des articles rédactionnels (analyses techniques, analyses fondamentales, notes de recherche), des analyses graphiques et des recommandations d'investissement à caractère général (ci-après désignées collectivement « les informations ») produites par la société Surperformance SAS, éditrice du site Internet Zonebourse.com. Les informations de cette rubrique représentent une communication à caractère promotionnel et n'ont notamment pas été élaborées conformément à toutes les dispositions réglementaires visant à promouvoir l'indépendance des analyses financières.

LES AUTRES INDICES



DOW JONES

COURS AU 16 AVRIL 2025

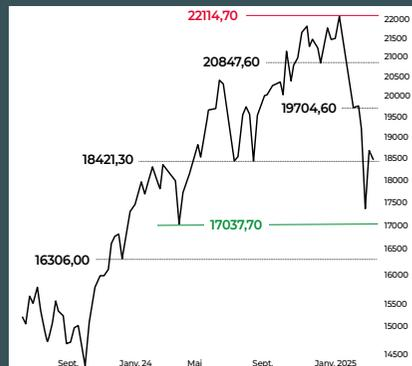
OPINION MOYEN TERME →

OPINION LONG TERME →

SOURCE: ZONEBOURSE

Les données relatives aux performances passées ont trait à des périodes passées et ne sont pas un indicateur fiable des résultats futurs. Ceci est valable également pour ce qui est des données historiques de marché.

En baisse de 6 % depuis le 1^{er} janvier, le Dow Jones a pâti ces dernières semaines de l'intensification des tensions commerciales et de l'entrée en vigueur des droits de douane annoncés par Donald Trump. L'indice tente désormais de rebondir grâce aux exemptions provisoires qui permettent quelques achats à bon compte. En données hebdomadaires, la dynamique n'est pas dégradée. Seul l'enfoncement des 37 977 points militerait pour des dégagements plus marqués en direction des 35 355 points. LP, 17/04/2025



NASDAQ 100

COURS AU 16 AVRIL 2025

OPINION MOYEN TERME →

OPINION LONG TERME →

SOURCE: ZONEBOURSE

Les données relatives aux performances passées ont trait à des périodes passées et ne sont pas un indicateur fiable des résultats futurs. Ceci est valable également pour ce qui est des données historiques de marché.

Comme son homologue américain, le Nasdaq 100 a perdu plus de 25 % depuis son point haut, dans le sillage des barrières tarifaires et des craintes de récession aux États-Unis. L'indice des valeurs technologiques est désormais en phase de reprise technique en attendant les publications des géants de la cote. Le débordement des 19 700 points serait de bon augure pour un retour rapide vers les 20 847 points, voire 22 114 points. Les perspectives de sociétés devront néanmoins rassurer. LP, 17/04/2025



NIKKEI 225

COURS AU 16 AVRIL 2025

OPINION MOYEN TERME →

OPINION LONG TERME →

SOURCE: ZONEBOURSE

Les données relatives aux performances passées ont trait à des périodes passées et ne sont pas un indicateur fiable des résultats futurs. Ceci est valable également pour ce qui est des données historiques de marché.

L'escalade des tensions commerciales et la correction de Wall Street a lourdement impacté le Nikkei, qui affiche désormais une baisse de plus de 15 % depuis le début de l'année. Ce dernier évolue à proximité d'une zone de soutien majeure suivie vers 33 700 points. Ce niveau devra contenir les velléités baissières sous peine d'une poursuite du mouvement en direction des 30 991 points. LP, 17/04/2025

NOVO NORDISK

Bientôt le fond du trou ?



SOURCE: ZONEBOURSE

Les données relatives aux performances passées ont trait à des périodes passées et ne sont pas un indicateur fiable des résultats futurs. Ceci est valable également pour ce qui est des données historiques de marché.

Le laboratoire pharmaceutique vit un calvaire depuis près d'un an. Les mauvaises nouvelles se sont enchaînées comme des coups de massue. Le titre est retombé à ses niveaux de décembre 2022.

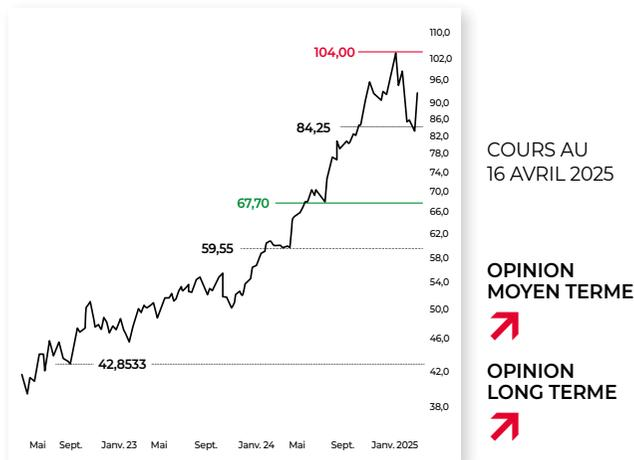
De nombreuses causes expliquent cette chute. Le Danois a subi la pression du gouvernement américain sur les prix de ses traitements contre le diabète et l'obésité. Plusieurs déceptions cliniques ont suivi, notamment avec CagriSema sur la perte de poids et un médicament contre l'hypertension. Il y a aussi la concurrence qui cherche à se positionner sur le marché de l'obésité. Le Danois doit également gérer l'échéance du brevet du sémaglutide – le principe actif du Wegovy et de l'Ozempic – dès 2026 dans certains pays. À cela s'ajoutent les ambitions difficilement prévisibles de Donald Trump en matière de droits de douane. Mises bout à bout, ces nouvelles expliquent un repli marqué du titre. Certes, mais jusqu'où ? Les fondamentaux restent solides et le profil de croissance fait partie des plus impressionnants de la côte européenne. Hormis Eli Lilly, Novo Nordisk conserve une avance nette sur ses rivaux. À côté des problèmes, le groupe fait aussi face à des ennuis de riches : par exemple, le fait d'être en mesure d'avoir des capacités de production suffisantes pour répondre à la demande dans les années à venir. En ce sens, Novo Nordisk engage des investissements massifs comme dans l'extension du site de Chartres pour plus de 2 Mds€. La valorisation a fortement chuté. Novo Nordisk, désormais troisième capitalisation européenne aux côtés de LVMH et derrière SAP, s'échange à seulement 16 fois ses profits pour cette année et 13 fois ceux de 2026. Le rendement du dividende dépasse 3 %, et l'écart avec l'objectif moyen des analystes est abyssal (765 DKK contre 436 DKK actuellement, soit un potentiel de 76 %). La décote nous semble désormais excessive. Notre équipe reste confiante, avec un objectif de cours à 600 DKK à moyen terme. Nous conseillons la valeur à l'achat.

Adrien Chavanne

© 2025 zonebourse.com, 16 avril 2025

WALMART

En position de force pour faire face aux incertitudes



SOURCE: ZONEBOURSE

Les données relatives aux performances passées ont trait à des périodes passées et ne sont pas un indicateur fiable des résultats futurs. Ceci est valable également pour ce qui est des données historiques de marché.

Walmart est la plus grande chaîne de supermarchés de la planète. C'est aussi l'entreprise qui réalise le chiffre d'affaires le plus important au monde, avec presque 675 milliards de dollars en 2024. Le groupe compte environ 10 000 magasins et 2 100 000 employés. Une activité concentrée aux États-Unis, où le groupe réalise 82 % de son chiffre d'affaires. Si Walmart est dans un secteur a priori largement à maturité, le groupe parvient tout de même à trouver des relais de croissance. D'abord, grâce au commerce en ligne, où la croissance était supérieure à 20 % sur les quatre derniers trimestres. Le développement des ventes en ligne permet aussi de créer une autre source de revenus : la publicité sur la marketplace. Enfin, il y a les programmes d'adhésion de son club-entrepôt, Sam's Club, concurrent direct de Costco. Toutes ces activités offrent des marges plus élevées que le business traditionnel. Ainsi, Walmart a vu ses résultats progresser de 25 % en 2024, malgré un chiffre d'affaires qui progresse de seulement 5 %. L'entreprise profite aussi de sa capacité à gagner des parts de marché, notamment chez les consommateurs les plus aisés. Depuis plusieurs semaines, les droits de douane font craindre un retour de l'inflation aux États-Unis. Mais ce qu'a montré la vague d'inflation des dernières années, c'est que dans un tel contexte les consommateurs se recentrent sur la consommation alimentaire et la recherche d'un bon rapport qualité/prix. Une quête qui les conduit souvent chez Walmart. Enfin, le PER 2026 de Walmart est de 36. Une valorisation élevée qui peut se justifier compte tenu de la solide position de leader, du faible niveau d'endettement et de perspectives solides. De plus, dans un environnement de marché plus difficile, les valeurs défensives devraient être privilégiées par les investisseurs. Ainsi, nos analystes voient encore du potentiel de hausse, avec un objectif de cours à moyen terme fixé à 107 \$.

Antoine Alves D'Oliveira

© 2025 zonebourse.com, 16 avril 2025

LA COTE STRIKE

Mai 2025

- Produits de rendement
- Produits de participation
- Produits à effets de levier sans barrière désactivante
- Produits à effets de levier avec barrière désactivante

Cette liste de produits est non-exhaustive mais présente les principaux produits proposés par Société Générale au 17 avril 2025. Pour rappel, concernant les « Discounts » et « Bonus », la date de calcul, à laquelle la valeur de remboursement est calculée, diffère de la date de maturité affichée dans cette liste.



RETROUVEZ TOUTES LES CARACTÉRISTIQUES ET LA LISTE COMPLÈTE DES PRODUITS SUR LE SITE WWW.SGBOURSE.FR

Mnémo.	Barrière	Niveau Bonus	Maturité	Cours produit	Perf. max. (%)	Barrière touchée	ISIN
--------	----------	--------------	----------	---------------	----------------	------------------	------

BONUS

Bonus Cappés indices

CAC 40 (7278,26 pts)							
396SS	5200,00	8100,00	27/06/2025	80,22	1,0	-	FRSGE001JST
438RS	6400,00	8200,00	26/09/2025	75,89	8,1	-	FRSGE001RTN8
686DS	6600,00	8260,00	26/09/2025	75,21	9,8	-	FRSGE001SA20
441RS	6400,00	8320,00	30/12/2025	75,04	10,9	-	FRSGE001RTT5
938XS	6600,00	8400,00	27/06/2025	78,04	6,6	-	FRSGE001QZR8
3427S	6200,00	8420,00	27/03/2026	75,65	11,3	-	FRSGE001DMF9
687DS	7000,00	8520,00	26/09/2025	70,96	20,1	Oui	FRSGE001SA53
2N99S	7200,00	8540,00	26/09/2025	70,97	20,3	Oui	FRSGE001TPS1
442RS	6800,00	8560,00	30/12/2025	70,57	21,3	Oui	FRSGE001RTW9
74Q5S	5600,00	8570,00	27/06/2025	84,30	1,7	-	FRSGE001M156
939XS	7000,00	8610,00	27/06/2025	71,08	21,1	Oui	FRSGE001QZ23
N294S	6000,00	8630,00	26/09/2025	81,13	6,4	-	FRSGE001OWA6
3N13S	7000,00	8630,00	30/12/2025	70,62	22,2	Oui	FRSGE001TP14
688DS	6400,00	8680,00	25/09/2026	73,60	17,9	-	FRSGE001SA87
N296S	6000,00	8730,00	30/12/2025	80,00	9,1	-	FRSGE001OWG3
5H18S	6000,00	8740,00	27/03/2026	78,92	10,7	-	FRSGE001T391
74Q7S	6000,00	8780,00	27/06/2025	85,28	3,0	-	FRSGE001M2D1
328HS	6800,00	8820,00	26/06/2026	68,91	28,0	Oui	FRSGE001R2K1
N295S	6400,00	8930,00	26/09/2025	80,95	10,3	-	FRSGE001OWD0
3M15S	7400,00	9100,00	30/12/2025	70,77	27,3	Oui	FRSGE001TQC3
75Q2S	6400,00	9100,00	27/06/2025	85,81	6,0	-	FRSGE001M2G4
N297S	6400,00	9100,00	30/12/2025	79,98	13,8	-	FRSGE001OWJ7
N293S	6800,00	9170,00	27/06/2025	71,09	29,0	Oui	FRSGE001OV29
5H16S	7800,00	9240,00	26/09/2025	71,08	30,0	Oui	FRSGE001T3Y8
9U39S	6800,00	9320,00	26/09/2025	71,07	31,1	Oui	FRSGE001PP42
9U38S	7200,00	9430,00	27/06/2025	71,08	32,7	Oui	FRSGE001PP18

EURO STOXX 50 (4938,07 pts)							
76Q3S	2800,00	5080,00	27/06/2025	50,48	0,6	-	FRSGE001M230
N322S	3200,00	5170,00	26/09/2025	50,13	3,1	-	FRSGE001OX19
76Q4S	3200,00	5220,00	27/06/2025	51,64	1,1	-	FRSGE001M263
N325S	3200,00	5250,00	30/12/2025	50,09	4,8	-	FRSGE001OYA2
N323S	3600,00	5370,00	26/09/2025	51,35	4,6	-	FRSGE001OX43
76ZQS	4200,00	5410,00	27/06/2025	51,75	4,5	-	FRSGE001RW00
76Q5S	3600,00	5440,00	27/06/2025	53,44	1,8	-	FRSGE001M297
N326S	3600,00	5480,00	30/12/2025	51,29	6,8	-	FRSGE001OYD6
B832S	4200,00	5510,00	26/09/2025	50,87	8,3	-	FRSGE001SLH5
N321S	4000,00	5610,00	27/06/2025	54,09	3,7	-	FRSGE001OXT4
764QS	3600,00	5620,00	26/06/2026	50,41	11,5	-	FRSGE001RWZ6
17H7S	3600,00	5630,00	27/03/2026	51,61	9,1	-	FRSGE001Q9B5
7796S	4600,00	5690,00	27/06/2025	48,51	17,3	Oui	FRSGE001RXB5
N324S	4000,00	5750,00	26/09/2025	53,39	7,7	-	FRSGE001OX76
3G47S	4800,00	5760,00	27/06/2025	48,53	18,7	Oui	FRSGE001T005
B835S	3600,00	5770,00	25/09/2026	50,81	13,6	-	FRSGE001SLY0
18H2S	4000,00	5800,00	27/03/2026	51,42	12,8	-	FRSGE001QDE9
767QS	4000,00	5830,00	26/06/2026	50,40	15,7	-	FRSGE001RW25
B833S	4600,00	5840,00	26/09/2025	48,41	20,6	Oui	FRSGE001SLK9
763QS	4400,00	5860,00	30/12/2025	50,88	15,2	-	FRSGE001RWR3
3G52S	4200,00	5870,00	30/12/2025	52,03	12,8	-	FRSGE001T003
N327S	4000,00	5900,00	30/12/2025	53,21	10,9	-	FRSGE001OYL9
527PS	3200,00	5950,00	26/06/2026	54,40	9,4	-	FRSGE001TSD7
3G49S	4800,00	5950,00	26/09/2025	48,44	22,8	Oui	FRSGE001T0U2
48K2S	4400,00	5970,00	27/06/2025	55,03	8,5	-	FRSGE001PQ82
528PS	3200,00	6020,00	25/09/2026	54,27	10,9	-	FRSGE001TSG0
3G53S	4600,00	6020,00	30/12/2025	48,21	24,9	Oui	FRSGE001T037
3G51S	5000,00	6090,00	26/09/2025	48,45	25,7	Oui	FRSGE001T0X6
48K3S	4400,00	6120,00	26/09/2025	53,57	14,2	-	FRSGE001PRB1
3G54S	4800,00	6140,00	30/12/2025	48,25	27,3	Oui	FRSGE001T1B0
554PS	3600,00	6210,00	25/12/2026	52,96	17,3	-	FRSGE001TSM8
3G61S	4000,00	6260,00	25/12/2026	51,21	22,2	-	FRSGE001T1V8
B843S	4400,00	6380,00	25/09/2026	50,16	27,2	-	FRSGE001SL43
3G64S	4800,00	6880,00	25/12/2026	47,00	46,4	Oui	FRSGE001T110

Bonus Cappés actions

Accor (38,78 EUR)							
689DS	30,00	45,50	30/12/2025	39,45	15,3	-	FRSGE001SBG8
Z167S	36,00	47,00	27/06/2025	37,54	25,2	Oui	FRSGE001SM09
3226S	40,00	52,00	27/06/2025	37,60	38,3	Oui	FRSGE001SZP8
1B144S	35,00	52,50	26/09/2025	37,51	40,0	Oui	FRSGE001TAS6
1B15S	40,00	54,50	26/09/2025	37,56	45,1	Oui	FRSGE001TBB7

ADP (102,84 EUR)							
174PS	80,00	111,00	30/12/2025	103,49	7,3	-	FRSGE001TSQ9
Z168S	80,00	118,00	27/06/2025	116,78	10,0	-	FRSGE001SMR2
58V7S	100,00	138,00	26/09/2025	100,14	37,8	Oui	FRSGE001RT79
75B8S	100,00	144,00	27/06/2025	100,10	43,9	Oui	FRSGE001QTE9

Air France - KLM (7,43 EUR)							
1B21S	4,50	8,20	26/09/2025	7,64	7,3	-	FRSGE001TBV5
S736S	5,50	8,70	27/06/2025	8,16	6,6	-	FRSGE001STO4
1B22S	5,50	8,70	26/09/2025	7,62	14,2	-	FRSGE001TBY9
77Z2S	5,00	8,90	27/06/2025	8,51	4,6	-	FRSGE001RVC1
1B23S	5,00	9,10	27/03/2026	7,43	22,5	-	FRSGE001TB10
77Z3S	5,00	9,20	26/09/2025	8,26	11,4	-	FRSGE001RYF4
S737S	5,00	9,20	30/12/2025	7,78	18,3	-	FRSGE001STW7
176PS	7,00	10,50	26/09/2025	7,31	43,6	Oui	FRSGE001TSW6
Z171S	6,00	10,70	30/12/2025	7,99	33,9	-	FRSGE001SM26
716WS	8,00	11,40	27/06/2025	7,40	54,1	Oui	FRSGE001TS08
19H7S	6,00	11,50	26/09/2025	8,92	28,9	-	FRSGE001QZD7
6J96S	6,00	11,70	27/06/2025	9,95	17,6	-	FRSGE001P4W4
726WS	8,00	13,00	30/12/2025	7,35	76,9	Oui	FRSGE001TS99

Air Liquide (173,63 EUR)							
1B24S	130,00	174,00	26/09/2025	167,71	3,8	-	FRSGE001TB44
1B25S	120,00	178,00	27/03/2026	167,49	6,3	-	FRSGE001TB77
843YS	120,00	182,00	26/09/2025	176,65	3,0	-	FRSGE001RL93
691DS	120,00	184,00	30/12/2025	175,24	5,0	-	FRSGE001SBJ2
249WS	140,00	190,00	26/09/2025	178,58	6,4	-	FRSGE001R4J9
762WS	160,00	198,00	26/09/2025	169,38	16,9	Oui	FRSGE001T6H6
7G15S	136,36	198,18	27/06/2025	212,86	2,4	-	FRSGE001PSC7

Airbus SE (136,62 EUR)							
21H3S	80,00	148,00	26/09/2025	141,84	4,3	-	FRSGE001QJ4
693DS	100,00	150,00	30/12/2025	133,82	12,1	-	FRSGE001SBP9
21H4S	100,00	156,00	26/09/2025	142,48	9,5	-	FRSGE001QZM8
7J13S	100,00	172,00	27/06/2025	163,80	5,0	-	FRSGE001PSJ8
3218S	140,00	180,00	27/06/2025	134,78	33,6	Oui	FRSGE001SZV6
4445S	100,00	182,00	26/06/2026	148,31	22,7	-	FRSGE0013Z18
1B27S	140,00	188,00	26/09/2025	134,53	39,7	Oui	FRSGE001T0C0
7G18S	119,26	188,83	27/06/2025	161,55	17,6	-	FRSGE001PSQ7

Alstom (19,53 EUR)							
21H7S	10,00	18,00	26/09/2025	17,44	3,2	-	FRSGE001QZ07
4455S	12,00	21,20	26/09/2025	20,11	5,4	-	FRSGE001S8F0

Mnmo.	Barrière	Niveau Bonus	Maturité	Cours produit	Perf. max. (%)	Barrière touchée	ISIN
695DS	12,00	21,60	27/06/2025	21,13	2,2	-	FRSGE001SB03
575US	15,00	21,80	27/06/2025	20,63	5,7	-	FRSGE001R2Y2
446SS	12,00	22,00	30/12/2025	20,25	8,6	-	FRSGE0018FM3
576US	15,00	22,80	26/09/2025	20,38	11,9	-	FRSGE001R2I3
1B28S	15,00	23,80	27/03/2026	19,93	19,4	-	FRSGE001TCL4
696DS	15,00	24,40	30/12/2025	20,71	17,8	-	FRSGE001SB37
768WS	20,00	27,00	27/06/2025	19,52	38,3	Oui	FRSGE001T6N4
717WS	20,00	28,20	26/09/2025	19,47	44,8	Oui	FRSGE001T6N4
Amazon (176,39 USD)							
3V51S	150,00	220,00	27/06/2025	195,08	12,8	-	FRSGE001TQ24
Z163S	150,00	232,00	30/12/2025	184,79	25,5	-	FRSGE001SL76
7675S	150,00	236,00	26/09/2025	193,06	22,2	-	FRSGE001RP04
Apple Inc (197,2 USD)							
644PS	150,00	234,00	26/09/2025	208,97	12,0	-	FRSGE001Q066
3266S	180,00	260,00	27/06/2025	197,32	31,8	Oui	FRSGE001S1V0
ArcelorMittal (23,77 EUR)							
1B29S	18,00	26,00	26/09/2025	22,20	12,1	-	FRSGE001TCC8
1B31S	15,00	26,20	27/03/2026	23,74	15,2	-	FRSGE001T0C1
2119S	15,00	26,40	26/09/2025	24,51	7,7	-	FRSGE001Q264
711DS	15,00	27,00	30/12/2025	24,02	12,4	-	FRSGE001SC88
699DS	20,00	28,40	27/06/2025	25,35	12,0	-	FRSGE001SC5C
3215S	20,00	28,60	26/09/2025	24,00	19,2	-	FRSGE001S296
3198S	20,00	30,20	30/12/2025	23,76	27,1	-	FRSGE001S0C1
178PS	20,00	32,60	27/03/2026	24,10	35,3	-	FRSGE001T578
Arkema (60,76 EUR)							
22H8S	60,00	95,00	27/06/2025	57,73	64,6	Oui	FRSGE001Q3N4
ASML Holding NV (567,49 EUR)							
819WS	500,00	700,00	26/09/2025	60,03	28,3	-	FRSGE001T7A9
Axa (39,42 EUR)							
23X3S	20,00	34,50	26/09/2025	33,96	1,6	-	FRSGE001Q314
5739S	20,00	36,00	30/12/2025	34,96	3,0	-	FRSGE001S129
1B34S	25,00	38,50	26/09/2025	37,38	3,0	-	FRSGE001TCS0
7627S	24,00	39,50	27/06/2025	39,22	0,7	-	FRSGE001PTM4
714DS	30,00	40,50	27/06/2025	39,58	2,3	-	FRSGE001S1C9
1B35S	30,00	40,50	26/09/2025	38,23	5,9	-	FRSGE001TC94
1709S	30,00	42,00	30/12/2025	38,36	9,5	-	FRSGE001T1A1
181PS	30,00	43,50	27/03/2026	38,70	12,4	-	FRSGE001T1D5
biomerieux (113,05 EUR)							
718DS	90,00	116,00	27/06/2025	115,09	0,8	-	FRSGE001SCW3
BNP Paribas (70,58 EUR)							
3182S	36,00	62,00	27/06/2025	61,43	0,9	-	FRSGE001S0F4
1B38S	40,00	67,00	26/09/2025	64,50	3,9	-	FRSGE001TDP3
719DS	45,00	68,00	27/06/2025	66,41	2,4	-	FRSGE001S1C7
1B39S	40,00	71,00	27/03/2026	64,88	9,4	-	FRSGE001TDS7
721DS	50,00	71,00	27/06/2025	68,15	4,2	-	FRSGE001SDA7
1B37S	55,00	73,00	27/06/2025	68,64	6,4	-	FRSGE001TDM0
7629S	40,00	75,00	27/06/2025	73,68	1,8	-	FRSGE001PTX1
2449S	48,00	75,00	26/09/2025	69,70	7,6	-	FRSGE001Q400
722DS	48,00	75,00	30/12/2025	66,75	12,4	-	FRSGE001SDD1
1B41S	50,00	78,00	27/03/2026	66,77	16,8	-	FRSGE001TDV1
182PS	60,00	79,00	27/06/2025	70,68	11,8	-	FRSGE001T6G8
183PS	55,00	80,00	26/09/2025	70,61	13,3	-	FRSGE001T1J2
821WS	65,00	86,00	27/06/2025	66,54	29,2	Oui	FRSGE001T7D3
4625S	50,00	90,00	26/06/2026	71,65	25,6	-	FRSGE001TVK6
822WS	65,00	91,00	26/09/2025	66,40	37,0	Oui	FRSGE001T7G6
826WS	60,00	96,00	27/03/2026	69,86	37,4	-	FRSGE001T7R3
Bouygues (37,3 EUR)							
726DS	20,00	32,40	30/12/2025	31,61	2,5	-	FRSGE001SDJ8
1B43S	20,00	33,50	27/03/2026	32,37	3,5	-	FRSGE001TD67
723DS	25,00	33,80	27/06/2025	33,50	0,9	-	FRSGE001SDG4
25H3S	20,00	35,00	26/09/2025	34,51	1,4	-	FRSGE001Q4X1
831WS	30,00	38,00	27/06/2025	37,01	2,7	-	FRSGE001T1U7
Cappemini SE (127,87 EUR)							
185PS	100,00	156,00	27/06/2025	145,53	7,2	-	FRSGE001T1U9
473SS	100,00	168,00	26/06/2026	129,97	29,3	-	FRSGE001PE33
3167S	110,00	172,00	27/06/2025	125,02	37,6	Oui	FRSGE001S0W9
5745S	100,00	176,00	26/09/2025	150,93	16,6	-	FRSGE001S0UM6
3163S	100,00	176,00	30/12/2025	144,36	21,9	-	FRSGE001S054
1B45S	110,00	178,00	26/09/2025	124,61	42,8	Oui	FRSGE001TEC9
3166S	130,00	180,00	27/06/2025	125,07	43,9	Oui	FRSGE001S022
3165S	120,00	182,00	26/09/2025	124,68	46,0	Oui	FRSGE001S021
1B48S	100,00	184,00	27/03/2026	143,86	27,1	-	FRSGE001TE09
1B46S	130,00	186,00	26/09/2025	124,74	49,1	Oui	FRSGE001TEF2
1B44S	140,00	186,00	27/06/2025	125,08	48,7	Oui	FRSGE001T091
1B51S	120,00	194,00	27/03/2026	124,17	56,2	Oui	FRSGE001TE33
2174S	120,00	196,00	27/06/2025	125,09	56,7	Oui	FRSGE001SMT3
729DS	120,00	210,00	30/12/2025	124,79	68,3	Oui	FRSGE001SDR1
25H6S	150,00	228,00	26/09/2025	124,91	82,5	Oui	FRSGE001Q5B4
Carrefour (13,11 EUR)							
834WS	8,00	13,80	27/03/2026	12,97	6,4	-	FRSGE001T706
1B53S	10,00	15,40	27/03/2026	13,35	15,4	-	FRSGE001TEW7
26H2S	10,00	16,00	26/09/2025	14,79	8,2	-	FRSGE001Q5V2
4745S	10,00	16,20	26/06/2026	13,09	23,8	-	FRSGE001PS24
2175S	10,00	16,40	30/12/2025	14,49	13,2	-	FRSGE001SNJ7
583US	12,00	16,60	27/06/2025	14,09	17,8	-	FRSGE001R301
2176S	12,00	17,60	30/12/2025	12,94	36,0	-	FRSGE001SNM1
7326S	10,00	17,80	27/06/2025	17,28	3,0	-	FRSGE001P6T5
Credit Agricole (16,19 EUR)							
5747S	8,00	14,40	30/12/2025	13,93	3,4	-	FRSGE001SUP9
26H7S	8,00	14,60	26/09/2025	14,33	1,9	-	FRSGE001Q6F3
743DS	11,00	15,60	27/06/2025	15,35	1,6	-	FRSGE001SDX9
1B55S	11,00	15,60	26/09/2025	14,96	4,3	-	FRSGE001TE25
744DS	10,00	16,00	30/12/2025	15,12	5,8	-	FRSGE001SD01
1B58S	10,00	16,20	27/03/2026	15,02	7,9	-	FRSGE001TFG7
1B56S	12,00	16,40	26/09/2025	15,46	6,1	-	FRSGE001TFA0
1B57S	12,00	17,20	30/12/2025	15,63	10,0	-	FRSGE001TFD4
192PS	13,00	17,60	26/09/2025	16,05	9,7	-	FRSGE001TUH4
77B1S	12,00	19,00	27/06/2025	18,40	3,3	-	FRSGE001QL2L
835WS	14,00	19,80	30/12/2025	16,16	22,5	-	FRSGE001T789
4875S	12,00	20,00	26/06/2026	16,27	22,9	-	FRSGE001S9M4
Danone (73,51 EUR)							
196PS	60,00	74,00	26/09/2025	71,18	4,0	-	FRSGE001TU9V
Dassault Systems (33,04 EUR)							
4895S	25,00	38,50	30/12/2025	34,72	10,9	-	FRSGE001PG68
1B62S	30,00	41,00	26/09/2025	34,43	19,1	-	FRSGE001TFM5
7335S	24,00	41,50	27/06/2025	40,57	23,3	-	FRSGE001PT04
199PS	30,00	42,50	30/12/2025	34,10	24,6	-	FRSGE001TU41
211PS	30,00	44,00	27/03/2026	33,92	29,7	-	FRSGE001TU74
Elfine (113,24 EUR)							
751DS	70,00	96,00	27/06/2025	95,60	0,4	-	FRSGE001SD35
Engie (8,64 EUR)							
3175S	10,00	15,60	26/09/2025	15,39	1,4	-	FRSGE001Q686
3157S	10,00	16,40	30/12/2025	16,02	2,4	-	FRSGE001S1M8
1B68S	10,00	17,00	27/03/2026	16,44	3,4	-	FRSGE001TF32

Mnmo.	Barrière	Niveau Bonus	Maturité	Cours produit	Perf. max. (%)	Barrière touchée	ISIN
753DS	12,00	17,00	27/06/2025	16,87	0,8	-	FRSGE001S1E7
1B67S	12,00	17,20	26/09/2025	16,79	2,4	-	FRSGE001TF08
7648S	10,00	17,80	27/06/2025	17,72	0,5	-	FRSGE001PM12
2177S	14,00	18,60	27/06/2025	18,23	2,0	-	FRSGE001SNP4
Eramet (47,44 EUR)							
5135S	30,00	56,00	30/12/2025	48,92	14,5	-	FRSGE001L182
2183S	35,00	65,00	27/06/2025	58,78	10,6	-	FRSGE001SNV6
1B71S	35,00	65,00	26/09/2025	55,14	17,9	-	FRSGE001TF99
3148S	40,00	65,00	26/09/2025	45,77	45,3	Oui	FRSGE001S155
3149S	45,00	67,00	27/06/2025	46,14	45,2	Oui	FRSGE001S1P1
1B72S	40,00	71,00	30/12/2025	45,60	55,7	Oui	FRSGE001TGH3
875WS	50,00	74,00	26/09/2025	45,95	61,0	Oui	FRSGE001T8V3
254WS	40,00	75,00	27/06/2025	46,14	62,5	Oui	FRSGE001R4S0
EssilorLuxottica (248,07 EUR)							
757DS	150,00	232,00	30/12/2025	221,05	5,0	-	FRSGE001SEV1
28H3S	150,00	234,00	26/09/2025	226,85	3,2	-	FRSGE001Q7S4
57K3S	155,00	234,00	27/06/2025	231,62	1,0	-	FRSGE001PRP1
3137S	200,00	256,00	27/06/2025	246,37	3,9	-	FRSGE001S138
5215S	180,00	282,00	30/12/2025	256,52	9,9	-	FRSGE001M1L5
5185S	200,00	282,00	26/09/2025	256,19	10,1	-	FRSGE001ONL2
1B75S	220,00	286,00	26/09/2025	249,91	14,4	-	FRSGE001TG04
1B78S	200,00	288,00	27/03/2026	248,25	16,0	-	FRSGE001T1Q5
Forvia (6,25 EUR)							
585US	6,00	11,60	27/06/2025	6,24	85,9	Oui	FRSGE001R327
1B79S	7,00	11,60	27/06/2025	6,24	85,9	Oui	FRSGE001TG49
Hermes Intl (2291,69 EUR)							
759DS	1500,00	2400,00	30/12/2025	224,18	7,1	-	FRSGE001S1E8
5285S	1500,00	2660,00	30/12/2025	234,32	13,5	-	FRSGE0019VM8
5315S	1500,00	2680,00	26/06/2026	234,62	14,2	-	FRSGE001DJ10
1B84S	2000,00	2820,00	26/09/2025	247,69	16,2	-	FRSGE001T1D0
1B86S	2000,00	2900,00	30/12/2025	238,60	21,5	-	FRSGE001TH07
1B85S	2200,00	2940,00	26/09/2025	226,49	29,8	Oui	FRSGE001T1H3
1B87S	2000,00	2980,00	27/03/2026	236,97	25,8	-	FRSGE001THR0
Imerys (28,65 EUR)							
1B89S	20,00	31,40	27/03/2026	28,29	11,0	-	FRSGE001THU4
762DS	20,00	32,40	30/12/2025	29,65	9,3	-	FRSGE001SE75
2119PS	25,00	34,00	26/09/2025	28,87	17,8	-	FRSGE001T5E7
7659S	20,00	35					

Mnmo.	Barrière	Niveau Bonus	Maturité	Cours produit	Perf. max. (%)	Barrière touchée	ISIN
2B58S	9,00	14,40	26/09/2025	7,61	89,2	Oui	FRSGE001TM66
2B59S	8,00	14,80	27/03/2026	7,55	96,0	Oui	FRSGE001NE6
5766S	11,00	15,20	27/06/2025	7,62	99,5	Oui	FRSGE001SMJ8
5767S	10,00	15,40	27/12/2025	7,60	102,6	Oui	FRSGE001SWM2
7929S	10,00	16,80	27/06/2025	7,62	120,5	Oui	FRSGE001ROQ2
8121S	10,00	17,40	26/09/2025	7,62	128,3	Oui	FRSGE001ROT6
37H7S	12,00	21,60	27/06/2025	7,62	183,5	Oui	FRSGE001RD85
8C18S	16,00	29,80	27/06/2025	7,62	291,1	Oui	FRSGE001POU6
STMicroelectronics (18.04 EUR)							
2425S	15,00	27,20	26/09/2025	20,59	32,1	-	FRSGE001S443
2435S	15,00	27,20	26/09/2025	20,61	32,0	-	FRSGE001S4B5
2424S	15,00	28,00	30/12/2025	19,78	41,6	-	FRSGE001S476
2B61S	18,00	28,20	26/09/2025	17,82	58,2	Oui	FRSGE001TNH9
818DS	16,00	28,40	27/06/2025	18,00	57,8	Oui	FRSGE001JK3
2B62S	15,00	28,60	27/03/2026	19,34	47,9	-	FRSGE001TNK3
819DS	18,00	29,40	27/06/2025	18,01	63,2	Oui	FRSGE001JN7
61V6S	20,00	34,50	27/06/2025	18,03	91,3	Oui	FRSGE001RV18
61V7S	20,00	35,50	26/09/2025	17,94	97,9	Oui	FRSGE001RV42
Teleperformance SA (89.18 EUR)							
2422S	50,00	93,00	27/06/2025	90,82	2,4	-	FRSGE001S517
2B63S	60,00	108,00	30/12/2025	90,01	20,0	-	FRSGE001TNN7
2263S	60,00	109,00	27/06/2025	101,82	7,1	-	FRSGE001SQK8
264PS	70,00	111,00	26/09/2025	90,42	22,8	-	FRSGE001TZN1
2228S	60,00	114,00	26/09/2025	96,01	18,7	-	FRSGE001SQS5
2227S	70,00	117,00	27/06/2025	102,78	13,8	-	FRSGE001SQN2
157XS	80,00	130,00	30/12/2025	83,39	55,9	Oui	FRSGE001T987
Tesla Inc (244.24 USD)							
815MS	150,00	296,00	27/06/2025	271,53	9,0	-	FRSGE001SAC9
S733S	200,00	380,00	27/06/2025	292,32	40,0	-	FRSGE001STF2
S734S	200,00	405,00	26/09/2025	273,64	38,0	-	FRSGE001STI6
Talans (253.09 EUR)							
821DS	100,00	162,00	30/12/2025	159,15	1,8	-	FRSGE001SJQ0
8126S	120,00	166,00	27/06/2025	165,33	0,4	-	FRSGE001RI8D
39H4S	100,00	170,00	26/09/2025	168,22	1,1	-	FRSGE001REP5
8127S	100,00	174,00	27/06/2025	173,35	0,4	-	FRSGE001QER3
2789S	150,00	204,00	27/03/2026	205,27	7,2	-	FRSGE001T246
6345S	180,00	264,00	26/09/2025	245,62	7,5	-	FRSGE001J2F5
6395S	150,00	272,00	26/06/2026	243,34	11,8	-	FRSGE001JFM6
6385S	180,00	272,00	30/12/2025	243,44	11,7	-	FRSGE001S684
166XS	200,00	308,00	30/12/2025	256,86	19,9	-	FRSGE001UAB7
179KS	200,00	322,00	27/03/2026	257,14	25,2	-	FRSGE001UAJ0
TotalEnergies SE (51.35 EUR)							
2431S	36,00	54,00	27/06/2025	53,06	1,8	-	FRSGE001S4N0
566MS	36,00	54,50	26/09/2025	52,01	4,8	-	FRSGE001DQ78
2417S	32,00	56,50	27/03/2026	52,33	8,0	-	FRSGE001BRW7
575MS	32,00	57,50	26/06/2026	51,84	10,9	-	FRSGE001DIU8
5722S	35,00	60,50	30/12/2025	55,89	8,2	-	FRSGE001S5B3
5723S	35,00	61,50	27/03/2026	55,27	11,3	-	FRSGE001S5E7
5724S	40,00	64,00	27/03/2026	54,69	17,0	-	FRSGE001S5H0
X696S	40,00	65,50	26/06/2026	54,07	21,1	-	FRSGE001UAS1
X714S	45,00	67,50	26/06/2026	51,71	30,5	-	FRSGE001UAV5
68H1S	40,00	68,00	27/06/2025	65,08	4,5	-	FRSGE001RKL1
5725S	45,00	68,00	27/03/2026	53,51	27,1	-	FRSGE001S5K4
621ES	40,00	69,00	30/12/2025	59,92	15,2	-	FRSGE001SK85
68H2S	44,00	69,00	27/06/2025	63,24	9,1	-	FRSGE001RKT4
38H7S	40,00	70,00	26/09/2025	63,34	10,5	-	FRSGE001REV3
627ES	43,00	70,00	30/12/2025	58,10	20,5	-	FRSGE001SLB8
831DS	48,00	72,00	30/12/2025	49,82	44,5	Oui	FRSGE001S4J7
3756S	45,00	73,00	26/09/2025	60,63	20,4	-	FRSGE001BRD7
823DS	55,00	73,00	27/06/2025	50,57	44,4	Oui	FRSGE001SJM8
9016S	42,00	74,00	27/06/2025	69,12	7,1	-	FRSGE001POR4
38H8S	50,00	75,00	26/09/2025	50,61	48,2	Oui	FRSGE001RE35
9018S	46,00	76,00	27/06/2025	65,73	15,6	-	FRSGE001POU8
Trigano SA (97.99 EUR)							
6525S	80,00	126,00	30/12/2025	100,18	25,8	-	FRSGE001S0S7
2229S	100,00	142,00	27/06/2025	96,55	47,1	Oui	FRSGE001SQT9
UBISOFT (9.26 EUR)							
278WS	8,00	16,40	26/09/2025	9,15	79,2	Oui	FRSGE001R6X5
926VS	12,00	24,20	26/09/2025	9,24	161,9	Oui	FRSGE001RO41
Vealeo (7.91 EUR)							
6548S	5,00	9,40	26/09/2025	8,15	15,3	-	FRSGE001CYT7
7115S	5,00	9,90	30/12/2025	8,08	22,5	-	FRSGE001EF05
7973S	6,00	11,60	27/06/2025	9,73	19,2	-	FRSGE001R8W3
2867S	8,00	12,00	27/06/2025	7,53	59,4	Oui	FRSGE001NWX4
7974S	6,00	12,10	26/09/2025	9,09	33,1	-	FRSGE001RR25
275PS	6,00	12,20	27/03/2026	8,35	46,1	-	FRSGE001TO44
2869S	7,00	12,20	26/09/2025	7,47	63,3	Oui	FRSGE001TN40
2321S	6,00	12,30	30/12/2025	8,65	42,2	-	FRSGE001SQ14
844DS	7,00	12,40	27/06/2025	7,53	64,7	Oui	FRSGE001SKG9
2871S	8,00	13,00	26/09/2025	7,49	73,6	Oui	FRSGE001TN73
Veolia Environment (30.88 EUR)							
53K6S	16,50	30,00	26/09/2025	29,53	1,6	-	FRSGE001BRE5
2872S	22,00	30,40	26/09/2025	29,30	3,8	-	FRSGE001TOA2
2874S	20,00	31,20	27/03/2026	29,21	6,8	-	FRSGE001TOL9
847DS	20,00	32,60	30/12/2025	30,87	5,6	-	FRSGE001SKR6
41H3S	20,00	33,00	26/09/2025	32,02	3,1	-	FRSGE001RF21
72K8S	20,00	33,20	27/06/2025	32,87	1,0	-	FRSGE001P1N9
845DS	25,00	33,80	27/06/2025	32,53	3,9	-	FRSGE001SKO3
Vinci (119.1 EUR)							
2875S	90,00	116,00	26/09/2025	111,11	4,4	-	FRSGE001TO03
2876S	80,00	118,00	27/03/2026	110,17	7,1	-	FRSGE001TOR6
42H1S	80,00	120,00	26/09/2025	116,30	3,2	-	FRSGE001RGD6
2322S	80,00	120,00	30/12/2025	113,57	4,7	-	FRSGE001SQ48
244KS	100,00	126,00	27/06/2025	121,01	4,1	-	FRSGE001UAM4
74K7S	80,00	128,00	27/06/2025	126,67	1,0	-	FRSGE001PIV6
7145S	90,00	130,00	30/12/2025	119,10	9,2	-	FRSGE001OAM7
Vivendi (2.47 EUR)							
2877S	2,00	2,74	27/06/2025	2,59	5,8	-	FRSGE001TOU0
2883S	2,00	2,90	30/12/2025	2,53	14,6	-	FRSGE001TO56
7175S	2,00	3,08	26/06/2026	2,51	22,7	-	FRSGE001QV20
276PS	2,50	3,32	27/06/2025	2,42	37,2	Oui	FRSGE001TOD8
284PS	2,50	3,48	26/09/2025	2,41	44,4	Oui	FRSGE001TOG1
Volkswagen AG Preferred Stock (89.2 EUR)							
5776S	60,00	96,00	30/12/2025	86,42	11,1	-	FRSGE001SXH0
284LS	60,00	101,00	26/09/2025	93,53	8,0	-	FRSGE001R635
2885S	80,00	109,00	27/06/2025	91,63	19,0	-	FRSGE001TPB7
2886S	80,00	114,00	26/09/2025	88,72	28,5	-	FRSGE001TPE1
Worldline SA (5.39 EUR)							
S779S	4,00	7,70	27/06/2025	6,55	17,6	-	FRSGE001SXN8

Bonus Classiques indices

Mnmo.	Prix de référence	Cap	Montant remb.	Maturité	Cours produit	Perf. max. (%)	Barrière touchée	ISIN
CAC 40 (7278.31 pts)								
2N41S	7400,00			27/06/2025	71,08	-	Oui	FRSGE001S526

Mnmo.	Barrière	Niveau Bonus	Maturité	Cours produit	Perf. max. (%)	Barrière touchée	ISIN
EURO STOXX 50 (4938.35 pts)							
7W65S	4400,00	5690,00	27/06/2025	53,12	-	-	FRSGE001QQ32
7W66S	4400,00	5820,00	26/09/2025	51,98	-	-	FRSGE001QR89
Bonus Classiques actions							
Air Liquide (173.65 EUR)							
35M4S	136,36	180,00	27/06/2025	197,40	-	-	FRSGE001QRK0
BNP Paribas (70.58 EUR)							
2N64S	48,00		27/03/2026	68,32	-	-	FRSGE001S7Z7
2N62S	55,00		26/09/2025	70,78	-	-	FRSGE001S7T0
Carrefour (13.11 EUR)							
2N67S	10,00		30/12/2025	13,25	-	-	FRSGE001S757
2N68S	10,00		27/03/2026	13,26	-	-	FRSGE001S8D2
2N66S	11,00		26/09/2025	13,30	-	-	FRSGE001S724
35M9S	12,00	18,40	27/06/2025	15,02	-	-	FRSGE001QR49
Renault (43.77 EUR)							
2N69S	40,00		27/06/2025	44,40	-	-	FRSGE001S8G5
2N71S	40,00		26/09/2025	43,38	-	-	FRSGE001S8J9
2N72S	40,00		30/12/2025	43,21	-	-	FRSGE001S8M3
2N73S	40,00		27/03/2026	43,21	-	-	FRSGE001S8P6
Stellantis NV (FR) (8.23 EUR)							
2N78S	10,00		27/03/2026	7,63	-	Oui	FRSGE001S898
CERTIFICATS							
Invest 100% Cappés indices							
CAC 40 (7278.31 pts)							
2L28S	7700,00	8470,00	100,00	110,00	20/06/2025	100,01	FRSGE001PHO5
2L29S	7800,00	8580,00	100,00	110,00	20/06/2025	99,83	FRSGE001PHR8
2L32S	7900,00	8690,00	100,00	110,00	20/06/2025	99,71	FRSGE001PHU2
3C45S	8000,00	8800,00	100,00	110,00	20/06/2025	99,63	FRSGE001PKS0
3C46S	8100,00	8910,00	100,00	110,00	20/06/2025	99,59	FRSGE001PKW4
48P9S	8280,00	9108,00	100,00	110,00	20/06/2025	99,54	FRSGE001QXG6
49P1S	8440,00	9706,00	100,00	115,00	20/06/2025	99,53	FRSGE001QX00
49P2S	8480,00	10176,00	100,00	120,00	20/06/2025	99,52	FRSGE001QXR3
Invest 100% Cappés actions							
Air France - KLM (7.43 EUR)							
97BA5	11,00	12,10	100,00	110,00	19/12/2025	99,51	FRSGE001QXU7
97BS5	12,00	13,80	100,00	115,00	19/12/2025	99,21	FRSGE001QXX1
Air Liquide (173.67 EUR)							
3C52S	181,82	200,00	100,00	110,00	20/06/2025	100,68	FRSGE001PLC2
Airbus SE (136.62 EUR)							
3C15S	159,01	174,91	100,00	110,00	20/06/2025	100,02	FRSGE001PK96
BNP Paribas (70.55 EUR)							
6L28S	36,00	61,60	100,00	110,00	20/06/2025	107,58	FRSGE001PIB0
97BE5	70,00	77,00	100,00	110,00	20/06/2025	102,07	FRSGE001QX09
97BT5	75,00	86,25	100,00	115,00	20/06/2025	100,63	FRSGE001QX33

Mnmo.	Cap	Cours produit	Rendement max possible (%)	Maturité	ISIN
Renault (43.78 EUR)					
815BS	45,0	40,58	10,9	27/06/2025	FRSGE001R882
3G81S	50,0	40,75	22,7	26/09/2025	FRSGE001T3E0
951SS	50,0	40,01	25,0	30/12/2025	FRSGE001OJ09
Safran (211.88 EUR)					
816BS	240,0	207,20	15,8	27/06/2025	FRSGE001R9B5
3G82S	240,0	202,73	18,4	26/09/2025	FRSGE001T3M3
954SS	260,0	203,82	27,6	30/12/2025	FRSGE001QSE1
Sanofi SA (89.39 EUR)					
817BS	110,0	86,81	26,7	27/06/2025	FRSGE001R9E9
958SS	110,0	85,91	28,0	30/12/2025	FRSGE001UGS8
Societe Generale (39.53 EUR)					
959SS	35,0	31,71	10,4	30/12/2025	FRSGE001EYU1
3G63S	40,0	35,45	12,8	26/09/2025	FRSGE001T3P6
961SS	45,0	36,33	23,9	30/12/2025	FRSGE001F812
TotalEnergies SE (51.35 EUR)					
962SS	60,0	49,06	22,3	30/12/2025	FRSGE001HFL2
818BS	65,0	50,57	28,5	27/06/2025	FRSGE001R9H2
819BS	75,0	50,59	48,3	27/06/2025	FRSGE001R9P5
Vinci (119.1 EUR)					
3G94S	110,0	104,81	5,0	26/09/2025	FRSGE001T3S0
821BS	120,0	112,86	6,3	27/06/2025	FRSGE001R9S9
963SS	120,0	107,98	11,1	30/12/2025	FRSGE001IM85

Sous-jacent	Cours Sous-jacent	Mnmo.	Cours Produit	ISIN
-------------	-------------------	-------	---------------	------

TRACKER 100%

AEX	851,75	1E69S	1,17	FRSGE001BQJ6
Argent Future	32,50	ARGES	9,22	DE0005B38908
Argent Future	32,50	XAG1S	67,52	FRSGE001DSC3
CAC 40	7276,70	CAC1S	15,73	DE0005B49EB2
CAC 40	7277,20	SCACS	7,76	DE0005X3SS50
CAC 40	7278,16	1CAC5	56,96	FRSGE001BP77
Cacao Future	8306,00	CCAO5	92,95	FRSGE001BQ62
Café Future	3,69	7T72S	31,04	DE0005B3XDQ2
Café Future	3,69	CAFES	15,58	FRSGE001P2A4
CO2 Future	66,17	02Y1S	14,01	DE0005D4LJ33
CO2 Future	66,18	CO2T5	6,31	FRSGE001BP63
Coton Future	0,67	COTTS	68,83	FRSGE001BQ54
Cuivre Future	4,62	7T66S	14,15	DE0005B3XDJ7
Cuivre Future	4,62	CUIVS	9,46	FRSGE001BQ39
DAX 40	21219,61	DAX1S	15,63	DE0005B49E0C
DAX 40	21221,11	3C78S	7,00	DE0005SHYX47
Dow Jones Industrial	39154,60	DOW1S	13,28	DE0005B49F96
Dow Jones Industrial	39153,93	3R56S	8,73	DE00051MM36
Dow Jones Industrial	39144,43	DJI1S	10,88	FRSGE001NG64
EURO STOXX 50	4938,09	SXE1S	62,43	FRSGE001DRH4
Fioul Future	2,14	HEATS	7,78	FRSGE001P211
Gaz naturel Future	3,24	NATGS	16,04	FRSGE001D0J3
Gazole Future	62,775	DIESS	7,61	FRSGE001P175
Nasdaq-100 Index(R)	18431,32	NDX1S	14,67	DE0005B49G49
Nasdaq-100 Index(R)	18431,40	3C84S	7,71	DE0005SHYX9E
Nasdaq-100 Index(R)	18430,99	INDX5	55,53	FRSGE001BP95
Nikkei 225	34445,84	JAP1S	9,93	FRSGE001BQ22
Oil Brent Future Jun 2025	66,80	9A67S	9,74	DE0005SH3ZD0
Oil Brent Future Jun 2025	66,80	BRE1S	76,00	FRSGE001D0G9
Oil WTI Light Cr. Fut. Jun 25	62,87	WT11S	68,73	FRSGE001D0D6
Or	3324,59	ORX1S	15,12	FRSGE001BQW9
Or Future	3339,95	GOLDS	12,92	DE0005B38924
Or Future	3337,95	XAU1S	87,26	FRSGE001D5F6
Palladium Future	950,25	PALLS	3,58	DE0005B38922
Palladium Future	950,25	XPDI5	27,09	FRSGE001DR93
Platine Future	964,45	PLATS	8,02	FRSGE0038916
Platine Future	964,65	XP11S	50,04	FRSGE001DR10
S&P 500	5308,07	SXP1S	14,56	DE0005B49G87
S&P 500	5308,10	3C85S	8,80	DE0005SH7XUAS
S&P 500	5307,11	1SPX5	11,37	FRSGE001N6J8
SGI Europ. ESG Cham. Index	285,03	5V61S	11,18	FRSGE001BQ09
SGI Europ. Green Deal Index	1167,96	GRENS	8,39	FRSGE001BP89
SGI Europ. Silver Eco. Index	3472,40	K371S	10,08	FRSGE001BQ0S7
SGI Global Sec. Index CNTR	831,58	5V62S	16,37	FRSGE001BQ15
SGI Infra. Proxy Index CNTR	1663,24	INF1S	9,95	FRSGE001BP97
Sola. China Drag. 7 Ind. NTR	2454,66	DRNGS	8,09	FRSGE001BR04
Sola. Cry.&Blo. US.L Index CNTR	2490,42	CRYP5	6,53	FRSGE001BR3Y
Sola. Digital Twins Ind. CNTR	3856,83	TWINS	8,28	FRSGE001BR12
Sola.Glo. Vac.&Inl. Dis. CNTR	473,25	VAX1S	5,42	FRSGE001BRP48
Sola. Magni. S. Equal W. CNTR	1309,62	7MAGS	8,48	FRSGE001BRB1
Solactive Meta. S. Index CNTR	4275,00	METV5	6,34	FRSGE001BPW1
Solactive Ura. M. Index CNTR	2041,18	URANS	8,60	FRSGE001BPZ4
Solactive W. Hyd. ex US Index	786,49	HYDR5	7,76	FRSGE001BRP14
Sucre Future	0,18	7T69S	16,44	DE0005B3XD17
Sucre Future	0,18	SUCRS	9,02	FRSGE001P217
VIX Future	26,77	98R1S	4,12	DE0005V9PHV0
VIX Future	26,77	LVXS	80,28	FRSGE001BR73
VIX Future	26,81	1VIX5	6,95	FRSGE001BP59
VSTOXX Future	24,09	47D6S	1,66	DE0005D0B5M3
VSTOXX Future	24,09	7C64S	4,50	DE0005Q84B5T

Mnmo.	Call/ Put d'exer. (strike)	Prix	Maturité	Cours produit	Parité %	Delta %	Elasticité	ISIN
-------	----------------------------	------	----------	---------------	----------	---------	------------	------

WARRANTS Actions France

Accor (38.78 EUR)								
962ZS	Call	41,50	20/06/2025	0,18	5	29	11,7	DE0005X65WG3
578BS	Call	44,00	19/09/2025	0,25	5	28	8,4	DE0005X5XK60
6R51S	Call	45,50	20/06/2025	0,05	4	10	15,9	DE0005Y7TW739
S223S	Call	48,00	19/09/2025	0,08	5	13	11,3	DE0005J2R2F4
5R85S	Call	49,00	19/12/2025	0,17	5	19	8,0	DE0005X0NM44
1988S	Call	54,50	20/06/2025	0,01	5	3	11,1	DE0005J66MM9

Mnmo.	Call/ Put	Prix d'exer. (strike)	Maturité	Cours produit	Parité %	Delta %	Elasticité	ISIN
ADP (102.85 EUR)								
B422S	Call	125,00	20/06/2025	0,00	20	2	4,8	DE0005J065W1
7692S	Call	125,00	19/09/2025	0,11	20	20	8,5	DE0005J9DVA1
Air France - KLM (7.43 EUR)								
8N67S	Call	8,00	20/06/2025	0,42	1	41	7,0	DE0005J98R0D
4372S	Call	8,50	20/06/2025	0,28	1	31	7,7	DE0005Y25U96
96V9S	Call	9,00	19/09/2025	0,42	1	33	5,6	DE0005Y7CX25
8J84S	Call	9,00	20/03/2026	0,83	1	43	3,8	DE0005X5W1B3
85H2S	Call	9,50	20/06/2025	0,12	1	16	8,6	DE0005Y2D3C1
W151S	Call	9,50	19/12/2025	0,51	1	34	4,7	DE0005J7VU91
W148S	Call	10,00	19/09/2025	0,24	1	22	6,2	DE0005J7VU75
8J86S	Call	10,00	20/03/2026	0,58	1	34	4,2	DE0005X5W1C1
8J87S	Call	11,00	20/03/2026	0,41	1	26	4,5	DE0005X5W1D9
9245S	Call	11,50	20/06/2025	0,02	1	5	8,5	DE0005Y0GLZ0
H741S	Call	12,50	20/06/2025	0,00	2	2	4,5	DE0005YJWBT1
8H91S	Call	13,50	20/06/2025	0,00	1	2	6,0	DE0005X5HDM3
9M52S	Call	13,50	19/09/2025	0,01	2	5	8,5	DE0005X9KXC1
6H37S	Call	13,50	19/12/2025	0,10	1	10	5,9	DE0005X5GJ77
D782S	Call	16,50	20/06/2025	0,00	2	0	17,1	DE0005X2MLL8
9M54S	Call	17,50	19/09/2025	0,00	2	0	8,9	DE0005X9KZC6
D783S	Call	18,50	20/06/2025	0,00	2	0	30,3	DE0005X2BM86
W149S	Put	7,50	19/09/2025	0,94	1	44	3,4	DE0005J7VU83
Air Liquide (173.63 EUR)								
8Y67S	Call	165,00	19/12/2025	1,70	10	64	6,5	DE0005J28KLS
Z286S	Call	168,18	20/06/2025	0,98	9	60	11,6	DE0005X5H605
Z7F7S	Call	170,00	20/06/2025	0,79	10	56	12,1	DE0005Y1WFB8
8N69S	Call	180,00	20/06/2025	0,32	10	33	17,2	DE0005J98F75
8Y66S	Call	185,00	19/12/2025	0,69	10	38	9,4	DE0005X28KM3
799GS	Call	195,00	19/09/2025	0,24	10	20	13,8	DE0005Y7NQ0Q
ZU33S	Call	195,00	20/03/2026	0,60	10	32	8,8	DE0005X1TFV3
4N99S	Call	204,55	20/06/2025	0,01	9	3	21,5	DE0005X9QXD6
18L4S	Call	215,00	19/09/2025	0,05	10	6	17,6	DE0005X5N939
18L5S	Call	215,00	20/03/2026	0,23	10	15	11,0	DE0005X5N947
B428S	Put	175,00	20/06/2025	0,87	10	56	11,0	DE0005X06SX9
Alstom (19.58 EUR)								
18L6S	Call	17,50	20/03/2026	0,98	5	70	2,8	DE0005X5N954
V616S	Call	18,00	20/06/2025	0,54	5	68	4,9	DE0005X7H8R1
18L7S	Call	19,50	20/03/2026	0,77	5	62	3,1	DE0005X5N962
349AS	Call	20,50	16/05/2025	0,17	5	42	9,2	DE0005X68271
5B69S	Call	20,50	19/12/2025	0,55	5	55	3,8	DE0005J996R3
811GS	Call	21,50	19/09/2025	0,34	5	45	5,1	DE0005Y7N0R8
2576S	Call	21,50	20/03/2026	0,58	5	53	3,5	DE0005XK1A19
256QS	Call	22,00	20/06/2025	0,13	5	31	8,8	DE0005Y5U8T0
8N74S	Call	22,50	19/12/2025	0,40	5	45	4,3	DE0005J98R8K
8N73S	Call	23,00	20/06/2025	0,09	5	24	9,3	DE0005J98R7J
W164S	Call	23,50	19/09/2025	0,20	5	32	6,0	DE0005J7VWJ2
9D47S	Call	23,50	20/03/2026	0,46	5	45	3,8	DE0005X0ST36
W161S	Call	24,00	20/06/2025	0,07	5	19	9,1	DE0005J7VWJ6
W167S	Call	24,50	19/12/2025	0,22	5	32	5,4	DE0005J7VWJ3
9D46S	Call	25,00	20/06/2025	0,05	5	15	9,6	DE0005X0STZ8
W165S	Call	25,50	19/12/2025	0,11	5	21	7,0	DE0005J7VWJ0
9D49S	Call	25,50	20/03/2026	0,33	5	37	4,2	DE0005X0RT44
W168S	Call	26,50	19/12/2025	0,18	5	26	5,4	DE0005J7VWJ1
X124S	Call	27,00	20/06/2025	0,01	5	6	11,3	DE0005J2ZBK8
4W32S	Call	27,50	20/03/2026	0,29	5	32	4,2	DE0005X5EF60
X125S	Call	28,11	19/09/2025	0,05	5	11	7,5	DE0005J2ZBL6
W163S	Put	21,15	20/06/2025	0,51	5	60	4,5	DE0005J7VWV4

Mnmo.	Call/ Put	Prix d'exer. (strike)	Maturit	Cours produit	Parit	Delta %	Elasticit	ISIN
Eramet (47.44 EUR)								
Z271S	Call	39,00	19/09/2025	0,57	20	7,4	3,0	DE000S11EWZ9
Z272S	Call	44,00	19/09/2025	0,39	20	6,4	3,8	DE000S11EW05
S865S	Call	46,50	19/12/2025	0,44	20	6,0	3,2	DE000S12JTU0
Z274S	Call	49,00	19/09/2025	0,28	20	5,2	4,3	DE000S11EW13
S866S	Call	51,50	19/12/2025	0,33	20	5,1	3,6	DE000S12JTU0
5734S	Call	54,00	20/06/2025	0,08	20	29	7,8	DE000S16JF51
S867S	Call	56,50	19/12/2025	0,23	20	4,1	4,1	DE000S12JTU8
Z147S	Call	59,00	20/06/2025	0,03	20	16	9,5	DE000S11CW57
4435S	Call	61,50	19/12/2025	0,18	20	35	4,4	DE000S16JG3C
Z269S	Call	64,00	20/06/2025	0,01	20	9	10,9	DE000S11EWY2
925TS	Call	64,00	19/12/2025	0,08	20	23	6,1	DE000S17RW88
4262S	Call	66,50	19/09/2025	0,14	20	29	4,5	DE000S16JW58
373JS	Call	69,00	20/06/2025	0,00	20	3	1,6	DE000S19CLT3
Z251S	Call	79,00	20/06/2025	0,00	20	1	3,7	DE000S16V9U5
949US	Call	84,00	19/09/2025	0,02	20	8	6,0	DE000S176348
Z252S	Call	89,00	20/06/2025	0,00	20	0	0,6	DE000S16V9U0
C886S	Put	37,00	20/06/2025	0,08	20	19	4,9	DE000S11Q0R2
EssilorLuxottica (248.06 EUR)								
M125S	Call	225,00	20/06/2025	2,62	10	7,4	6,9	DE000S166B00
M136S	Call	265,00	20/06/2025	0,52	10	29	13,6	DE000S166NC8
84B3S	Call	285,00	19/09/2025	0,52	10	23	10,7	DE000S166X10
C829S	Call	305,00	20/06/2025	0,05	10	4	18,1	DE000S166W99
61R8S	Call	325,00	20/06/2025	0,21	10	10	11,5	DE000S166N26
EURAZEO SE (58.09 EUR)								
658JS	Call	66,00	20/06/2025	0,05	10	14	13,9	DE000S166S23
J513S	Call	71,00	20/06/2025	0,01	10	6	16,0	DE000S125E3V
8L17S	Call	91,00	19/09/2025	0,01	10	3	9,9	DE000S196GSN1
Forvia (6.24 EUR)								
997ES	Call	5,75	19/09/2025	0,28	5	67	2,9	DE000S11BJG2
S869S	Call	6,00	19/12/2025	0,34	5	66	2,3	DE000S12JTX6
3160S	Call	6,25	20/06/2025	0,17	5	57	4,0	DE000S12JTX0
3170S	Call	6,75	20/06/2025	0,12	5	48	4,6	DE000S171CX8
B848S	Call	7,00	20/03/2026	0,30	5	59	2,4	DE000S11EC25
665JS	Call	7,25	20/06/2025	0,08	5	37	5,2	DE000S166S49
261FS	Call	8,00	20/03/2026	0,23	5	50	2,6	DE000S11DJAJ
373KS	Call	8,25	20/06/2025	0,03	5	21	6,5	DE000S122J44
452LS	Call	8,75	19/09/2025	0,08	5	30	4,1	DE000S195640
262FS	Call	9,00	20/03/2026	0,18	5	43	2,8	DE000S11DJB9
693VS	Call	9,25	20/06/2025	0,01	5	11	6,9	DE000S19YJ2L1
951US	Call	9,75	19/09/2025	0,04	5	20	4,9	DE000S176355
35U1S	Call	11,25	20/06/2025	0,00	5	1	0,9	DE000S195053
392GS	Call	11,75	19/09/2025	0,01	5	8	5,1	DE000S176C64
82A6S	Call	14,25	20/06/2025	0,00	5	1	7,4	DE000S190Y68
69R6S	Call	16,25	20/06/2025	0,00	10	0	1,6	DE000S17W8F9
4766S	Call	18,25	20/06/2025	0,00	10	0	0,6	DE000S18WF22
Gaztransport et technigaz SA (136.46 EUR)								
629RS	Call	140,00	20/06/2025	0,12	40	41	10,6	DE000S166WHD0
Getlink (16.22 EUR)								
B476S	Call	16,00	20/06/2025	0,28	2	46	13,0	DE000S196S86
8L18S	Call	17,50	19/09/2025	0,29	2	34	9,1	DE000S19JCS2
Hermes Intl (2291.11 EUR)								
7751S	Call	2.200,00	19/09/2025	2,53	100	62	5,6	DE000S1220L2
5549S	Call	2.250,00	19/12/2025	2,81	100	60	4,8	DE000S19XW88
73F4S	Call	2.300,00	20/06/2025	1,17	100	51	10,0	DE000S11WFG7
167MS	Call	2.400,00	19/09/2025	1,51	100	46	7,1	DE000S1950E9
M454S	Call	2.650,00	19/12/2025	1,17	100	34	6,6	DE000S17CJD4
9M86S	Call	2.687,94	19/09/2025	0,60	100	25	9,4	DE000S19KDR1
669JS	Call	2.700,00	20/03/2026	1,30	100	35	6,1	DE000S19W572
W368S	Call	2.700,00	18/12/2026	2,72	100	46	3,8	DE000S17W154
28W4S	Call	2.750,00	17/12/2027	3,49	100	50	3,2	DE000S19Y618
4434S	Call	2.800,00	20/06/2025	0,08	100	7	18,2	DE000S161GD1
M455S	Call	2.850,00	19/12/2025	0,68	100	24	7,8	DE000S17CJ2E
4M74S	Call	3.050,00	19/12/2025	0,37	100	15	9,1	DE000S19J5T0
4M91S	Call	3.087,94	19/09/2025	0,15	100	8	11,9	DE000S19R0P9
9A76S	Call	3.200,00	20/06/2025	0,00	100	1	11,1	DE000S190PF6
3E47S	Call	3.450,00	19/12/2025	0,13	100	6	10,3	DE000S161E1A
939R	Put	1.550,00	20/06/2025	0,05	100	3	10,7	DE000S196MR1
54T1S	Put	1.950,00	20/06/2025	0,29	100	14	10,8	DE000S126H86
8L19S	Put	1.950,00	19/12/2025	1,07	100	23	4,9	DE000S196S04
4433S	Put	2.150,00	19/09/2025	1,32	100	34	5,8	DE000S161EG9
ICADE SA (20.66 EUR)								
9661S	Call	21,50	19/09/2025	0,04	20	37	7,6	DE000S1912T7
88B4S	Call	23,50	19/09/2025	0,03	20	25	6,5	DE000S166X5L1
Imerys (28.66 EUR)								
L183S	Call	27,50	20/06/2025	0,21	10	55	7,2	DE000S166J975
7715S	Call	30,00	19/09/2025	0,21	10	44	5,7	DE000S19DWF6
M139S	Call	30,50	20/06/2025	0,09	10	33	9,5	DE000S166NE4
579HS	Call	32,50	20/06/2025	0,05	10	22	10,4	DE000S173634
M141S	Call	34,50	20/06/2025	0,02	10	12	11,8	DE000S166NF1
2587S	Call	35,00	19/09/2025	0,08	10	23	7,3	DE000S166JAW2
Ipos SA (41.38 EUR)								
998GS	Call	45,00	20/06/2025	0,08	10	28	12,7	DE000S166SG21
JCDecaux SE (14.89 EUR)								
1529S	Call	17,00	20/06/2025	0,02	10	19	9,2	DE000S12E131
Kering (163.97 EUR)								
2538S	Call	160,00	16/05/2025	0,20	50	53	8,4	DE000S166DY74
212VS	Call	170,00	16/05/2025	0,11	50	38	10,3	DE000S17B0W4
Y634S	Call	170,00	19/09/2025	0,32	50	49	4,9	DE000S166H89
4384S	Call	180,00	16/05/2025	0,06	50	24	11,2	DE000S1668301
214VS	Call	185,00	19/12/2025	0,31	50	43	4,4	DE000S166B0Y
671JS	Call	190,00	16/05/2025	0,03	50	14	11,3	DE000S166S800
334TS	Call	190,00	20/06/2025	0,07	50	22	9,2	DE000S166SX0
634TS	Call	190,00	19/09/2025	0,18	50	34	5,9	DE000S166UQ2
97J9S	Call	200,00	20/06/2025	0,04	50	15	9,7	DE000S166L0K8
63H3S	Call	210,00	20/06/2025	0,02	50	9	10,3	DE000S166BDD7
912VS	Call	210,00	19/09/2025	0,09	50	21	7,0	DE000S166HTT2
749JS	Call	210,00	20/03/2026	0,24	50	33	4,4	DE000S1665E6
S278S	Call	220,00	20/06/2025	0,01	50	6	9,9	DE000S12R222
J619S	Call	225,00	19/12/2025	0,10	50	21	6,1	DE000S166PW5
S279S	Call	230,00	19/09/2025	0,05	50	13	7,0	DE000S12R230
711VS	Call	240,00	20/06/2025	0,01	50	3	4,3	DE000S19YJ256
569LS	Call	250,00	19/09/2025	0,02	50	7	8,1	DE000S19U042
8L22S	Call	250,00	20/03/2026	0,11	50	19	5,1	DE000S196S50
24W1S	Call	250,00	17/12/2027	0,38	50	36	3,0	DE000S166Y793
2754S	Call	255,00	19/12/2025	0,05	50	12	6,8	DE000S17FXG1

Mnmo.	Call/ Put	Prix d'exer. (strike)	Maturit	Cours produit	Parit	Delta %	Elasticit	ISIN
257GS	Call	260,00	20/06/2025	0,00	50	1	1,8	DE000S166Y90
64H3S	Call	260,00	18/09/2026	0,18	50	24	4,1	DE000S166BLL0
258GS	Call	270,00	19/09/2025	0,01	50	5	7,5	DE000S19EWU7
19L7S	Call	270,00	20/03/2026	0,08	50	14	5,3	DE000S19PFA6
64H2S	Call	270,00	19/06/2026	0,12	50	18	4,6	DE000S166BK2
Y526S	Call	275,00	19/12/2025	0,04	50	9	5,8	DE000S166J828
168MS	Call	290,00	19/09/2025	0,00	50	3	4,4	DE000S1950F6
M457S	Call	295,00	19/12/2025	0,02	50	6	6,4	DE000S17CJ7G
6484S	Call	300,00	20/03/2026	0,05	50	10	5,6	DE000S19WU23
5V69S	Call	300,00	18/09/2026	0,10	50	16	4,7	DE000S166T7X
Z3V5S	Call	320,00	19/09/2025	0,00	50	2	2,5	DE000S1959G61
3E57S	Call	340,00	19/09/2025	0,00	50	1	27,3	DE000S1661E10
A565S	Call	340,00	19/12/2025	0,01	50	3	12,7	DE000S166A360
3E66S	Call	340,00	18/09/2026	0,08	50	12	5,1	DE000S1661E1P9
6H45S	Call	360,00	20/06/2025	0,00	50	0	1,9	DE000S19WJ90
2EJ8S	Call	380,00	19/12/2025	0,00	50	2	17,5	DE000S12JNG6
3E67S	Call	380,00	18/09/2026	0,06	50	9	5,1	DE000S1661E1Q7
3V52S	Call	400,00	19/09/2025	0,00	50	0	9,2	DE000S18W4T4
2D25S	Call	440,00	19/09/2025	0,00				

Mnmo.	Call/ Put	Prix d'exer. (strike)	Maturité	Cours produit	Parité	Delta %	Elasticité	ISIN
9G765	Call	240,00	19/12/2025	1,01	10	32	6,4	DE000S192141
8M555	Call	245,00	20/06/2025	0,12	10	11	14,4	DE000S09F8C9
98225	Call	245,00	19/09/2025	0,54	10	23	8,7	DE000S9Y7C16
9G795	Call	245,00	20/03/2026	1,19	10	34	5,7	DE000S192666
58815	Call	260,00	19/12/2025	0,61	10	22	7,3	DE000S399606
8C965	Call	265,00	19/09/2025	0,26	10	13	10,0	DE000S098PQ3
7C955	Call	275,00	20/06/2025	0,03	10	3	15,0	DE000S098K17
58225	Call	280,00	19/12/2025	0,37	10	15	7,9	DE000S399614
8C975	Call	285,00	20/06/2025	0,01	10	2	13,9	DE000S098K25
8C995	Call	285,00	20/03/2026	0,50	10	17	7,0	DE000S098K33
9G845	Call	285,00	18/09/2026	0,79	10	22	5,6	DE000S192900
9N125	Call	295,00	20/06/2025	0,00	10	1	7,1	DE000S398R94
58275	Call	295,00	19/09/2025	0,08	10	5	11,8	DE000S3996Y9
58385	Call	300,00	19/12/2025	0,22	10	10	8,6	DE000S399622
6A855	Call	315,00	20/06/2025	0,00	10	1	3,2	DE000S399U31
6A875	Call	315,00	19/09/2025	0,05	10	3	11,5	DE000S399U49
9A815	Call	320,00	19/12/2025	0,11	10	5	9,3	DE000S399K66
9G655	Call	325,00	18/09/2026	0,41	10	13	6,4	DE000S193A35
9G745	Put	170,00	19/09/2025	0,74	10	21	5,7	DE000S192525
9A825	Put	235,00	19/12/2025	4,21	10	64	3,1	DE000S399PL4
SCOR (25.08 EUR)								
94475	Call	24,50	20/06/2025	0,23	5	45	9,3	DE000S9Y7T32
9N135	Call	27,50	20/06/2025	0,06	5	19	13,4	DE000S3985A4
6R335	Call	29,00	19/12/2025	0,21	5	30	6,8	DE000S096PFC0
X1275	Call	29,50	20/06/2025	0,01	5	6	15,5	DE000S3922B2
9D765	Call	30,50	19/09/2025	0,06	5	14	10,2	DE000S098U08
65H35	Call	33,00	19/12/2025	0,07	5	14	8,6	DE000S098B77
8T685	Call	36,50	20/06/2025	0,00	5	0	0,7	DE000S098JF21
SEB SA (77.3 EUR)								
1Z195	Call	85,00	20/06/2025	0,08	20	25	10,9	DE000S397MLM0
M1765	Call	95,00	20/06/2025	0,02	20	9	11,7	DE000S396N05
W1735	Call	95,00	19/09/2025	0,08	20	19	8,1	DE000S397VU3
6R345	Call	105,00	19/12/2025	0,08	20	16	7,1	DE000S096P08
M1775	Call	115,00	20/06/2025	0,00	20	1	1,3	DE000S396N13
39445	Call	115,00	19/09/2025	0,02	20	6	7,7	DE000S098U35
Spéciale Generale (39.53 EUR)								
123C5	Call	23,00	20/06/2025	3,15	5	94	2,3	DE000S098U87
U1415	Call	26,00	19/09/2025	2,69	5	89	2,6	DE000S0965F2F
23775	Call	30,00	19/06/2026	2,20	5	74	2,6	DE000S9Y23NM5
66985	Call	30,00	17/12/2027	2,49	5	69	2,2	DE000S193R86
541W5	Call	32,00	19/12/2025	1,82	5	74	3,2	DE000S098VZ25
871G5	Call	34,00	20/03/2026	1,68	5	69	3,2	DE000S397U17
58225	Call	35,00	19/06/2026	1,56	5	63	3,2	DE000S098UE9
9N215	Call	36,00	20/06/2025	0,90	5	67	5,8	DE000S3985F3
3M695	Call	36,00	19/09/2025	1,14	5	65	4,5	DE000S398M23
17725	Call	36,00	19/12/2025	1,28	5	64	3,9	DE000S3985TQ3
9E615	Call	38,00	20/03/2026	1,22	5	59	3,8	DE000S398M23
2D695	Call	39,00	20/06/2025	0,53	5	51	7,5	DE000S098Y13
8Q835	Call	40,00	20/06/2025	0,43	5	45	8,1	DE000S098U10
2D725	Call	40,00	19/09/2025	0,70	5	50	5,5	DE000S098Y18
2D745	Call	40,00	19/12/2025	0,88	5	51	4,6	DE000S098Y14
21135	Call	42,00	16/05/2025	0,23	5	35	11,6	DE000S098P44
3R395	Call	42,00	20/06/2025	0,28	5	34	9,3	DE000S098P19
8Q865	Call	42,00	19/09/2025	0,54	5	42	6,1	DE000S098U15
9E645	Call	42,00	20/03/2026	0,86	5	48	4,3	DE000S398M31
3L855	Call	43,00	19/06/2026	0,82	5	44	4,2	DE000S398P09
21145	Call	44,00	16/05/2025	0,12	5	23	13,8	DE000S098P22
9D785	Call	44,00	20/06/2025	0,17	5	24	10,7	DE000S098U46
6R355	Call	44,00	19/12/2025	0,52	5	38	5,6	DE000S096P66
8F335	Call	46,00	20/06/2025	0,09	5	15	12,2	DE000S398U96
9D795	Call	46,00	19/09/2025	0,29	5	28	7,3	DE000S098U22
4N465	Call	47,00	19/06/2026	0,60	5	35	4,6	DE000S393E44
3F675	Call	47,00	18/09/2026	0,70	5	37	4,2	DE000S398IE1X3
4W455	Call	48,00	20/06/2025	0,08	5	13	11,0	DE000S398E9J
8F345	Call	48,00	19/12/2025	0,37	5	29	6,0	DE000S398U40
211H5	Call	50,00	16/05/2025	0,01	5	4	15,9	DE000S098KH3
4W475	Call	50,00	20/03/2026	0,41	5	29	5,4	DE000S398E5L5
8H995	Call	52,00	19/12/2025	0,25	5	21	6,4	DE000S098UD6
275G5	Put	19,00	20/06/2025	0,01	5	1	11,5	DE000S3969E0
66965	Put	20,00	18/12/2026	0,25	5	8	2,5	DE000S398JRP0
13C55	Put	21,00	20/06/2025	0,02	5	2	5,9	DE000S098Y89
13175	Put	23,50	19/09/2025	0,10	5	7	4,7	DE000S398H31
8A225	Put	26,00	20/06/2025	0,05	5	6	7,4	DE000S098Y66
M1815	Put	26,00	19/12/2025	0,22	5	11	3,9	DE000S396N47
8M155	Put	28,50	19/09/2025	0,20	5	13	4,9	DE000S398U66
9C115	Put	30,00	19/12/2025	0,37	5	19	3,9	DE000S098U41
396F5	Put	31,00	20/06/2025	0,14	5	14	7,3	DE000S098U50
2D735	Put	33,50	19/09/2025	0,41	5	25	4,7	DE000S098YQ6
96975	Put	34,00	16/05/2025	0,11	5	16	10,3	DE000S098U31
9D815	Put	35,00	19/12/2025	0,65	5	31	3,7	DE000S098U09
8Q855	Put	36,00	20/06/2025	0,35	5	31	6,8	DE000S098U18
833J5	Put	38,00	16/05/2025	0,29	5	36	9,5	DE000S098KX3
6H655	Put	41,00	20/06/2025	0,81	5	57	5,5	DE000S398GK5
Sodexo (55.23 EUR)								
997F5	Call	62,60	20/06/2025	0,07	10	20	13,6	DE000S098P03
998F5	Call	62,60	19/09/2025	0,22	10	33	7,9	DE000S098P11
586E5	Call	67,60	20/06/2025	0,01	10	4	12,0	DE000S399655
999F5	Call	67,60	19/09/2025	0,11	10	20	9,2	DE000S098P08
8A965	Call	77,60	20/06/2025	0,00	10	0	0,4	DE000S398JTR9
6H685	Call	77,60	19/09/2025	0,01	10	3	8,5	DE000S098GK9
6R365	Call	77,60	19/12/2025	0,05	10	10	9,0	DE000S098P63
M1835	Call	87,60	20/06/2025	0,00	10	0	0,0	DE000S398J66
77435	Call	87,60	19/09/2025	0,00	10	1	2,8	DE000S399W08
6H695	Call	87,60	19/12/2025	0,00	10	1	3,4	DE000S098GK7
SOITEC (45.74 EUR)								
233V5	Call	55,00	19/12/2025	0,15	40	47	3,3	DE000S397BD2
3R465	Call	62,00	20/06/2025	0,02	40	16	6,2	DE000S098P76
3R475	Call	64,00	20/06/2025	0,01	40	14	7,8	DE000S098P84
3R595	Call	65,00	19/09/2025	0,05	40	25	4,8	DE000S098QF8
6K295	Call	65,00	19/12/2025	0,08	40	31	4,0	DE000S397411
3R675	Call	70,00	19/12/2025	0,05	40	24	4,5	DE000S098QJ0
329H5	Call	70,00	20/03/2026	0,11	40	34	3,2	DE000S098GJ0
3R535	Call	72,00	20/06/2025	0,00	40	7	3,9	DE000S098Q5C
3R655	Call	75,00	19/09/2025	0,02	40	15	5,7	DE000S098Q66
6K315	Call	75,00	19/12/2025	0,05	40	22	4,1	DE000S397429
6K325	Call	85,00	19/12/2025	0,03	40	16	4,4	DE000S397437

Mnmo.	Call/ Put	Prix d'exer. (strike)	Maturité	Cours produit	Parité	Delta %	Elasticité	ISIN
7Y435	Call	90,00	19/09/2025	0,01	40	7	4,0	DE000S3929TK6
6K335	Call	95,00	19/12/2025	0,02	40	11	6,5	DE000S3973445
276G5	Call	110,00	20/06/2025	0,00	40	1	6,0	DE000S0969F7
58995	Put	60,00	19/09/2025	0,42	40	68	1,8	DE000S399689
Teleperformance SA (89.18 EUR)								
M1845	Call	90,00	20/06/2025	0,65	10	47	6,4	DE000S396N70
M1855	Call	95,00	20/06/2025	0,44	10	37	7,4	DE000S396N88
N2515	Call	100,00	19/09/2025	0,71	10	40	5,0	DE000S397NR8
B4975	Call	105,00	20/06/2025	0,04	40	19	8,6	DE000S396T57
6R375	Call	110,00	19/12/2025	0,78	10	37	4,2	DE000S098P61
9D865	Call	115,00	20/06/2025	0,08	10	11	10,7	DE000S098U33
9D875	Call	120,00	19/09/2025	0,24	10	19	6,8	DE000S098U41
Z2835	Call	125,00	20/06/2025	0,01	40	7	7,5	DE000S398E96
1N335	Call	210,00	19/09/2025	0,00	40	0	8,4	DE000S098KEM0
Thales (253.01 EUR)								
57295	Call	145,00	19/12/2025	10,92	10	94	2,2	DE000S398JF85
7R325	Call	165,00	20/06/2025	8,66	10	96	2,8	DE000S098W82
5X215	Call	165,00	19/12/2025	9,32	10	89	2,4	DE000S398H3L3
61K85	Call	175,00	19/09/2025	8,19	10	89	2,7	DE000S098WY8
9D915	Call	175,00	20/03/2026	8,82	10	85	2,4	DE000S098U74
4N475	Call	185,00	19/12/2025	7,72	10	84	2,7	DE000S398E62
35195	Call	195,00	20/03/2026	7,28	10	79	2,8	DE000S398W10
38875	Call	205,00	20/06/2025	4,94	10	87	4,4	DE000S098M17
4E265	Call	205,00	19/12/2025	6,24	10	77	3,1	DE000S398M08
6T585	Call	215,00	20/06/2025	4,21	10	80	4,8	DE000S398N24
6T625	Call	225,00	19/12/2025	4,93	10	69	3,5	DE000S398N14
7G215	Call	235,00	20/06/2025	2,82	10	67	5,9	DE000S398T31
7G255	Call	235,00	19/09/2025	3,85	10	65	4,2	DE000S398T32
7G255	Call	235,00	20/03/2026	4,89	10	65	3,3	DE000S398T36
82K95	Call	255,00						

Mnmo.	Call/ Put	Prix d'exer. (strike)	Maturité	Cours produit	Parité	Delta %	Elasticité	ISIN
Stellantis NV (FR) (8.23 EUR)								
239VS	Call	8,75	16/05/2025	0,14	1	23	11,7	DE000SX7B1H3
7664S	Call	9,00	19/09/2025	0,55	1	38	5,5	DE000SX7H861
2768S	Call	9,00	19/12/2025	0,80	1	44	4,4	DE000SX7DMZ1
241VS	Call	9,25	16/05/2025	0,07	1	14	12,8	DE000SX7B1J9
841JS	Call	10,00	20/06/2025	0,13	1	17	9,1	DE000SX6XUJ2
248VS	Call	10,00	19/09/2025	0,34	1	27	6,0	DE000SX7B1N1
251VS	Call	10,00	20/03/2026	0,73	1	38	4,2	DE000SX7B1Q4
28D2S	Call	11,00	20/06/2025	0,06	1	9	9,3	DE000SX6Y134
97U4S	Call	11,00	19/09/2025	0,22	1	19	6,4	DE000SX6XBF6
735ES	Call	12,00	20/06/2025	0,02	2	6	7,9	DE000SJ07MV4
5457S	Call	12,00	19/09/2025	0,15	1	14	6,6	DE000SJ6QU81
9H94S	Call	12,00	19/12/2025	0,27	1	19	5,5	DE000SX5MNU5
29F8S	Call	12,00	20/03/2026	0,37	1	23	4,9	DE000SX5Z8D6
X871S	Call	13,00	20/06/2025	0,01	2	4	8,7	DE000SJ0M3W0
Y564S	Call	13,00	19/12/2025	0,07	2	12	6,3	DE000SJ08Y52
331DS	Call	14,00	20/06/2025	0,01	2	3	6,1	DE000SJ0QT31
578LS	Call	14,00	19/09/2025	0,05	2	9	6,4	DE000SJ9YU1C7
2944S	Call	14,00	19/12/2025	0,13	1	11	6,0	DE000SJ7EDG6
P364S	Call	14,00	20/03/2026	0,22	1	15	5,1	DE000SJ7SVZ8
9N25S	Call	14,50	20/06/2025	0,01	1	3	8,0	DE000SJ98S33
97X9S	Call	15,00	20/06/2025	0,00	2	2	4,7	DE000SJ6Y644
332DS	Call	15,00	19/09/2025	0,04	2	8	6,3	DE000SJ0QT49
3U13S	Call	15,50	20/06/2025	0,01	1	2	6,0	DE000SX0BNY1
968RS	Call	16,00	19/09/2025	0,03	2	6	6,4	DE000SJ6Y6J4
2943S	Call	16,00	19/12/2025	0,10	1	8	5,8	DE000SJ7EDH4
9N26S	Call	16,00	20/03/2026	0,11	1	9	5,5	DE000SJ98S15
68V1S	Call	17,00	20/06/2025	0,00	2	1	35,1	DE000SJ6X5U1
335AS	Call	17,00	19/12/2025	0,03	2	6	8,5	DE000SJ9Z439
P366S	Call	17,00	19/06/2026	0,13	1	9	5,9	DE000SJ7SVJ2
33V7S	Call	18,00	19/09/2025	0,01	2	3	12,8	DE000SJ95HH3
D898S	Call	21,00	20/06/2025	0,00	5	1	11,1	DE000SJ2WAT2
1N26S	Call	27,00	19/09/2025	0,00	5	1	10,2	DE000SJ9KFE4
1064S	Call	31,00	19/09/2025	0,00	5	0	4,2	DE000SJ7DGB5
8E45S	Call	33,00	20/06/2025	0,00	2	0	0,8	DE000SJW728N2
P363S	Put	10,00	19/12/2025	2,78	1	67	2,0	DE000SJ7SVV1
G635S	Put	12,50	19/09/2025	2,46	2	87	1,4	DE000SJ2FZ58
STMicroelectronics (18.04 EUR)								
97U5S	Call	21,00	20/06/2025	0,29	2	28	8,4	DE000SX6XBG4
97U6S	Call	21,50	19/09/2025	0,53	2	34	5,7	DE000SX6XBH2
6P74S	Call	22,00	20/06/2025	0,18	2	20	9,5	DE000SX0KRF2
97U7S	Call	22,00	19/12/2025	0,70	2	37	4,7	DE000SX6XBJ8
2D81S	Call	23,50	19/09/2025	0,33	2	24	6,4	DE000SX0YXX2
2D82S	Call	24,00	19/12/2025	0,49	2	28	5,1	DE000SX0YY02
9D84S	Call	25,00	20/03/2026	0,57	2	29	4,6	DE000SX08U17
X132S	Call	25,50	19/09/2025	0,19	2	16	7,2	DE000SJ2ZBQ5
X133S	Call	26,00	19/12/2025	0,30	2	20	5,9	DE000SJ2ZBR3
9D85S	Call	27,00	20/03/2026	0,44	2	24	4,8	DE000SX08U25
192WS	Call	27,50	19/09/2025	0,12	2	11	7,5	DE000SJ9PVC0
927AS	Call	28,00	20/06/2025	0,03	2	4	9,5	DE000SJ98D62
931AS	Call	29,50	19/09/2025	0,09	2	8	7,5	DE000SJ98D80
49V4S	Call	30,00	20/06/2025	0,01	2	2	10,1	DE000SJ6VAC15
7U36S	Call	32,00	20/03/2026	0,21	2	13	5,5	DE000SX1TFY7
49V5S	Call	35,00	20/06/2025	0,00	2	1	3,9	DE000SJ6VAC23
18M6S	Call	41,00	19/09/2025	0,02	2	2	9,1	DE000SJ9WXKN6
D913S	Call	61,00	20/06/2025	0,00	10	0	0,6	DE000SU2NAX4
934VS	Put	18,00	20/06/2025	0,77	2	44	5,1	DE000SX6HT29
UCB SA (135.59 EUR)								
47C3S	Call	180,00	19/09/2025	0,33	10	18	7,4	DE000SX5XNP2
Unicore (7.6 EUR)								
4774S	Call	9,00	20/06/2025	0,05	5	26	6,5	DE000SX1LPK2
5V83S	Call	9,00	19/09/2025	0,11	5	35	4,5	DE000SX1GT44
2363S	Call	10,00	20/06/2025	0,02	5	16	7,9	DE000SJ7KRR0
47C6S	Call	10,00	19/09/2025	0,07	5	26	4,9	DE000SX5XN8R
99F5S	Call	11,00	20/06/2025	0,01	5	10	7,7	DE000SJ1BJJ6
7747S	Call	11,00	19/09/2025	0,05	5	19	4,9	DE000SJ9DW32
UniCredit (50.16 EUR)								
B512S	Call	43,00	19/06/2025	1,46	5	76	5,2	DE000SJ0GTW9
Volkswagen AG Preferred Stock (89.19 EUR)								
S334S	Call	98,00	19/09/2025	0,27	10	27	8,6	DE000SJ2R0N9
9N38S	Call	118,00	19/09/2025	0,04	10	7	11,6	DE000SJ98SU2
48C2S	Call	128,00	19/09/2025	0,02	10	3	9,8	DE000SX5XNW8

Actions Etats-Unis

Adobe Inc (348.97 USD)								
S819S	Call	655,00	20/06/2025	0,00	50	0	0,2	DE000SJ2TSN9
Advanced Micro Devices Inc (88.95 USD)								
899AS	Call	95,00	19/09/2025	0,92	10	52	4,4	DE000SX7BZ18
1J47S	Call	99,50	16/05/2025	0,23	10	30	9,7	DE000SX5N9L6
5V86S	Call	100,00	20/06/2025	0,39	10	36	7,1	DE000SX16T77
1047S	Call	115,00	19/09/2025	0,38	10	29	5,7	DE000SX0XJR7
6087S	Call	115,00	19/12/2025	0,61	10	36	4,5	DE000SX0YRS6
5892S	Call	120,00	20/06/2025	0,09	10	12	9,2	DE000SJ99A74
1792S	Call	125,00	20/06/2025	0,06	10	9	9,9	DE000SJ7MPZ5
P161S	Call	125,00	19/09/2025	0,24	10	20	6,3	DE000SJ7RFF1
7892S	Call	125,00	20/03/2026	0,64	10	34	4,1	DE000SJ9CQZ9
7N81S	Call	130,00	20/06/2025	0,04	10	7	10,7	DE000SJ98PT0
3Y45S	Call	135,00	20/06/2025	0,03	10	5	10,7	DE000SJ64683
1J54S	Call	135,00	18/09/2026	0,84	10	37	3,4	DE000SX5N9R3
3Y53S	Call	145,00	20/03/2026	0,37	10	23	4,6	DE000SJ64691
25V1S	Call	155,00	20/06/2025	0,01	10	2	9,7	DE000SJ95FE4
62W4S	Call	155,00	19/12/2025	0,16	10	13	5,9	DE000SJ6M0F6
45Z8S	Call	165,00	20/03/2026	0,22	10	15	5,0	DE000SJ7J536
8V11S	Call	175,00	20/06/2025	0,01	10	1	5,7	DE000SJ9WC893
J258S	Call	195,00	19/09/2025	0,02	10	3	11,2	DE000SJ9NWW5
3M99S	Call	215,00	20/06/2025	0,00	10	1	43,5	DE000SJ98XN7
X369S	Call	215,00	19/12/2025	0,04	10	4	7,9	DE000SJ95Y1D5
6854S	Call	235,00	19/09/2025	0,01	10	2	12,5	DE000SJ9KQC8
3R13S	Put	85,00	19/09/2025	0,86	10	36	3,2	DE000SX03PL8
1J33S	Put	90,00	20/03/2026	1,40	10	38	2,1	DE000SX5N756
669VS	Put	95,00	19/09/2025	1,29	10	49	2,9	DE000SJ9YJZ3
34U2S	Put	120,00	20/06/2025	2,73	10	89	2,5	DE000SJ95V2Q5
9768S	Put	120,00	19/12/2025	2,94	10	69	1,8	DE000SJ2TR38
Airbnb Inc (113.3 USD)								
4462S	Call	165,00	19/09/2025	0,16	10	14	7,2	DE000SJ9T5K0

Mnmo.	Call/ Put	Prix d'exer. (strike)	Maturité	Cours produit	Parité	Delta %	Elasticité	ISIN
Alibaba Group Holding ADR (111.14 USD)								
72F3S	Call	80,00	20/06/2025	2,84	10	91	3,1	DE000S1Y1WE79
69V5S	Call	90,00	19/12/2025	2,57	10	78	3,0	DE000SJ6CXW7
9767S	Call	100,00	19/12/2025	2,02	10	70	3,4	DE000SJ2TR46
7428S	Call	115,00	19/09/2025	1,07	10	53	4,8	DE000SJ0CB84
5P62S	Call	120,00	19/12/2025	1,16	10	51	4,3	DE000SX0G7D1
186CS	Call	122,50	20/06/2025	0,45	10	36	7,8	DE000SJ07L51
187CS	Call	125,00	19/09/2025	0,73	10	41	5,5	DE000SJ0E7M3
5R15S	Call	127,50	20/06/2025	0,34	10	30	8,3	DE000SX05CT4
3E24S	Call	150,00	19/12/2025	0,49	10	27	5,4	DE000SJ0E0M8
9754S	Call	165,00	19/09/2025	0,21	10	15	6,7	DE000SJ0S1BZ5
Alphabet Inc C (157.2 USD)								
X488S	Call	167,00	19/09/2025	1,07	10	49	6,3	DE000S9Y9L60
66H2S	Call	175,00	20/03/2026	1,34	10	48	4,9	DE000SX6GBAL2
14Z2S	Call	185,00	19/09/2025	0,45	10	28	8,4	DE000SJ7C010
92Z2S	Call	205,00	19/09/2025	0,16	10	13	10,5	DE000SJ97PMS9
S822S	Call	210,00	19/12/2025	0,31	10	18	7,9	DE000SJ2TSP4
493WS	Call	215,00	20/06/2025	0,02	10	3	13,8	DE000SJ0EYK79
7N85S	Call	225,00	20/06/2025	0,01	10	2	9,2	DE000SJ98PW4
3966S	Call	225,00	19/09/2025	0,06	10	6	11,9	DE000SJ65J20
3689S	Call	230,00	19/12/2025	0,15	10	10	8,9	DE000SJ69Y90
3691S	Call	235,00	20/06/2025	0,00	10	1	6,4	DE000SJ69Y82
23T8S	Call	250,00	22/06/2026	0,27				

Mnmo.	Call/ Put	Prix d'exer. (strike)	Maturité	Cours produit	Parité	Delta %	Elasticité	ISIN
64075	Call	120,00	20/06/2025	0,78	5	33	7,6	DE00051E3C1
67015	Call	120,00	19/09/2025	1,63	5	43	4,8	DE00051E3J6
22495	Call	120,00	19/12/2025	2,30	5	49	3,9	DE00052E526
29455	Call	120,00	20/03/2026	2,85	5	52	3,4	DE00056P9Z2
52M75	Call	121,25	19/12/2025	2,22	5	48	3,9	DE0005W9ZP55
93A75	Call	122,25	20/06/2025	0,68	5	30	7,9	DE0005Y0GM89
34185	Call	125,00	20/03/2026	2,55	5	49	3,5	DE0005XSR5L0
599W5	Call	126,25	19/09/2025	1,29	5	37	5,2	DE0005Y0U1H5
6V125	Call	128,00	16/05/2025	0,12	5	10	14,7	DE000516UJ4
65Q35	Call	130,00	20/06/2025	0,42	5	20	8,8	DE00051E3E7
88N45	Call	130,00	22/06/2026	2,74	5	49	3,3	DE0005Y0J523
43375	Call	130,00	18/12/2026	3,66	5	54	2,7	DE0005G6T70
611W5	Call	131,25	19/12/2025	1,68	5	39	4,3	DE0005Y0U1J1
70865	Call	132,00	16/05/2025	0,08	5	7	15,4	DE0005Y0W86
89885	Call	132,25	20/06/2025	0,34	5	18	9,4	DE0005Y0WMM2
65Q85	Call	135,00	20/06/2025	0,30	5	16	9,6	DE00051E3F4
70885	Call	136,00	16/05/2025	0,05	5	5	15,4	DE0005Y0W94
10415	Call	136,25	19/09/2025	0,86	5	28	5,9	DE0005W7X96
70915	Call	140,00	16/05/2025	0,04	5	4	15,0	DE0005S0YAA2
66Q25	Call	140,00	20/06/2025	0,23	5	12	9,6	DE00051E3G2
68Q25	Call	140,00	19/09/2025	0,76	5	25	6,0	DE00051E3N8
232V5	Call	140,00	19/12/2025	1,29	5	33	4,7	DE0005Y2E512
26V15	Call	140,00	20/03/2026	1,79	5	38	3,9	DE0005Y59FK1
30515	Call	140,00	18/09/2026	2,72	5	46	3,1	DE0005X0Y523
65J65	Call	140,00	18/06/2027	3,89	5	54	2,5	DE0005ZNC74
55P25	Call	141,25	19/12/2025	1,26	5	32	4,7	DE0005Y0YZ0
36C85	Call	142,25	20/06/2025	0,20	5	11	9,9	DE0005Y016Q3
70925	Call	144,00	16/05/2025	0,03	5	3	15,2	DE0005X0YB0
79115	Call	144,00	19/09/2025	0,65	5	22	6,2	DE0005Y9GQ60
66Q35	Call	145,00	20/06/2025	0,16	5	10	10,4	DE00051E3H0
70935	Call	148,00	16/05/2025	0,02	5	3	15,5	DE0005X0YX8
70945	Call	152,00	16/05/2025	0,01	5	2	12,3	DE0005X0YD6
41955	Call	154,00	19/09/2025	0,45	5	17	6,7	DE0005Y9DV5
67T65	Call	155,00	20/06/2025	0,09	5	6	10,5	DE0005Y2T8A3
691E5	Call	159,00	20/06/2025	0,08	5	5	10,5	DE0005J06S1R
19F35	Call	160,00	19/09/2025	0,37	5	14	6,9	DE00051SK44
93D65	Call	160,00	19/12/2025	0,74	5	22	5,2	DE00051F5U7
41965	Call	164,00	19/09/2025	0,33	5	13	6,9	DE0005Y9DW3
19F25	Call	165,00	20/06/2025	0,06	5	4	10,1	DE00051SK36
692E5	Call	169,00	20/06/2025	0,05	5	4	10,9	DE0005J06S59
289E5	Call	170,00	19/09/2025	0,27	5	11	7,1	DE0005J00D79
85325	Call	170,00	19/12/2025	0,57	5	17	5,5	DE0005J08W96
27595	Call	170,00	22/06/2026	1,28	5	28	4,1	DE0005Y2L34
39695	Call	180,00	19/09/2025	0,20	5	8	7,2	DE000511V56
889P5	Call	180,00	20/03/2026	0,72	5	19	4,8	DE0005Y212X2
25T15	Call	180,00	18/06/2027	2,50	5	39	2,9	DE0005Z3W12
23735	Call	181,00	20/06/2025	0,03	5	2	10,9	DE00051JGH2
R2675	Call	190,00	19/09/2025	0,14	5	6	7,6	DE0005ZJXH18
R2665	Call	191,00	20/06/2025	0,02	5	2	10,6	DE0005ZJXH50
11995	Call	196,00	20/06/2025	0,01	5	1	8,5	DE0005Y78BQ8
448T5	Put	75,00	19/09/2025	0,63	5	14	4,0	DE0005K67T59
36L45	Put	80,00	19/12/2025	1,14	5	19	3,0	DE0005XSR520
93X55	Put	85,00	20/06/2025	0,54	5	17	5,8	DE0005Y2AE59
36L35	Put	85,00	19/09/2025	1,07	5	21	3,7	DE0005XSR5Y3
5J955	Put	90,00	20/06/2025	0,73	5	23	5,7	DE0005XSW9X0
24K15	Put	90,00	19/12/2025	1,70	5	26	2,8	DE00051XK9K1
216G5	Put	95,00	20/06/2025	0,99	5	29	5,4	DE0005Y69S0
794K5	Put	95,00	19/09/2025	1,61	5	30	3,5	DE0005Y9UG84
45F35	Put	105,00	20/06/2025	1,69	5	44	4,8	DE0005Y1XK5A
15635	Put	105,00	20/03/2026	3,14	5	37	2,2	DE0005X08TM7
8Y735	Put	110,00	19/12/2025	3,29	5	43	2,4	DE0005J28KCA
295E5	Put	115,00	19/09/2025	3,32	5	52	2,9	DE0005J00T76
182Z5	Put	130,00	19/12/2025	4,43	5	60	2,0	DE0005Y7JW25

Mnmo.	Call/ Put	Prix d'exer. (strike)	Maturité	Cours produit	Parité	Delta %	Elasticité	ISIN
H9945	Call	360,00	19/09/2025	1,03	10	24	5,0	DE0005J2E1R3
H9935	Call	365,00	20/06/2025	0,24	10	10	8,7	DE0005J2E1Q5
H9955	Call	370,00	19/12/2025	1,69	10	31	3,9	DE0005J2E1J5
40325	Call	385,00	18/09/2026	3,54	10	44	2,7	DE0005X08T74
70965	Call	395,00	20/06/2025	0,15	10	6	8,7	DE0005X0Y2F1
R7835	Call	405,00	20/06/2025	0,13	10	6	8,8	DE0005J2MG65
R7865	Call	410,00	19/12/2025	1,25	10	24	4,2	DE0005J2MG9
59B95	Call	415,00	20/06/2025	0,11	10	5	9,0	DE0005J997D1
S8375	Call	420,00	19/09/2025	0,54	10	14	5,6	DE0005J2T503
R7845	Call	425,00	20/06/2025	0,09	10	4	9,3	DE0005J2MGL3
6D175	Call	430,00	19/12/2025	1,06	10	22	4,3	DE0005X06LY3
S2185	Call	440,00	19/09/2025	0,43	10	12	5,9	DE0005J2RZE7
8X625	Call	445,00	20/06/2025	0,08	10	4	8,7	DE0005J28MU2
8X615	Call	460,00	22/06/2026	2,01	10	30	3,2	DE0005J28MU
S2175	Call	465,00	20/06/2025	0,07	10	3	8,2	DE0005J2R2D9
L4445	Call	480,00	19/09/2025	0,30	10	9	6,1	DE0005Y6Y809
L4455	Call	480,00	20/03/2026	1,24	10	22	3,8	DE0005Y6Y817
44265	Call	485,00	20/06/2025	0,05	10	2	8,9	DE0005Y61GK6
3K165	Call	485,00	18/09/2026	2,35	10	32	2,9	DE0005J17H1
3Z765	Call	505,00	20/06/2025	0,05	10	2	9,6	DE0005J611Y4
3Z735	Call	510,00	19/12/2025	0,61	10	13	4,7	DE0005J61101
L9845	Call	520,00	19/09/2025	0,22	10	7	6,5	DE0005J66MJ5
L9835	Call	525,00	20/06/2025	0,04	10	2	10,4	DE0005J66MH9
M6135	Call	560,00	19/09/2025	0,17	10	5	6,6	DE0005J7E0D2
M7535	Call	580,00	20/03/2026	0,75	10	14	4,1	DE0005J7HG7
M7525	Call	610,00	19/12/2025	0,35	10	8	5,0	DE0005J7HG9
82A25	Put	155,00	20/06/2025	0,32	10	8	5,0	DE0005Y0E5X3
36L85	Put	170,00	19/12/2025	1,49	10	17	2,4	DE0005XSR534
5J975	Put	175,00	20/06/2025	0,54	10	13	4,9	DE0005XSR5Y3
778Y5	Put	205,00	20/06/2025	1,09	10	23	4,5	DE0005Y2NN1T
5G545	Put	210,00	19/09/2025	2,14	10	27	2,7	DE0005X165X9
5G565	Put	210,00	19/12/2025	2,78	10	27	2,1	DE0005X165Z4
5J995	Put	215,00	20/06/2025	1,36	10	28	4,4	DE0005XSR5W7
A8265	Put	220,00	16/05/2025	1,01	10	28	6,0	DE0005X7H895
94285	Put	230,00	16/05/2025	1,32	10	35	5,6	DE0005X6SWE8
191C5	Put	230,00	19/09/2025	2,86	10	34	2,6	DE0005J0E7P6
96575	Put	230,00	19/12/2025	3,52	10	33	2,0	DE0005J2Y279
732Q5	Put	235,00	20/06/2025	0,20	10	38	4,0	DE0005Y51555
5G615	Put	250,00	19/12/2025	4,48	10	39	1,9	DE0005X16503
5G535	Put	255,00	20/06/2025	2,92	10	49	3,6	DE0005X165W1
R4845	Put	275,00	20/06/2025	3,96	10	60	3,3	DE0005J2KP53
S1735	Put	280,00	19/09/2025	5,27	10	53	2,1	DE0005J2YR2R
6D685	Put	280,00	19/12/2025	6,03	10	48	1,7	DE0005X06P90
S1725	Put	325,00	20/06/2025	7,39	10	82	2,4	DE0005J2RYQ4
45115	Put	330,00	19/09/2025	8,43	10	69	1,8	DE0005Y68R58
M4815	Put	330,00	19/12/2025	9,05	10	61	1,4	DE0005J7CKA8

Uber Technologies Inc (73.86 USD)

Walmart Inc (91.53 USD)

Indices

CAC 40 (7276.7 pts)

147W5	Call	6600,00	16/05/2025	3,19	200	85	9,7	DE0005X7DZ58
159W5	Call	6700,00	16/05/2025	2,75	200	82	10,8	DE0005X7DZ16
146C5	Call	6750,00	18/07/2025	2,87	200	70	8,8	DE0005X7NPJ3
151C5	Call	6750,00	19/09/2025	3,31	200	68	7,5	DE0005X7NPL3
285L5	Call	7025,00	20/06/2025	1,64	200	59	12,9	DE0005X7D0D2
218W5	Call	7075,00	16/05/2025	1,28	200	61	17,1	DE0005X7DZ23
677B5	Call	7100,00	16/05/2025	1,18	200	59	18,0	DE0005X7HFU9
52145	Call	7100,00	19/09/2025	2,14	200	56	9,4	DE0005X7JLQ0
86575	Call	7100,00	19/12/2025	2,56	200	56	8,0	DE0005X71B0
225W5	Call	7125,00	16/05/2025	1,10	200	57	18,6	DE0005X7DZ08
117C5	Call	7175,00	16/05/2025	0,94	200	52	19,7	DE0005X7NM9
594U5	Call	7200,00	16/05/2025	0,87	200	50	20,8	DE0005X7BWP5
72J2U5	Call	7200,00	20/06/2025	1,11	200	48	15,6	DE0005X7BWN9
282S5	Call	7300,00	19/09/2025	1,82	200	52	10,3	DE0005Y6P253
228W5	Call	7250,00	16/05/2025	0,73	200	46	22,5	DE0005X7DZ16
52885	Call	7250,00	20/06/2025	0,98	200	45	16,6	DE0005X7J6L4
841U5	Call	7250,00	18/07/2025	1,23	200	47	13,6	DE0005X7BWO3
627U5	Call	7300,00	16/05/2025	0,61	200	41	24,1	DE0005X7BWO3
913U5	Call	7300,00	20/06/2025	0,85	200			

Mnmo.	Call/ Put	Prix d'exer. (strike)	Maturité	Cours produit	Parité	Delta %	Elasticité	ISIN
93R8S	Put	6400.00	19/09/2025	0.84	200	22	9.5	DE000S1Y1WEN7
5157S	Put	6400.00	18/12/2026	2.17	200	30	5.0	DE000S1Y1WEN7
N935S	Put	6450.00	20/06/2025	0.44	200	18	14.4	DE000S1Y1WEN7
231WU	Put	6500.00	16/05/2025	0.20	200	12	20.9	DE000S1Y1WEN7
922UW	Put	6500.00	20/06/2025	0.47	200	19	14.7	DE000S1Y1WEN7
5195S	Put	6500.00	19/09/2025	0.94	200	25	9.4	DE000S1Y1WEN7
N936S	Put	6550.00	20/06/2025	0.50	200	21	14.8	DE000S1Y1WEN7
93R4S	Put	6600.00	20/06/2025	0.55	200	22	14.5	DE000S1Y1WEN7
934UW	Put	6600.00	19/09/2025	1.04	200	27	9.5	DE000S1Y1WEN7
5177S	Put	6600.00	19/12/2025	1.41	200	30	7.6	DE000S1Y1WEN7
121CS	Put	6650.00	16/05/2025	0.28	200	16	20.7	DE000S1Y1WEN7
234WU	Put	6700.00	16/05/2025	0.31	200	18	21.4	DE000S1Y1WEN7
844UW	Put	6700.00	18/07/2025	0.85	200	28	12.0	DE000S1Y1WEN7
5194S	Put	6700.00	19/09/2025	1.16	200	30	9.4	DE000S1Y1WEN7
2123S	Put	6800.00	16/05/2025	0.38	200	23	21.0	DE000S1Y1WEN7
F293S	Put	6800.00	20/06/2025	0.76	200	30	14.2	DE000S1Y1WEN7
322AS	Put	6800.00	15/08/2025	1.13	200	33	10.4	DE000S1Y1WEN7
9G41S	Put	6800.00	19/12/2025	1.68	200	35	7.5	DE000S1Y1WEN7
5117S	Put	6800.00	19/03/2027	3.12	200	38	4.3	DE000S1Y1WEN7
253WU	Put	6825.00	16/05/2025	0.41	200	24	20.6	DE000S1Y1WEN7
5281S	Put	6850.00	20/06/2025	0.82	200	32	14.2	DE000S1Y1WEN7
924UW	Put	6900.00	20/06/2025	0.89	200	35	14.1	DE000S1Y1WEN7
639UW	Put	6950.00	16/05/2025	0.54	200	31	20.3	DE000S1Y1WEN7
5279S	Put	6950.00	20/06/2025	0.95	200	37	14.1	DE000S1Y1WEN7
N932S	Put	7000.00	16/05/2025	0.60	200	34	20.2	DE000S1Y1WEN7
X944S	Put	7000.00	15/08/2025	1.43	200	41	10.2	DE000S1Y1WEN7
935UW	Put	7000.00	19/09/2025	1.60	200	40	9.1	DE000S1Y1WEN7
5164S	Put	7000.00	19/12/2025	1.98	200	41	7.5	DE000S1Y1WEN7
N942S	Put	7000.00	20/03/2026	2.24	200	40	6.5	DE000S1Y1WEN7
5278S	Put	7050.00	20/06/2025	1.13	200	43	13.7	DE000S1Y1WEN7
2088S	Put	7100.00	16/05/2025	0.74	200	41	20.0	DE000S1Y1WEN7
96V4S	Put	7100.00	18/07/2025	1.43	200	45	11.5	DE000S1Y1WEN7
5188S	Put	7100.00	19/09/2025	1.77	200	44	9.1	DE000S1Y1WEN7
299AS	Put	7150.00	16/05/2025	0.85	200	45	19.2	DE000S1Y1WEN7
5292S	Put	7200.00	16/05/2025	0.93	200	50	19.3	DE000S1Y1WEN7
2V52S	Put	7200.00	20/06/2025	1.42	200	52	13.2	DE000S1Y1WEN7
3019S	Put	7200.00	18/07/2025	1.63	200	51	11.2	DE000S1Y1WEN7
9G51S	Put	7200.00	20/03/2026	2.64	200	46	6.3	DE000S1Y1WEN7
43Q7S	Put	7200.00	19/06/2026	3.25	200	49	5.4	DE000S1Y1WEN7
5276S	Put	7250.00	20/06/2025	1.55	200	55	12.9	DE000S1Y1WEN7
46K4S	Put	7250.00	19/09/2025	2.08	200	51	8.8	DE000S1Y1WEN7
2089S	Put	7300.00	16/05/2025	1.16	200	59	18.4	DE000S1Y1WEN7
926UW	Put	7300.00	20/06/2025	1.68	200	59	12.7	DE000S1Y1WEN7
96V6S	Put	7300.00	18/07/2025	1.86	200	56	11.0	DE000S1Y1WEN7
5187S	Put	7300.00	19/09/2025	2.19	200	53	8.7	DE000S1Y1WEN7
655UW	Put	7325.00	16/05/2025	1.23	200	61	18.0	DE000S1Y1WEN7
2X39S	Put	7350.00	16/05/2025	1.30	200	64	17.7	DE000S1Y1WEN7
42Q8S	Put	7400.00	20/06/2025	1.94	200	65	12.2	DE000S1Y1WEN7
3021S	Put	7400.00	18/07/2025	2.12	200	62	10.6	DE000S1Y1WEN7
5163S	Put	7400.00	19/12/2025	2.80	200	55	7.1	DE000S1Y1WEN7
2092S	Put	7500.00	16/05/2025	1.81	200	78	15.5	DE000S1Y1WEN7
99V2S	Put	7500.00	18/07/2025	2.42	200	68	10.2	DE000S1Y1WEN7
5186S	Put	7500.00	19/09/2025	2.70	200	62	8.3	DE000S1Y1WEN7
42K4S	Put	7550.00	16/05/2025	2.00	200	61	14.8	DE000S1Y1WEN7
8N12S	Put	7600.00	20/06/2025	2.61	200	78	10.9	DE000S1Y1WEN7
44K8S	Put	7600.00	15/08/2025	2.87	200	70	8.9	DE000S1Y1WEN7
43Q8S	Put	7600.00	19/06/2026	4.29	200	60	5.1	DE000S1Y1WEN7
6033S	Put	7600.00	18/12/2026	4.63	200	57	4.4	DE000S1Y1WEN7
928UW	Put	7700.00	20/06/2025	3.01	200	84	10.1	DE000S1Y1WEN7
4121S	Put	7750.00	20/06/2025	3.23	200	86	9.7	DE000S1Y1WEN7
42Q9S	Put	7800.00	20/06/2025	3.45	200	88	9.3	DE000S1Y1WEN7
44K9S	Put	7800.00	15/08/2025	3.59	200	79	8.0	DE000S1Y1WEN7
119JL	Put	7800.00	19/09/2025	3.66	200	76	7.5	DE000S1Y1WEN7
2N21S	Put	7800.00	20/03/2026	4.19	200	65	5.7	DE000S1Y1WEN7
44M8S	Put	7950.00	20/06/2025	4.11	200	93	8.2	DE000S1Y1WEN7
6027S	Put	8000.00	18/07/2025	4.40	200	90	7.5	DE000S1Y1WEN7
6977S	Put	8000.00	19/12/2025	4.67	200	77	6.0	DE000S1Y1WEN7
6028S	Put	8000.00	20/03/2026	4.84	200	72	5.4	DE000S1Y1WEN7
2096S	Put	8100.00	16/05/2025	4.55	200	99	7.9	DE000S1Y1WEN7
829WU	Put	8200.00	20/06/2025	5.31	200	97	6.6	DE000S1Y1WEN7
51K4S	Put	8200.00	20/03/2026	5.56	200	77	5.1	DE000S1Y1WEN7
1545S	Put	8350.00	20/06/2025	6.05	200	98	5.9	DE000S1Y1WEN7

DAX 40 (21221.11 pts)

8X59S	Call	20500.00	19/09/2025	18.01	100	66	7.7	DE000S1Z8M88
8X58S	Call	21000.00	19/09/2025	14.64	100	60	8.6	DE000S1Z8M88
4275S	Call	22000.00	20/06/2025	4.76	100	39	17.3	DE000S1Z8M88
M445S	Call	22500.00	20/06/2025	2.93	100	28	20.3	DE000S1Z8M88
L377S	Call	22500.00	19/09/2025	6.54	100	38	12.4	DE000S1Z8M88
26V4S	Call	22750.00	16/05/2025	0.78	100	13	35.6	DE000S1Z8M88
7M69S	Call	23000.00	20/06/2025	1.74	100	19	23.2	DE000S1Z8M88
4B78S	Call	23500.00	20/06/2025	1.04	100	13	25.6	DE000S1Z8M88
1N29S	Call	23500.00	19/09/2025	3.24	100	24	15.5	DE000S1Z8M88
7M72S	Call	24000.00	19/12/2025	4.12	100	25	12.8	DE000S1Z8M88
50J7S	Call	26000.00	20/03/2026	2.13	100	14	13.6	DE000S1Z8M88
65B1S	Put	16000.00	20/06/2025	0.52	100	3	13.4	DE000S1Z8M88
8626S	Put	16000.00	19/09/2025	1.63	100	7	9.1	DE000S1Z8M88
8596S	Put	18000.00	20/06/2025	1.36	100	9	14.3	DE000S1Z8M88
A522S	Put	19000.00	20/06/2025	2.28	100	15	14.4	DE000S1Z8M88
4274S	Put	20000.00	20/06/2025	3.80	100	25	14.1	DE000S1Z8M88
3823S	Put	20000.00	19/12/2025	8.58	100	31	7.6	DE000S1Z8M88
50J8S	Put	20000.00	20/03/2026	10.08	100	31	6.5	DE000S1Z8M88
30U7S	Put	21500.00	19/09/2025	11.49	100	47	8.7	DE000S1Z8M88
5595S	Put	22000.00	20/06/2025	10.80	100	62	12.1	DE000S1Z8M88
50J9S	Put	22000.00	19/12/2025	15.63	100	51	7.0	DE000S1Z8M88
694PS	Put	22000.00	20/03/2026	17.12	100	49	6.1	DE000S1Z8M88
7112S	Put	22500.00	20/06/2025	13.97	100	72	10.9	DE000S1Z8M88

Dow Jones Industrial (39153.93 pts)

2K12S	Call	41000.00	20/06/2025	0.69	1000	34	16.6	DE000S1Z8M88
8Z75S	Call	42000.00	20/06/2025	0.39	1000	23	19.5	DE000S1Z8M88
96L5S	Call	42000.00	19/12/2025	1.57	1000	41	8.9	DE000S1Z8M88
1218S	Call	43000.00	20/06/2025	0.21	1000	14	20.9	DE000S1Z8M88
529KS	Call	44000.00	20/06/2025	0.11	1000	8	20.3	DE000S1Z8M88
H668S	Call	44000.00	19/09/2025	0.50	1000	21	14.0	DE000S1Z8M88
4H83S	Call	44000.00	19/12/2025	0.90	1000	29	10.7	DE000S1Z8M88
8X44S	Call	45000.00	20/06/2025	0.06	1000	4	17.2	DE000S1Z8M88
6766S	Call	45000.00	19/09/2025	0.33	1000	15	14.7	DE000S1Z8M88
445UW	Call	46000.00	20/06/2025	0.04	1000	2	11.8	DE000S1Z8M88

Mnmo.	Call/ Put	Prix d'exer. (strike)	Maturité	Cours produit	Parité	Delta %	Elasticité	ISIN
8X39S	Call	46000.00	19/09/2025	0.21	1000	10	14.8	DE000S1Z8M88
V976S	Call	48000.00	19/12/2025	0.26	1000	10	12.4	DE000S1Z8M88
5V75S	Call	49000.00	20/06/2025	0.02	1000	0	2.6	DE000S1Z8M88
531KS	Put	36000.00	20/06/2025	0.61	1000	22	12.2	DE000S1Z8M88
4768S	Put	36000.00	19/09/2025	1.10	1000	26	8.1	DE000S1Z8M88
8L48S	Put	36000.00	19/12/2025	1.43	1000	28	6.6	DE000S1Z8M88
8827S	Put	40000.00	20/06/2025	1.66	1000	55	11.3	DE000S1Z8M88
V977S	Put	40000.00	19/12/2025	2.54	1000	47	6.4	DE000S1Z8M88
8X42S	Put	41000.00	20/06/2025	2.13	1000	66	10.6	DE000S1Z8M88
826ES	Put	42000.00	20/06/2025	2.71	1000	77	9.8	DE000S1Z8M88
8X41S	Put	43000.00	20/06/2025	3.40	1000	86	8.7	DE000S1Z8M88
L293S	Put	45000.00	20/06/2025	5.00	1000	96	6.6	DE000S1Z8M88

EURO STOXX 50 (4937.8 pts)

8X48S	Call	5000.00	20/06/2025	1.16	100	40	17.0	DE000S1Z8M88
8656S	Call	5200.00	20/06/2025	0.44	100	21	23.2	DE000S1Z8M88
L378S	Call	5400.00	20/06/2025	0.14	100	8	27.3	DE000S1Z8M88
9716S	Call	5600.00	19/09/2025	0.27	100	11	18.9	DE000S1Z8M88
4272S	Call	5600.00	19/12/2025	0.57				

Mnmo.	Call/ Put	Prix d'exer. (strike)	Maturité	Cours produit	Parité	Delta %	Elasticité	ISIN
G7295	Call	3050,00	19/09/2025	3,44	100	81	6,9	DE000S1JGA32
1R965	Call	3050,00	19/12/2025	3,88	100	80	6,0	DE000S0K14G0
24295	Call	3100,00	20/06/2025	2,46	100	85	10,1	DE000S1JHH01
1R975	Call	3100,00	19/12/2025	3,57	100	76	6,3	DE000S0K14H8
63355	Call	3150,00	20/06/2025	2,11	100	80	11,1	DE000S1JQ0E0
4N395	Call	3150,00	19/09/2025	2,80	100	74	7,7	DE000S193D20
2C385	Call	3200,00	20/06/2025	1,81	100	74	11,9	DE000S0K1785
2C395	Call	3200,00	19/09/2025	2,51	100	70	8,1	DE000S0K1793
1R995	Call	3200,00	19/12/2025	3,00	100	70	6,8	DE000S0K14K2
1R825	Call	3250,00	20/06/2025	1,53	100	67	12,7	DE000S0K1348
1R855	Call	3250,00	19/09/2025	2,25	100	65	8,5	DE000S0K1371
2R125	Call	3250,00	19/12/2025	2,73	100	66	7,1	DE000S0K1040
1E345	Call	3300,00	20/06/2025	1,29	100	59	13,4	DE000S1A5633
1E375	Call	3300,00	19/09/2025	1,98	100	61	8,9	DE000S1A5977
1E355	Call	3350,00	20/06/2025	1,08	100	52	14,0	DE000S1A5711
1E445	Call	3350,00	19/12/2025	2,27	100	58	7,5	DE000S1A12D2
75L85	Call	3400,00	20/06/2025	0,90	100	45	14,5	DE000S0K53BN9
76L25	Call	3400,00	19/09/2025	1,58	100	51	9,5	DE000S0K53BQ2
67H75	Call	3450,00	19/09/2025	1,40	100	47	9,7	DE000S0K6B09
68H45	Call	3450,00	19/12/2025	1,88	100	51	7,9	DE000S0K6B25
512R5	Call	3500,00	19/09/2025	1,23	100	42	10,0	DE000S0K6WEG0
546R5	Call	3500,00	19/12/2025	1,69	100	47	8,1	DE000S0K6WEJ4
83655	Call	3550,00	20/06/2025	0,51	100	27	15,5	DE000S0K6X30
84755	Call	3550,00	19/09/2025	1,10	100	38	10,1	DE000S0K6X55
61475	Call	3650,00	20/06/2025	0,34	100	19	16,0	DE000S0K7WR70
65395	Call	3700,00	19/09/2025	0,77	100	28	10,4	DE000S0K71B79
77445	Put	2200,00	19/09/2025	0,01	100	0	2,1	DE000S1J2W5G5
S1585	Put	2250,00	19/09/2025	0,02	100	0	2,3	DE000S1J2R5G5
168P5	Put	2600,00	20/06/2025	0,01	100	0	3,6	DE000S0J0ZK21
2R165	Put	2600,00	19/12/2025	0,16	100	4	7,6	DE000S0K14Q09
135E5	Put	2650,00	20/06/2025	0,01	100	0	3,8	DE000S0J0ZK05
G7555	Put	2700,00	19/09/2025	0,12	100	4	10,0	DE000S1J2B5C5
2R185	Put	2700,00	19/12/2025	0,23	100	7	8,1	DE000S0K1455
137E5	Put	2750,00	20/06/2025	0,02	100	1	7,3	DE000S0J0ZK21
R2625	Put	2800,00	19/09/2025	0,19	100	7	10,4	DE000S1J2KHL5
C4985	Put	2850,00	20/06/2025	0,04	100	2	14,1	DE000S1J1KLY2
87125	Put	2900,00	20/06/2025	0,06	100	4	14,8	DE000S1J05A7
7N795	Put	2900,00	19/09/2025	0,30	100	11	10,3	DE000S1J98PG7
1R835	Put	2950,00	20/06/2025	0,09	100	5	15,3	DE000S0K1355
2R245	Put	2950,00	19/12/2025	0,53	100	16	8,6	DE000S0K1045
1R845	Put	3000,00	20/06/2025	0,12	100	8	17,1	DE000S0K1363
1E365	Put	3050,00	20/06/2025	0,18	100	11	16,8	DE000S1A5A99
1E455	Put	3050,00	19/12/2025	0,73	100	22	8,6	DE000S1A12E0
87775	Put	3100,00	19/12/2025	0,85	100	25	8,4	DE000S1Q1L39
499R5	Put	3200,00	20/06/2025	0,49	100	27	16,0	DE000S0K6WFE2
65455	Put	3300,00	19/09/2025	1,29	100	41	9,3	DE000S0K71B87

Mnmo.	Borne basse	Borne haute	Maturité	Cours produit	Rend max (%)	Barrière touchée	ISIN
-------	----------------	----------------	----------	------------------	--------------------	---------------------	------

CAPPÉS/FLOORÉS

Cappés

CAC 40 (7276,7 pts) (Remboursement max 2€)							
22345	6400,00	6600,00	20/06/2025	1,79	11,7	-	DE000S1J7C0K7
3C695	7200,00	7400,00	16/05/2025	1,01	98,0	-	DE000S1414L05
22295	7200,00	7400,00	20/06/2025	1,06	88,7	-	DE000S1J7C0P6
2Y895	7200,00	7400,00	19/09/2025	1,24	61,3	-	DE000S1J7C050
22285	7400,00	7600,00	20/06/2025	0,72	177,8	-	DE000S1J7C0Q4
2Y885	7400,00	7600,00	19/09/2025	1,02	96,1	-	DE000S1J7C068
46275	7400,00	7600,00	19/12/2025	1,14	75,4	-	DE000S141M09
3G915	7600,00	7800,00	16/05/2025	0,22	809,1	-	DE000S141LV3
22275	7600,00	7800,00	20/06/2025	0,41	387,8	-	DE000S1J7C0R2
2Y855	7600,00	7800,00	19/09/2025	0,79	153,2	-	DE000S1J7C076
22265	7800,00	8000,00	20/06/2025	0,20	900,0	-	DE000S1J7C050
2Y845	7800,00	8000,00	19/09/2025	0,56	257,1	-	DE000S1J7C084
46285	7800,00	8000,00	19/12/2025	0,75	166,7	-	DE000S141M76
3G925	8000,00	8200,00	16/05/2025	0,03	> 1000	-	DE000S141WL1
3G995	8000,00	8200,00	20/06/2025	0,09	> 1000	-	DE000S141L02
46175	8000,00	8200,00	19/09/2025	0,36	455,6	-	DE000S141L77
46115	8200,00	8400,00	20/06/2025	0,04	> 1000	-	DE000S141L10
46185	8200,00	8400,00	19/09/2025	0,22	809,1	-	DE000S141L85
46295	8200,00	8400,00	19/12/2025	0,41	387,8	-	DE000S141MF4
3G935	8400,00	8600,00	16/05/2025	0,01	> 1000	-	DE000S141X9
46125	8400,00	8600,00	20/06/2025	0,02	> 1000	-	DE000S141L28
46195	8400,00	8600,00	19/09/2025	0,13	> 1000	-	DE000S141L93

Floorés

CAC 40 (7276,7 pts) (Remboursement max 2€)							
22235	7200,00	7000,00	20/06/2025	0,90	122,2	-	DE000S1J7C0T8
2Y835	7200,00	7000,00	19/09/2025	0,93	115,1	-	DE000S1J7C092
22225	7400,00	7200,00	20/06/2025	1,15	73,9	-	DE000S1J7C0U6
2Y825	7400,00	7200,00	19/09/2025	1,11	80,2	-	DE000S1J7C1A6
22215	7600,00	7400,00	20/06/2025	1,45	37,9	-	DE000S1J7C0V4
2Y815	7600,00	7400,00	19/09/2025	1,30	53,8	-	DE000S1J7C1B4
22175	7800,00	7600,00	20/06/2025	1,72	16,3	-	DE000S1J7C0W2
2Y795	7800,00	7600,00	19/09/2025	1,50	33,3	-	DE000S1J7C1C2
46315	7800,00	7600,00	19/12/2025	1,45	37,9	-	DE000S141M62
3G965	8000,00	7800,00	16/05/2025	1,96	2,0	-	DE000S141LY7
22165	8000,00	7800,00	20/06/2025	1,88	6,4	-	DE000S1J7C0X0
2Y785	8000,00	7800,00	19/09/2025	1,68	19,0	-	DE000S1J7C1D0
22135	8200,00	8000,00	20/06/2025	1,95	2,6	-	DE000S1J7C0Y8
2Y775	8200,00	8000,00	19/09/2025	1,81	10,5	-	DE000S1J7C1E8
46325	8200,00	8000,00	19/12/2025	1,72	16,3	-	DE000S141M40
3G985	8400,00	8200,00	16/05/2025	1,99	0,5	-	DE000S141L24
46135	8400,00	8200,00	20/06/2025	1,97	1,5	-	DE000S141L36
2Y765	8400,00	8200,00	19/09/2025	1,90	5,3	-	DE000S1J7C1F5
46145	8600,00	8400,00	20/06/2025	1,98	1,0	-	DE000S141L44
2Y755	8600,00	8400,00	19/09/2025	1,95	2,6	-	DE000S1J7C1G3
46335	8600,00	8400,00	19/12/2025	1,98	5,8	-	DE000S141M46
46155	8800,00	8600,00	20/06/2025	1,99	1,0	-	DE000S141L51
5B585	8800,00	8600,00	19/09/2025	1,97	1,5	-	DE000S198T72
46225	9000,00	8800,00	19/09/2025	1,97	1,5	-	DE000S141M45
46345	9000,00	8800,00	19/12/2025	1,95	2,6	-	DE000S141M44

LEVERAGE & SHORT

Indices européens

Mnmo.	Type	Effet de levier	Cours produit	Sous-jacent	ISIN
81925	Leverage	7	4,69	AEX	DE000S1J1T9E8
1Q735	Short	-5	3,49	AEX	DE000S0Q4B62
7X245	Leverage	3	30,73	Amundi MSCI India II	DE000S0J6CTY1
4K235	Leverage	2	10,03	CAC 40	DE000S0H0N5Q1
LER35	Leverage	3	21,52	CAC 40	DE000S0B2EH1E
LER45	Leverage	4	14,08	CAC 40	DE000S0D15787
LER55	Leverage	5	16,34	CAC 40	DE000S0B2EH51
LER65	Leverage	6	10,98	CAC 40	DE000S0B490J2
LER75	Leverage	7	6,26	CAC 40	DE000S0E2H4E2
LER85	Leverage	8	3,19	CAC 40	DE000S0B490K0
LER95	Leverage	9	1,37	CAC 40	DE000S0B490L8
LR105	Leverage	10	0,45	CAC 40	DE000S0B2EJ83
K4615	Leverage	10	4,26	CAC 40	DE000S0J6LS07
LR125	Leverage	12	0,02	CAC 40	DE000S0B2EJ25
Y5895	Leverage	12	10,89	CAC 40	DE000S07GF225
459X5	Leverage	12	0,23	CAC 40	DE000S0N4NB99
Y5915	Leverage	15	10,12	CAC 40	DE000S07GF333
7D385	Leverage	15	0,00	CAC 40	DE000S0H73T60
K4625	Leverage	15	0,00	CAC 40	DE000S0J6LS15
LV155	Leverage	15	0,00	CAC 40	DE000S0Q0C0V5
688P5	Short	-15	0,00	CAC 40	DE000S0W1E288
5R315	Short	-15	0,00	CAC 40	DE000S0V7PVC6
77325	Short	-15	0,00	CAC 40	DE000S0X1N9E3
B1345	Short	-15	6,37	CAC 40	DE000S0X7TUH8
227P5	Short	-12	0,11	CAC 40	DE000S04T1E13
268N5	Short	-12	0,01	CAC 40	DE000S0359P99
21A25	Short	-12	1,26	CAC 40	DE000S0Y0AUN0
87465	Short	-10	0,06	CAC 40	DE000S017A3L3
21A35	Short	-10	7,91	CAC 40	DE000S0Y0A1P5
3Q965	Short	-10	0,74	CAC 40	DE000S0Q87U10
54725	Short	-9	0,38	CAC 40	DE000S0Q4MS29
74695	Short	-9	4,29	CAC 40	DE000S0V7M557
1E415	Short	-8	1,89	CAC 40	DE000S0V1P0V6
6L795	Short	-8	1,18	CAC 40	DE000S0H09F48
54715	Short	-7	1,15	CAC 40	DE000S0Q4MS37
SHT75	Short	-7	0,11	CAC 40	DE000S0F2C1C5
5N365	Short	-7	13,29	CAC 40	DE000S0J93L46
2E365	Short	-6	10,99	CAC 40	DE000S0W7Q244
87475	Short	-6	10,44	CAC 40	DE000S0173M11
SHR65	Short	-6	0,10	CAC 40	DE000S0D15761
86J25	Short	-5	2,16	CAC 40	DE000S1N7A601
SHR55	Short	-5	0,10	CAC 40	DE000S0B2EH99
SHT45	Short	-4	0,76	CAC 40	DE000S0D15773
6K355	Short	-4	7,66	CAC 40	DE000S0V4PYM8
SHT35	Short	-3	1		

Mnmo.	Type	Effet de levier	Cours produit	Sous-jacent	ISIN
53X3S	Leverage	10	0,86	Argent Future	DE0005V6TDT0
53X5S	Leverage	15	0,00	Argent Future	DE0005V6TDV6
2826S	Leverage	15	0,07	Argent Future	DE0005J7EFM9
83G3S	Leverage	15	0,00	Argent Future	DE0005Y18XB9
1452S	Short	-15	0,23	Argent Future	DE0005J175G7
10U87S	Short	-10	0,01	Argent Future	DE0005W8M274
40Q37S	Short	-10	7,43	Argent Future	DE0005X0UF99
53S7S	Short	-10	0,27	Argent Future	DE0005Y2VZV4
1162S	Short	-7	0,05	Argent Future	DE0005W234A8
63N3S	Short	-5	0,05	Argent Future	DE0005D3G9H7
60Q3S	Short	-5	1,24	Argent Future	DE0005W3PWG5
259AS	Leverage	2	47,44	Or Future	DE0005W3KER8
P259S	Leverage	3	62,86	Or Future	DE0005U6GQK2
9199S	Leverage	4	36,82	Or Future	DE0005J2GBQ3
2042S	Leverage	5	12,25	Or Future	DE0005B359W2
9198S	Leverage	6	46,54	Or Future	DE0005J2GBR3
9912S	Leverage	7	185,69	Or Future	DE0005W234S0
9197S	Leverage	8	55,11	Or Future	DE0005J2GBS1
2045S	Leverage	10	0,69	Or Future	DE0005B359Z5
17W4S	Leverage	10	33,91	Or Future	DE0005D46U1F
454KS	Leverage	15	530,59	Or Future	DE0005U0B607
1433S	Leverage	15	10,77	Or Future	DE0005N00N65
1946S	Short	-15	0,44	Or Future	DE0005X0BM55
88K3S	Short	-15	0,01	Or Future	DE0005W879L7
7429S	Short	-10	0,03	Or Future	DE0005Y297G3
5977S	Short	-10	1,48	Or Future	DE0005J1LDU5
1152S	Short	-7	0,26	Or Future	DE0005W23393
55X6S	Short	-7	11,44	Or Future	DE0005X61Y25
9912S	Short	-5	0,62	Or Future	DE0005N8DCD9
6442S	Short	-2	7,02	Or Future	DE0005W3ETV3
63E3S	Leverage	5	3,38	Palladium Future	DE0005Y1PSN0
61R8S	Leverage	5	0,14	Palladium Future	DE0005S9GMW9
436FS	Leverage	5	0,01	Palladium Future	DE0005V5Q6J6
D276S	Short	-5	0,04	Palladium Future	DE0005H2C2M8
461XS	Leverage	5	1,18	Platine Future	DE0005NANB57
2044S	Leverage	5	0,66	Platine Future	DE0005B359Y8
9871S	Leverage	7	0,64	Platine Future	DE0005W234M3
999YS	Short	-7	0,50	Platine Future	DE0005W233A4
7C61S	Short	-5	1,16	Platine Future	DE0005Q839L9

Matières premières

66E1S	Leverage	3	3,93	Cacao Future	DE0005W7W6U2
H725S	Leverage	3	85,45	Cacao Future	DE0005Y1VP73
5R29S	Leverage	5	0,01	Cacao Future	DE0005W7VPB8
613FS	Leverage	5	7,67	Cacao Future	DE0005X6A8L2
6764S	Leverage	5	0,39	Cacao Future	DE0005B3T291
91G2S	Leverage	7	0,01	Cacao Future	DE0005Y19U00
5F86S	Leverage	7	1,75	Cacao Future	DE0005X1TR55
9462S	Short	-7	0,02	Cacao Future	DE0005J22MT7
9461S	Short	-5	0,69	Cacao Future	DE0005J22MU5
24C9S	Short	-5	0,01	Cacao Future	DE0005Y00L11
211JS	Short	-3	1,34	Cacao Future	DE0005Y79LA8
2096S	Short	-3	0,04	Cacao Future	DE0005W9Z7M6
H722S	Leverage	3	58,03	Café Future	DE0005Y1VP40
7E36S	Leverage	5	3,35	Café Future	DE0005F6AN76
9873S	Leverage	7	106,55	Café Future	DE0005W234P6
24C4S	Leverage	10	4,71	Café Future	DE0005Y00K23
4B13S	Short	-10	0,39	Café Future	DE0005J39J20
1F62S	Short	-7	9,88	Café Future	DE0005J1MW63
8G71S	Short	-5	0,10	Café Future	DE0005W84F89
3286S	Short	-5	2,33	Café Future	DE0005S611Q0
H714S	Short	-3	0,16	Café Future	DE0005Y1VP47
5282S	Leverage	2	3,27	CO2 Future	DE0005N2ZTT9
5281S	Leverage	5	0,03	CO2 Future	DE0005N2ZTT8
S499S	Leverage	5	0,99	CO2 Future	DE0005S5PYT0
6522S	Leverage	7	0,45	CO2 Future	DE0005U7E7M3
H724S	Leverage	3	2,32	Coton Future	DE0005Y1VP65
3054S	Leverage	5	0,51	Coton Future	DE0005Q87UL5
7E38S	Short	-5	0,97	Coton Future	DE0005F64PK9
H721S	Leverage	3	9,12	Cuivre Future	DE0005Y1VP32
6759S	Leverage	5	3,10	Cuivre Future	DE0005B3T242
9874S	Leverage	7	2,87	Cuivre Future	DE0005W234Q4
H897S	Leverage	10	3,15	Cuivre Future	DE0005J7VD01
75C1S	Leverage	10	0,17	Cuivre Future	DE0005Y05H24
485PS	Short	-10	0,50	Cuivre Future	DE0005O59H42
6738S	Short	-5	0,02	Cuivre Future	DE0005B3T2N9
7E39S	Short	-5	0,51	Cuivre Future	DE0005F64PL7
H723S	Leverage	3	5,00	Sucré Future	DE0005Y1VP57
6763S	Leverage	5	6,66	Sucré Future	DE0005B3T283
2W81S	Leverage	7	1,90	Sucré Future	DE0005W9JZ2E
8H73S	Short	-5	0,16	Sucré Future	DE0005H05K54
H718S	Short	-3	4,33	Sucré Future	DE0005Y1VP16

Taux d'intérêt

729TS	Leverage	10	11,79	BTP Future	DE0005Q334W7
6136S	Short	-10	1,86	BTP Future	DE0005B3T200
1077S	Leverage	2	9,90	Bund Future	DE0005Q84BU3
6147S	Leverage	10	0,22	Bund Future	DE0005B3T3J5
4542S	Leverage	10	3,84	Bund Future	DE0005V1A777
7C66S	Short	-10	5,31	Bund Future	DE0005Q84BQ1
1078S	Leverage	2	9,90	OAT Future	DE0005Q84BT5
9599S	Leverage	5	4,34	OAT Future	DE0005N079V4
31W5S	Leverage	7	8,18	OAT Future	DE0005W267B6
4541S	Leverage	10	4,05	OAT Future	DE0005V1A759
6746S	Leverage	10	0,24	OAT Future	DE0005B3T3H9
7055Z	Short	-10	0,08	OAT Future	DE0005K9QB67
6737S	Short	-10	15,27	OAT Future	DE0005B3T2X8
29W4S	Short	-7	8,28	OAT Future	DE0005W266K9
1111S	Short	-5	12,34	OAT Future	DE0005N079J9
1114S	Short	-2	12,12	OAT Future	DE0005N079M3
T214S	Leverage	2	9,37	T-note Future	DE0005Y1MMU8
T215S	Leverage	5	7,54	T-note Future	DE0005Y1MMV6
63V1S	Leverage	7	7,98	T-note Future	DE0005W257X1
7055S	Leverage	10	0,29	T-note Future	DE0005B5AEQ4
49J2S	Leverage	10	5,66	T-note Future	DE0005W2YKQ0
38V4S	Short	-7	7,97	T-note Future	DE0005W25CT4
47L2S	Short	-2	11,42	T-note Future	DE0005V4TGP9

Devises

267AS	Short	-10	7,58	EUR/CAD	DE0005W3ERU9
8486S	Leverage	10	14,46	EUR/CHF	DE0005W3ESY9
276AS	Short	-10	13,71	EUR/CHF	DE0005W3ERW5
8536S	Leverage	10	16,07	EUR/JPY	DE0005W3ES28
7586S	Short	-10	4,23	EUR/JPY	DE0005W3ER03
7596S	Short	-5	11,75	EUR/JPY	DE0005W3ER11
7616S	Short	-10	8,47	EUR/NOK	DE0005W3ER29
8576S	Leverage	10	5,33	EUR/SEK	DE0005W3ES69
8586S	Leverage	2	21,30	EUR/USD	DE0005W3ES77
P279S	Leverage	3	20,30	EUR/USD	DE0005U6GRN5
7016S	Leverage	5	16,65	EUR/USD	DE0005W4BZS1
2012S	Leverage	10	2,39	EUR/USD	DE0005H8F7Z5
7017S	Leverage	15	4,48	EUR/USD	DE0005W4BZT9
J541S	Short	-15	5,71	EUR/USD	DE0005V4BZU7
5133S	Short	-10	3,92	EUR/USD	DE0005H8F717
X593S	Short	-7	12,87	EUR/USD	DE0005W233V9
J542S	Short	-5	18,60	EUR/USD	DE0005W4BZV5
7666S	Short	-2	19,36	EUR/USD	DE0005W3ER60
378AS	Short	-10	4,81	GBP/USD	DE0005U0T351
197LS	Leverage	5	14,69	USD/CHF	DE0005U0Q3N3
424AS	Short	-10	15,76	USD/CHF	DE0005U0T393
425AS	Short	-5	21,41	USD/CHF	DE0005U0T4A5
198LS	Leverage	5	17,42	USD/JPY	DE0005U0Q3P8
426AS	Short	-10	4,80	USD/JPY	DE0005U0T4B3
427AS	Short	-5	12,24	USD/JPY	DE0005U0T4C1

Actions

7HT3S	Leverage	3	59,93	Accor	DE0005V6ZBW8
0Q32S	Leverage	5	1,41	Accor	DE0005B1TME6
1F64S	Leverage	10	1,12	Accor	DE0005X1MMW9
986PS	Leverage	10	0,00	adidas AG	DE0005Y26K24
7H43S	Leverage	3	8,82	Adobe Inc	DE0005V6Z3A0
3056S	Leverage	5	0,72	Adobe Inc	DE0005Q87U1N
63N7S	Leverage	5	0,00	Adobe Inc	DE0005D3H5G6
7H77S	Leverage	3	12,06	ADP	DE0005V6ZB05
3K39S	Leverage	5	0,29	ADP	DE0005B1EVN5
4W94S	Leverage	10	35,98	ADP	DE0005X5G0U1
03K2S	Short	-5	20,25	ADP	DE0005D1AMT9
3061S	Leverage	2	30,52	Advan. Micro Dev. Inc	DE0005Q87UP6
7H44S	Leverage	3	3,85	Advan. Micro Dev. Inc	DE0005V6Z4A8
2840S	Leverage	5	0,03	Advan. Micro Dev. Inc	DE0005N38YB4
2242S	Leverage	5	3,49	Advan. Micro Dev. Inc	DE0005J7JKU4
2D93S	Leverage	10	0,00	Advan. Micro Dev. Inc	DE0005X0Y6E9
465MS	Leverage	10	1,86	Advan. Micro Dev. Inc	DE0005X7HWW8
E647S	Short	-5	0,54	Advan. Micro Dev. Inc	DE0005U2R7L0
988PS	Leverage	3	64,70	Athyen NV	DE0005S26K40
989PS	Leverage	5	43,39	Athyen NV	DE0005S26K57
61R5S	Leverage	2	1,49	Air France - KLM	DE0005D3H5B3
7H78S	Leverage	3	1,25	Air France - KLM	DE0005V6ZB13
2M69S	Leverage	5	0,44	Air France - KLM	DE0005U79E33
63D6S	Leverage	5	0,10	Air France - KLM	DE0005N3MACT
6W63S	Leverage	10	0,00	Air France - KLM	DE0005X8RT79
6C58S	Leverage	10	0,06	Air France - KLM	DE0005X0UG15
5648S	Leverage	10	29,79	Air France - KLM	DE0005X7G7F8
0Q31S	Leverage	5	73,09	Air Liquide	DE0005B1TFM3
2R61S	Leverage	10	0,44	Air Liquide	DE0005B2J2K2
V896S	Leverage	10	41,86	Air Liquide	DE0005Y7VDZ0
5E38S	Leverage	12	0,52	Air Liquide	DE0005W7UJ75
6C59S	Leverage	15	0,04	Air Liquide	DE0005X0UG23
9P99S	Short	-5	0,16	Air Liquide	DE0005B1TN06
T115S	Short	-5	15,25	Air Liquide	DE0005S8RVY2
7H46S	Leverage	3	16,26	Airbnb Inc	DE0005V6ZAG6
7H47S	Leverage	5	1,72	Airbnb Inc	DE0005V6ZAT1
9H85S	Leverage	2	33,17	Airbus SE	DE0005W9P6B5
7U41S	Leverage	3	36,07	Airbus SE	DE0005V4ETQ2
3M49S	Leverage	5	5,59	Airbus SE	DE0005B3L1P9
5642S	Leverage	10	0,00	Airbus SE	DE0005N00M16
6338S	Leverage	10	50,20	Airbus SE	DE0005X8T7H6
9165S	Leverage	10	0,00	Airbus SE	DE0005Y19LW8
5U62S	Short	-10	0,00	Airbus SE	DE0005V2T1Z0
5W67S	Short	-5	0,92	Airbus SE	DE0005N2T170
65N2S	Leverage	2	2,25	Alibaba Gr. Hold. ADR	DE0005D3H3R3
7H38S	Leverage	3	35,01	Alibaba Gr. Hold. ADR	DE0005V6ZAZ3
119WS	Leverage	5	2,98	Alibaba Gr. Hold. ADR	DE0005Q3GLR1
8U24S	Leverage	10	0,00	Alibaba Gr. Hold. ADR	DE0005X1VCA7
1066S	Short	-10	4,39	Alibaba Gr. Hold. ADR	DE0005X1TR63
633DS	Short	-5	7,67	Alibaba Gr. Hold. ADR	DE0005J0JUPW8
742AS	Leverage	2	31,86	Alphabet Inc C	DE0005F44T07
7H48S	Leverage	3	43,74	Alphabet Inc C	DE0005V6ZAB9
366MS	Leverage	5	0,93	Alphabet Inc C	DE0005F2VK09
3P31S	Leverage	10	0,29	Alphabet Inc C	DE0005S787L8
873MS	Leverage	10	0,10	Alphabet Inc C	DE0005Q335B9
198WS	Short	-5	0,10	Alphabet Inc C	DE0005F284C0
61R6S	Leverage	2	2,67	Alstom	DE0005D3H5J1
676KS	Leverage	3	56,64	Alstom	DE0005U0D1Y9
677KS	Leverage	5	6,32	Alstom	DE0005U0D1Z6
1F66S	Leverage	10	0,00	Alstom	DE0005X1MMW9
8V35S	Short	-5	0,00	Alstom	DE0005V6E334
6H79S	Short	-5	2,13	Alstom	DE0005X5G6W3
37C9S	Leverage	2	12,73	Alten SA	DE0005V9SE7T
7H81S	Leverage	3	3,33	Alten SA	DE0005W6ZB39
5F47S	Leverage	5	0,15	Alten SA	DE0005CAZ222
E134S	Leverage	5	19,18	Alten SA	DE0005X1JW12
02C8S	Leverage	2	21,28	Alten SA	DE0005B491Y9
7H49S	Leverage	3	59,74	Amazon	DE0005V6ZAG7
4P41S	Leverage	5	10,10		

Mnmo.	Type	Effet de levier	Cours produit	Sous-jacent	ISIN
7H98S	Leverage	3	16,26	Carrefour	DE00056VZC1K
4D95S	Leverage	5	2,67	Carrefour	DE0005Q87W34
6C72S	Leverage	10	6,24	Carrefour	DE0005X0UHD7
5U66S	Short	-10	7,59	Carrefour	DE0005Y2A463
3U88S	Leverage	2	106,73	China Construction Bank	DE0005Q87U28
1917S	Leverage	2	16,50	Coinbase Global Inc	DE0005Y2Z3D3
1915S	Leverage	3	3,97	Coinbase Global Inc	DE0005Y2Z3E1
44H2S	Leverage	5	37,84	Commerzbank AG	DE00056F8A01
52C8S	Leverage	5	191,38	Commerzbank AG	DE0005Y9UJH7
844LS	Short	-5	2,41	Commerzbank AG	DE0005Y9Z7V9
7H99S	Leverage	3	131,17	Credit Agricole	DE00056VZC1R
3N43S	Leverage	5	94,17	Credit Agricole	DE00058T1U54
7D45S	Leverage	10	0,00	Credit Agricole	DE00058T3T4E1
5F45S	Short	-12	0,00	Credit Agricole	DE00058W6Y9P
7B66S	Short	-10	0,00	Credit Agricole	DE00056W9J7J
6J84S	Short	-10	0,31	Credit Agricole	DE00058Y9T07
98Z7S	Short	-5	0,03	Credit Agricole	DE00058Z5T86
1917S	Leverage	2	23,46	CrowdStrike Hold. Inc	DE0005Y2Z3V6
1919S	Leverage	3	3,66	CrowdStrike Hold. Inc	DE0005Y2Z3H4
8H11S	Leverage	3	89,04	Danone	DE00056VZCM7
62N6S	Leverage	10	1,29	Danone	DE0005D3C9B0
224PS	Leverage	2	102,50	Dassault Aviation	DE0005Y2Z3J7
475MS	Leverage	3	133,16	Dassault Aviation	DE00058H4W44
7B91S	Leverage	5	140,25	Dassault Aviation	DE0005Q8GG23
4W95S	Leverage	10	0,00	Dassault Aviation	DE0005X5GU28
2R41S	Leverage	2	30,50	Dassault Systemes	DE000582JY46
8H12S	Leverage	3	13,76	Dassault Systemes	DE00056VZC2N
6480S	Leverage	5	18,46	Dassault Systemes	DE0005Y5S8Q3
7524S	Leverage	5	0,20	Dassault Systemes	DE0005F54573
52R4S	Leverage	10	1,74	Dassault Systemes	DE00056VZP94
8K22S	Leverage	10	0,01	Dassault Systemes	DE0005U75408
2G64S	Leverage	10	0,00	Deutsche Bank	DE00058W8M21
8H16S	Leverage	5	4,96	Deutsche Telekom	DE00056VZCR6
8H18S	Leverage	3	133,60	Deutsche Telekom	DE00056VZC72
8H22S	Leverage	3	8,87	Edenred SA	DE00056VZC06
1V46S	Leverage	5	0,04	Edenred SA	DE00058Y4TH1
6C74S	Leverage	10	3,16	Edenred SA	DE0005X0UHF2
16Z9S	Leverage	2	67,90	Effrag	DE0005Y2JYM3
211LS	Leverage	2	30,43	Eli Lilly and Co	DE0005Y2Z3J0
2112S	Leverage	3	20,07	Eli Lilly and Co	DE0005Y2Z3K8
4M94S	Leverage	5	12,95	Eli Lilly and Co	DE00059J9D38
1451S	Leverage	10	0,74	Eli Lilly and Co	DE0005Y1J747
4M93S	Short	-5	3,97	Eli Lilly and Co	DE00059J9D20
618DS	Leverage	2	52,58	Elior Group	DE0005U1Q6A2
460YS	Leverage	3	0,01	Elior Group	DE0005F0YQ50
48F6S	Leverage	3	0,96	Elior Group	DE00058N4B32
4D89S	Leverage	5	15,02	Elis SA	DE00058Q7W83
8H25S	Leverage	3	96,87	Engie	DE00056VZC29
0Q22S	Leverage	5	79,23	Engie	DE0005817M0Q
2197S	Leverage	10	1,21	Engie	DE000581JZP0
5U69S	Short	-10	0,62	Engie	DE0005Y2A497
91W9S	Short	-10	1,03	Engie	DE0005Y2A5A9
3G85S	Leverage	3	1,96	Eramet	DE00058V4XR8
372JS	Leverage	5	41,99	Eramet	DE00056V6Y93
912QS	Leverage	5	0,32	Eramet	DE00058XDA19
2R39S	Leverage	2	147,68	EssilorLuxottica	DE000582JY61
8H26S	Leverage	3	107,33	EssilorLuxottica	DE000582JY04
4D87S	Leverage	5	76,53	EssilorLuxottica	DE00058Q8X24
4588S	Leverage	10	1,17	EssilorLuxottica	DE000582U4Q1
3R92S	Short	-10	0,00	EssilorLuxottica	DE00058W7T13
3E78S	Short	-5	90,75	EssilorLuxottica	DE000581FA19
62R4S	Leverage	2	10,31	Eurofins Scientific SE	DE0005D3HG42
8H27S	Leverage	3	12,17	Eurofins Scientific SE	DE00056VZC12
6C76S	Leverage	10	13,78	Eurofins Scientific SE	DE0005X0UHH8
229PS	Short	-5	10,69	Eurofins Scientific SE	DE0005F2APH4
8H28S	Leverage	3	372,71	Euronext NV	DE00056VZC20
62R8S	Leverage	5	55,97	Euronext NV	DE0005D3HGK6
4356S	Short	-5	0,49	Euronext NV	DE000581VMM4
2176S	Leverage	3	30,73	Exxon Mobil Corp	DE0005Y2Z3N2
2178S	Leverage	10	1,07	Exxon Mobil Corp	DE0005Y2Z3Q5
3G86S	Leverage	2	26,87	FDJ UNITED	DE00058V4X86
8H44S	Leverage	3	18,53	FDJ UNITED	DE00056VZD67
830CS	Leverage	5	0,72	FDJ UNITED	DE00058FC904
6C86S	Leverage	10	0,83	FDJ UNITED	DE0005X0UHS5
113QS	Leverage	2	43,29	Ferrari NV	DE0005Y26L87
114QS	Leverage	3	35,70	Ferrari NV	DE0005Y26LCS
115QS	Leverage	5	19,25	Ferrari NV	DE0005Y26LD3
119QS	Leverage	10	0,00	Ferrari NV	DE0005Y26LE1
6458S	Leverage	10	83,57	Ferrari NV	DE0005X7HWE6
995US	Short	-10	2,19	Ferrari NV	DE0005Y9K912
4W96S	Leverage	3	15,24	Fornia	DE0005X5GU36
8H29S	Leverage	3	0,19	Fornia	DE00056VZC38
4N45S	Leverage	5	0,00	Fornia	DE00058U9NX0
372WS	Leverage	5	7,63	Fornia	DE0005819456
373WS	Leverage	10	0,00	Fornia	DE0005819464
5R91S	Short	-5	0,20	Fornia	DE000581VPU2
409LS	Leverage	3	138,10	Gaztranz, et tech. SA	DE0005F2C056
63R0S	Leverage	5	12,98	Gaztranz, et tech. SA	DE0005D3HG42
6468S	Leverage	10	84,80	Gaztranz, et tech. SA	DE0005X7HF33
6C78S	Leverage	10	0,00	Gaztranz, et tech. SA	DE0005X0UHX2
8H31S	Leverage	3	48,29	Hermes Intl	DE00056VZC46
2R01S	Leverage	5	191,38	Hermes Intl	DE000582JYB3
348US	Leverage	5	21,81	Hermes Intl	DE0005F2YKX8
4633S	Leverage	10	0,81	Hermes Intl	DE000582U4U3
7U43S	Leverage	10	0,12	Hermes Intl	DE00058V4ET8
91K3S	Leverage	12	1,69	Hermes Intl	DE00058XHS57
5E42S	Leverage	12	0,01	Hermes Intl	DE00058W1UW9
6C81S	Leverage	15	0,00	Hermes Intl	DE0005X0UHM8
4R32S	Short	-12	0,02	Hermes Intl	DE00058W1UN8
1185S	Short	-12	3,85	Hermes Intl	DE0005Y762L2
1186S	Short	-10	19,48	Hermes Intl	DE0005Y762M0
1J45S	Short	-10	0,15	Hermes Intl	DE0005Y762S8
7W36S	Short	-5	0,05	Hermes Intl	DE00058N2U37
54E3S	Short	-5	4,55	Hermes Intl	DE000581P827
8H32S	Leverage	3	101,28	Iberdrola SA	DE00056VZC53
8H34S	Leverage	3	15,00	Imerys	DE00056VZC29
63R3S	Leverage	5	0,24	Imerys	DE0005D3HGQ3
44B6S	Leverage	3	0,17	Intel	DE000582U3R1
91W7S	Leverage	5	3,25	Intel	DE00056VZPC6
5F87S	Leverage	10	0,00	Intel	DE000581TR71

Mnmo.	Type	Effet de levier	Cours produit	Sous-jacent	ISIN
2J97S	Leverage	3	3,45	Interpump Gr. SpA	DE00056V6VK2
6C82S	Leverage	5	23,33	Ipsos SA	DE0005X0UHN6
4D78S	Leverage	5	0,22	Ipsos SA	DE0005Q87XJ3
2J99S	Leverage	2	89,70	Iveco Group NV	DE00056V6VZ7
2U69S	Leverage	5	0,65	JCDecaux SE	DE0005Y2Z6R9
7H59S	Leverage	3	133,96	JP Morgan Chase	DE00056VZB15
2R37S	Leverage	2	3,09	Kering	DE000582JY87
5F54S	Leverage	3	0,48	Kering	DE00058V4CZ9
9P58S	Leverage	5	0,08	Kering	DE00058V4ZU7
45H4S	Leverage	5	0,08	Kering	DE00056V6A89
0Q19S	Leverage	5	0,00	Kering	DE0005817MT4
2194S	Leverage	12	25,46	Kering	DE00058T1U55
6C84S	Leverage	12	0,00	Kering	DE0005X0UHQ9
4Q49S	Short	-12	0,00	Kering	DE0005X0UHN8
98Z9S	Short	-5	59,59	Kering	DE00056Y62L5
4D74S	Leverage	5	93,10	Kleipierre SA	DE00058Q7XN5
8H45S	Leverage	3	35,98	Legrand	DE00056VZD45
6C87S	Leverage	10	11,99	Legrand	DE0005X0UHT3
231PS	Short	-5	5,53	Legrand	DE00058V4PHM2
1216S	Leverage	3	12,66	Linde PLC	DE0005Y7LAT4
2R35S	Leverage	2	49,03	L'Oreal	DE000582JZA0
8H46S	Leverage	3	19,96	L'Oreal	DE00056VZ9J7
7544S	Leverage	5	2,06	L'Oreal	DE0005F54599
7569S	Leverage	10	0,04	L'Oreal	DE000582AAU0
5981S	Leverage	10	5,25	L'Oreal	DE000581JLDW1
7E63S	Short	-10	0,62	L'Oreal	DE000582KJ37
7E64S	Short	-5	24,05	L'Oreal	DE000582KJ45
2R34S	Leverage	2	45,00	LVMH	DE000582JZB8
5F55S	Leverage	3	4,08	LVMH	DE00058V4CZ9
4V65S	Leverage	4	0,40	LVMH	DE00058W8661
4D71S	Leverage	5	0,40	LVMH	DE00058Q7XR6
338PS	Leverage	7	0,15	LVMH	DE00058Y8517
1J24S	Leverage	10	0,09	LVMH	DE000582J7R0
9P59S	Leverage	10	0,00	LVMH	DE000582JZU5
2195S	Leverage	10	8,01	LVMH	DE00058T1U73
649QS	Leverage	12	0,00	LVMH	DE00058Y85R1
2199S	Leverage	12	0,09	LVMH	DE00058T1U71
5983S	Leverage	15	0,00	LVMH	DE000581JLD9
8R38S	Leverage	15	51,54	LVMH	DE00058T3M63
4W97S	Leverage	15	0,00	LVMH	DE00058V4CZ9
2273S	Leverage	15	0,00	LVMH	DE00058T1U79
3K32S	Short	-10	0,06	LVMH	DE000581JLM4
932DS	Short	-5	1,87	LVMH	DE00058T6T17
4688S	Leverage	2	30,88	M6 Metropole TV	DE000582UJ22
463YS	Leverage	3	13,13	M6 Metropole TV	DE00058V9QV4
9H86S	Leverage	5	22,70	M6 Metropole TV	DE00058W9PG3
8H47S	Leverage	3	12,26	Mercedes-Benz G. AG	DE00056VZD09
2666S	Short	-5	4,47	Mercurials SA	DE00058UXK07
4544S	Leverage	2	44,80	Meta Platforms Inc	DE00059UNXK8
7H62S	Leverage	3	121,59	Meta Platforms Inc	DE00058V2M43
4Q65S	Leverage	3	14,63	Meta Platforms Inc	DE0005X0UJD9
3D55S	Leverage	5	6,34	Meta Platforms Inc	DE00058W1J08
5W92S	Leverage	10	4,41	Meta Platforms Inc	DE00058W9P73
2372S	Short	-10	86,04	Meta Platforms Inc	DE00058T1V72
963RS	Short	-10	0,00	Meta Platforms Inc	DE00058YMS47
8R91S	Short	-5	0,12	Meta Platforms Inc	DE000581JG63
4D68S	Leverage	5	14,81	Michelin	DE00058Q7X72
8R99S	Leverage	10	0,85	Michelin	DE000581JG75
4339S	Short	-10	8,89	Michelin	DE000582J5V1
5U76S	Short	-5	6,52	Michelin	DE000582V5F8
2211S	Leverage	2	8,97	Micron Techno. Inc	DE0005Y2Z3R3
2212S	Leverage	3	2,17	Micron Techno. Inc	DE0005Y2Z3S1
2214S	Leverage	5	0,01	Micron Techno. Inc	DE0005Y2Z3T9
2655S	Leverage	5	1,27	Micron Techno. Inc	DE00058176D3
M788S	Short	-5	3,94	Micron Techno. Inc	DE0005817K97
395LS	Leverage	2	57,61	Microsoft	DE0005F2CAV4
7H64S	Leverage	3	38,16	Microsoft	DE00056VZB17
64N1S	Leverage	5	8,31	Microsoft	DE0005D3HGK6
82C4S	Leverage	10	0,03	Microsoft	DE00058N3MAG8
9L87S	Leverage	10	2,87	Microsoft	DE0005819N1F
4R25S	Leverage	12	0,05	Microsoft	DE00058W1UJ6
6U51S	Short	-12	0,00	Microsoft	DE00058W1UJ7
7Z87S	Short	-10	0,09	Microsoft	DE00058U4L88
4Q14S	Short	-5	1,58	Microsoft	DE00058Q7B84
1274S	Leverage	2	0,20	Moderna Inc	DE00058Q6UM7
7H65S	Leverage	3	0,03	Moderna Inc	DE00056VZB2P
9739S	Leverage	3	4,91	Moderna Inc	DE0005812T46
9L89S	Leverage	5	2,07	Moderna Inc	DE000581N1H6
57M7S	Leverage	3	21,15	Nestle	DE00056VZAR0
57M8S	Leverage	5	8,35	Nestle	DE00056VZ2A8
7H66S	Leverage	3	265,18	Netfix Inc	DE00056VZB00
8Y89S	Leverage	5	34,95	Netfix Inc	DE000582J3R7
874MS	Leverage	10	0,36	Netfix Inc	DE00058Q33C7
1L91S	Short	-5	0,17	Netfix Inc	DE00058U99X5
5N24S	Short	-5	25,55	Netfix Inc	DE00058193L6
53C3S	Leverage	2	42,96	Nexans	DE00058V9JL7
53C4S	Leverage	3	25,78	Nexans	DE00058V9JL5
53C5S	Leverage	5	3,97	Nexans	DE00058V9JL0
4W98S	Leverage	10	0,21	Nexans	DE00058V9

Mnmo.	Type	Effet de levier	Cours produit	Sous-jacent	ISIN
K171S	Short	-5	0,32	Saint Gobain	DE00054WB34
3074S	Short	-5	35,82	Saint Gobain	DE000501173
7466S	Leverage	5	6,65	Saipem SpA	DE0005Y1WFN3
4488S	Leverage	3	25,12	Salesforce Inc	DE0005N2U3T7
3095S	Leverage	3	4,37	Salesforce Inc	DE0005Q87U02
64N4S	Leverage	5	0,01	Salesforce Inc	DE0005D3SP57
0011S	Leverage	5	2,53	Sanofi SA	DE0005B17M12
Y541S	Leverage	10	3,52	Sanofi SA	DE0005U1DJE8
U585S	Short	-10	0,14	Sanofi SA	DE0005V2ASN2
9P82S	Short	-5	0,83	Sanofi SA	DE0005B17NW6
3235S	Leverage	3	282,58	SAP SE	DE00051MMF7
A756S	Leverage	5	0,12	Sartorius Stedim Bio.	DE0005U0T3Y7
6522S	Leverage	10	0,47	Sartorius Stedim Bio.	DE0005X1A8V6
4D54S	Leverage	2	66,48	Schneider Electric SA	DE0005Q87K66
8H63S	Leverage	3	5,10	Schneider Electric SA	DE0005KZDYO0
R351S	Leverage	5	4,44	Schneider Electric SA	DE0005SHNSM0
7W25S	Leverage	7	16,17	Schneider Electric SA	DE0005SR7W3
9778S	Leverage	10	0,13	Schneider Electric SA	DE0005X1ZPH8
64D1S	Leverage	10	0,00	Schneider Electric SA	DE0005N3MAE3
Y784S	Leverage	10	67,63	Schneider Electric SA	DE0005X7N1R9
4P28S	Leverage	12	0,00	Schneider Electric SA	DE0005X0CVX4
9H98S	Leverage	12	0,00	Schneider Electric SA	DE0005W9PGF6
374JS	Leverage	15	0,00	Schneider Electric SA	DE0005X1Y1Y1
Z362S	Leverage	15	73,38	Schneider Electric SA	DE00057TU3J9
8773S	Leverage	15	0,00	Schneider Electric SA	DE0005X1XF87
5F94S	Short	-12	0,00	Schneider Electric SA	DE0005X1T5M5
L772S	Short	-10	0,00	Schneider Electric SA	DE0005USZ2G3
9960S	Short	-10	0,00	Schneider Electric SA	DE0005B79K20
3811S	Leverage	5	3,04	SCOR	DE0005X2KAR8
12P7S	Short	-5	1,17	SCOR	DE0005X7LAX6
9F18S	Leverage	2	23,40	SEB SA	DE00054PHQ33
8755S	Leverage	5	4,39	SEB SA	DE0005N30G67
4D52S	Leverage	5	14,18	SESS SA	DE0005Q87X82
6H85S	Short	-5	34,92	SESS SA	DE0005X5GW83
27D5S	Leverage	10	0,00	Shell PLC	DE0005B5ORQ0
7573S	Leverage	10	0,26	Shell PLC	DE0005X24X44
981PS	Short	-5	53,88	Shell PLC	DE0005X26KZ8
8H67S	Leverage	3	48,79	Siemens AG	DE0005V6ZD11
4D47S	Leverage	3	23,08	Siemens AG	DE0005Q87YB8
55C8S	Leverage	3	10,10	SMCP SA	DE00059UJYJ2
4818S	Leverage	2	106,70	Societe Generale	DE0005Q4T5C0
5759S	Leverage	3	153,54	Societe Generale	DE0005X1M5D0
R561S	Leverage	5	1,03	Societe Generale	DE0005H1XKPT
3N50S	Leverage	5	6,61	Societe Generale	DE0005B1E1V9
374WS	Leverage	7	3,82	Societe Generale	DE0005X19472
634HS	Leverage	10	0,00	Societe Generale	DE0005W3P3V0
Y787S	Leverage	10	102,85	Societe Generale	DE0005X7NRK1
17F6S	Leverage	12	0,00	Societe Generale	DE0005X1MKH0
661CS	Short	-12	14,41	Societe Generale	DE0005X7TWC5
6719S	Short	-12	0,00	Societe Generale	DE0005X1M1Q1
662CS	Short	-10	19,42	Societe Generale	DE0005X7TWD3
8897S	Short	-7	0,00	Societe Generale	DE0005X0K552
28E2S	Short	-7	0,00	Societe Generale	DE0005V1L6J0
3677S	Short	-5	0,48	Societe Generale	DE0005W8PDT6
45K2S	Short	-3	2,35	Societe Generale	DE0005X4C206
64R1S	Leverage	2	0,97	SOITEC	DE0005D3HG7Y
8054S	Leverage	3	22,36	SOITEC	DE0005X0Y6G4
8H68S	Leverage	3	0,13	SOITEC	DE0005D3G2D9
8055S	Leverage	5	9,49	SOITEC	DE0005X0Y6J2
S571S	Leverage	3	76,28	Solvay	DE0005USP244
S572S	Leverage	5	45,63	Solvay	DE0005USP251
5966S	Short	-5	58,25	Solvay	DE00051L1DZ4
L595S	Leverage	2	5,20	Stellantis NV (FR)	DE0005U9J1T2
S561S	Leverage	3	2,95	Stellantis NV (FR)	DE0005V4C0E8
F379S	Leverage	5	1,95	Stellantis NV (FR)	DE00051375E2
7318S	Leverage	5	0,01	Stellantis NV (FR)	DE0005F6HW44
F383S	Leverage	7	0,20	Stellantis NV (FR)	DE00051375F9
6C94S	Leverage	10	0,00	Stellantis NV (FR)	DE0005X0UHZ0
Y789S	Leverage	10	52,95	Stellantis NV (FR)	DE0005X7NRM7
6524S	Leverage	12	0,00	Stellantis NV (FR)	DE0005X1A8X2
Z364S	Leverage	12	95,47	Stellantis NV (FR)	DE0005X7TUU5
692CS	Short	-10	15,46	Stellantis NV (FR)	DE0005X7TWG6
F952S	Short	-10	0,00	Stellantis NV (FR)	DE0005U22654
F369S	Short	-7	10,25	Stellantis NV (FR)	DE0005117434
7265S	Leverage	3	2,09	Stellantis NV (IT)	DE0005U7GZG9
9862S	Leverage	5	0,01	Stellantis NV (IT)	DE0005V7C237
4D41S	Leverage	5	0,11	Stellantis NV (IT)	DE0005Q87YH5
Y788S	Leverage	10	54,25	Stellantis NV (IT)	DE0005X7NRL9
6C95S	Leverage	10	0,00	Stellantis NV (IT)	DE0005X0UH06
1V48S	Leverage	2	7,41	STMicroelectronics	DE0005V4H666
J625S	Leverage	3	0,99	STMicroelectronics	DE00054FYK2
0009S	Leverage	5	0,01	STMicroelectronics	DE0005B17M38
9130S	Leverage	5	0,75	STMicroelectronics	DE0005X6DAG7
6C97S	Leverage	12	0,00	STMicroelectronics	DE0005X0UH22
4R35S	Short	-10	0,00	STMicroelectronics	DE0005W7UJ93
7783S	Short	-5	11,97	STMicroelectronics	DE0005Q6EJD3
1089S	Leverage	2	92,40	Strategy [MicroStra]	DE0005W7CR36
1091S	Leverage	3	7,22	Strategy [MicroStra]	DE0005W7CRZ3
2667S	Leverage	3	14,71	Super Micro Comp.	DE0005X12E76
S6C1S	Leverage	3	57,37	Technip Energies NV	DE00059UJ0J9
583PS	Short	-5	0,43	Technip Energies NV	DE00059UJH76
3233S	Leverage	2	3,72	Telegperformance SA	DE0005V1MNH3
8H74S	Leverage	3	1,08	Telegperformance SA	DE0005V6ZD60
6C42S	Leverage	5	0,51	Telegperformance SA	DE0005U93YB8
6598S	Leverage	10	87,18	Telegperformance SA	DE0005X7HWQ3
4Q59S	Short	-10	0,52	Telegperformance SA	DE0005X0UGX7
55M9S	Leverage	3	57,41	Tencent Holdings Ltd	DE0005V6ZAJ7
03C1S	Leverage	2	22,97	Tesla Inc	DE0005B49L15
S546S	Leverage	3	8,79	Tesla Inc	DE0005X4VC14
2J72S	Leverage	5	20,65	Tesla Inc	DE0005X5VFN7
277VS	Leverage	5	0,00	Tesla Inc	DE0005Q1U1H4
158ES	Leverage	5	0,07	Tesla Inc	DE0005Q6VPD4
55A7S	Leverage	6	0,11	Tesla Inc	DE0005Y0BWN6
197CS	Leverage	7	35,85	Tesla Inc	DE0005X7NQX6
55A8S	Leverage	7	0,00	Tesla Inc	DE0005Y0BWP9
27K9S	Leverage	7	0,54	Tesla Inc	DE0005X1XGC3
7K94S	Leverage	10	0,00	Tesla Inc	DE0005J7A4D7
2J73S	Leverage	10	0,00	Tesla Inc	DE0005X5VFP2
5578S	Leverage	10	68,38	Tesla Inc	DE0005X7GFW5
9F82S	Leverage	10	0,00	Tesla Inc	DE0005X1ZPK2
Z451S	Short	-10	60,60	Tesla Inc	DE0005X7TVN4

Mnmo.	Type	Effet de levier	Cours produit	Sous-jacent	ISIN
55R7S	Short	-10	0,00	Tesla Inc	DE0005X6P5H9
L492S	Short	-10	0,00	Tesla Inc	DE0005J6ZH12
7727S	Short	-7	0,00	Tesla Inc	DE0005X2JG8P7
3448S	Short	-7	0,00	Tesla Inc	DE0005X6SDP1
Z452S	Short	-7	58,55	Tesla Inc	DE0005X7TV99
Z453S	Short	-5	56,17	Tesla Inc	DE0005X7TVQ7
8196S	Short	-5	2,24	Tesla Inc	DE0005J1T9M1
M383S	Short	-3	61,13	Tesla Inc	DE0005J7AG60
X959S	Short	-3	0,49	Tesla Inc	DE0005U0YFK1
8828S	Leverage	2	168,07	Thales	DE0005Q8GHQ0
8H75S	Leverage	3	183,74	Thales	DE0005V6ZD78
V149S	Leverage	5	165,65	Thales	DE0005V4HTH4
2U72S	Leverage	10	0,00	Thales	DE0005V2Z6T5
Y792S	Leverage	10	61,44	Thales	DE0005X7NRP0
382WS	Short	-10	9,64	Thales	DE0005X395E2
U587S	Short	-5	0,05	Thales	DE0005V2ASQ5
383WS	Short	-5	31,07	Thales	DE0005X395F9
4D39S	Leverage	2	35,87	TotalEnergies SE	DE0005X7R7U1
S5F2S	Leverage	3	25,01	TotalEnergies SE	DE0005V4C0F5
00Q6S	Leverage	5	18,84	TotalEnergies SE	DE0005B17M61
9459S	Leverage	7	12,82	TotalEnergies SE	DE0005J22M33
5798S	Leverage	10	7,68	TotalEnergies SE	DE0005J6KA08
21G1S	Leverage	10	0,06	TotalEnergies SE	DE0005M4YF68
S546S	Leverage	12	0,00	TotalEnergies SE	DE0005W7UJ09
5984S	Leverage	15	0,00	TotalEnergies SE	DE0005J1LDY7
9H93S	Leverage	15	0,00	TotalEnergies SE	DE0005W9PGJ8
4R37S	Short	-12	0,00	TotalEnergies SE	DE0005W7UJ37
U588S	Short	-10	0,04	TotalEnergies SE	DE0005V2ASR3
Z184S	Short	-5	0,83	TotalEnergies SE	DE0005H3JZB0
461PS	Short	-3	27,33	TotalEnergies SE	DE0005X9GVM1
4241S	Leverage	2	8,44	Trigano SA	DE0005F2CE13
47B5S	Leverage	3	8,24	Trigano SA	DE0005N2U4E3
4D38S	Leverage	5	0,81	Trigano SA	DE0005Q87YK9
698YS	Leverage	3	65,17	Uber Techno. Inc	DE0005W9PKN9
6837S	Leverage	5	3,29	Uber Techno. Inc	DE0005UJZ7P4
699YS	Leverage	5	19,55	Uber Techno. Inc	DE0005X7Y2K2
64R3S	Leverage	2	0,19	UBISOFT	DE0005D396V0
722KS	Leverage	2	25,13	UBISOFT	DE0005X3U0V9
3687S	Leverage	3	0,34	UBISOFT	DE0005V4X8T4
1931S	Leverage	5	0,00	UBISOFT	DE0005Y9K466
3771S	Leverage	5	2,75	UBISOFT	DE0005X611V7
57M9S	Leverage	3	72,92	UBIS Group AG	DE0005V6ZAT6
83J7S	Leverage	5	10,58	UCB SA	DE0005Y2XN8X
6525S	Leverage	12	0,00	UCB SA	DE0005X1A8Y0
Y795S	Leverage	10	81,14	UniCredit	DE0005X7NRS4
1550S	Leverage	10	0,00	UniCredit	DE0005X2261A
985PS	Short	-5	2,69	Unilever	DE0005V26K16
8H77S	Leverage	3	1,07	Valeo	DE0005V6ZD94
Y543S	Leverage	5	0,12	Valeo	DE0005U1DJJ3
21D9S	Leverage	5	0,00	Valeo	DE0005H3T4J0
376WS	Leverage	10	0,00	Valeo	DE0005X31498
4D35S	Leverage	2	40,48	Vallourec	DE0005Q87YV3
8H78S	Leverage	3	85,26	Vallourec	DE0005V6ZE4E
4D34S	Leverage	5	2,76	Vallourec	DE0005Q87YF8
V874S	Short	-5	0,18	Vallourec	DE0005Q87WG1
4D33S	Leverage	2	53,06	Veolia Environ.	DE0005Q87YQ6
4D32S	Leverage	5	24,83	Veolia Environ.	DE0005Q87YR4
7574S	Leverage	10	0,00	Veolia Environ.	DE0005V2A4Y2
182VS	Leverage	5	0,77	Veralia SA	DE0005W2M133
4Q63S	Short	-5	39,54	Veralia SA	DE0005X0UG07
4D31S	Leverage	2	53,36	Vinci	DE0005Q87Y52
7779S	Leverage	10	2,91	Vinci	DE0005V2T075
4251S	Leverage	10	0,03	Vinci	DE0005F2CEM1
49J8S	Short	-10	0,28	Vinci	DE0005W7YKQ2
04K1S	Short	-5	0,18	Vinci	DE0005D1IANG2
7H71S	Leverage	3	95,71	Visa Inc.	DE0005V6ZBU2
7H72S	Leverage	5	101,00	Visa Inc.	DE0005V6ZBV0
P895S	Leverage	5	27,34	Vivendi	DE0005X17148
4D27S	Leverage	2	22,32	Volks. AG Pref. Stock	DE0005Q87YV6
8H84S	Leverage	3	14,84	Volks. AG Pref. Stock	DE0005V6ZEE0
H899S	Leverage	5	3,59	Volks. AG Pref. Stock	DE0005V167N4
42Y1S	Leverage	5	0,02	Volks. AG Pref. Stock	DE0005D5A898
2U73S	Leverage	10	0,01	Volks. AG Pref. Stock	DE0005V226U3
71W6S	Leverage	10	1,79	Volks. AG Pref. Stock	DE0005Y6M513
17W9S	Short	-5	3,99	Volks. AG Pref. Stock	DE0005D46U15
J626S	Leverage	3	72,53	WFD Unibal-Roda.	DE0005V4FY10
27D6S	Leverage	5	0,39	WFD Unibal-Roda.	DE0005B5ORR8
7781S	Leverage	5	48,50	WFD Unibal-Roda.	DE0005V2T0B3
V456S	Leverage	8	2,83	WFD Unibal-Roda.	DE0005U7EP62
7575S	Leverage	10	0,04	WFD Unibal-Roda.	DE0005V2A4Z9
7W28S	Leverage	10	4,97	WFD Unibal-Roda.	DE0005X5SR71
6528S	Leverage	15	0,01	WFD Unibal-Roda.	DE0005X1A810
Z185S	Short	-5	0,09	WFD Unibal-Roda.	DE0005H3JZC8
64R5S	Leverage	2	0,04	Worldline SA	DE0005D3H6Z5
Y319S	Leverage	3	1,03	Worldline SA	DE0005U0J8T9
42W2S	Leverage	5	0,05	Worldline SA	DE0005Y6JY96
37K2S	Leverage	5	12,51	Worldline SA	DE0005X1ZER0

Mnémo.	Turbo Call/ Put	Strike = barrière	Cours produit	Maturité	Elasticité	Parité	ISIN
STMicroelectronics (18.04 EUR)							
Y365S	Put	21.00	1.52	20/06/2025	5,8	2	DE000SX685S2
Thales (253.01 EUR)							
8E28S	Call	130,00	10,26	20/06/2025	2,1	10	DE000SX1GZ6R
8E29S	Call	150,00	12,27	20/06/2025	2,5	10	DE000SX1GZ54
8E31S	Call	160,00	9,28	20/06/2025	2,7	10	DE000SX1GZT2
7G44S	Call	200,00	5,31	20/06/2025	4,7	10	DE000SX18D9R
Z153S	Call	230,00	2,43	20/06/2025	10,1	10	DE000SX7TDV5
7G47S	Put	265,00	1,45	20/06/2025	18,1	10	DE000SX18DT5
4H54S	Put	285,00	3,49	20/06/2025	7,4	10	DE000SX5DX85
4H55S	Put	305,00	5,50	20/06/2025	4,6	10	DE000SX5DX93
TotalEnergies SE (51.35 EUR)							
5F82S	Call	38,00	2,63	20/06/2025	3,9	5	DE000SX1TGL2
8R72S	Call	43,00	1,64	20/06/2025	6,2	5	DE000SX06UC0
9U83S	Call	46,00	1,06	20/06/2025	9,4	5	DE000SX11GF2
Z154S	Call	48,00	0,69	20/06/2025	14,0	5	DE000SX7TDW3
B928S	Put	57,00	1,24	20/06/2025	8,5	5	DE000SX71J97
Z1K1S	Put	61,00	2,08	20/06/2025	5,0	5	DE000SX1WQJ9
Valeo (7.91 EUR)							
17J3S	Put	10,00	0,24	20/06/2025	3,4	10	DE000SX6WUC5
9517S	Put	10,50	0,29	20/06/2025	2,8	10	DE000SX53C62
Veolia Environnement (30.89 EUR)							
8E58S	Call	20,00	1,01	20/06/2025	3,0	10	DE000SX1XG08

Mnémo.	Turbo Call/ Put	Strike	Barrière	Cours produit	Elasticité	Parité	ISIN
--------	-----------------	--------	----------	---------------	------------	--------	------

Turbos illimités

ABB Ltd (41.9 CHF)							
R468S	Call	34,42	35,17	0,81	5,5	10	DE000SU5MD92
Accor (38.78 EUR)							
Z38LZ	Call	16,93	17,15	2,18	1,8	10	DE000CL5AA43
L248S	Call	28,81	29,18	2,00	3,9	5	DE000SQ76XP3
D195S	Call	31,06	31,45	1,55	5,0	5	DE000SQ2VFNK0
1C94S	Put	55,37	54,77	3,32	2,3	5	DE000SX09P44
3792S	Put	65,41	64,70	5,33	1,5	5	DE000SXJ69X7
Ackermans & van Haaren NV (20.32 EUR)							
2138S	Call	151,07	154,51	2,46	4,0	20	DE000SJ7LP66
581AS	Call	162,96	165,93	1,86	5,3	20	DE000SX7BXX7
ACS Consys Sena (51.34 EUR)							
Z21JS	Call	34,51	35,30	3,35	3,0	5	DE000SY2HTP8
D933S	Call	39,64	40,55	2,33	4,4	5	DE000SJ1WPL5
adidas AG (198.15 EUR)							
1F56S	Call	160,79	162,83	1,87	5,3	20	DE000SY2YF89
1L57S	Call	172,27	174,46	1,29	7,6	20	DE000SU7VU23
Adobe Inc (348.97 USD)							
4423S	Call	311,13	327,83	0,33	8,8	100	DE000SH82VL3
ADP (102.85 EUR)							
4U34S	Call	72,23	73,87	1,53	3,3	20	DE000SX1AU77
W619S	Call	81,84	83,71	1,05	4,9	20	DE000SX1LID4
Advanced Micro Devices Inc (88.95 USD)							
9578S	Call	46,23	47,54	3,77	2,1	10	DE000SX7NKQ3
983AS	Call	55,99	57,54	2,91	2,7	10	DE000SX7B1V4
6Q58S	Call	65,34	67,54	2,08	3,7	10	DE000SX0XJK2
B345S	Call	76,53	78,78	1,09	7,1	10	DE000SX7W553
L892S	Put	151,24	146,68	5,49	1,4	10	DE000SXJ66K5
Aegon Ltd (5.37 EUR)							
2981S	Call	4,25	4,35	1,12	4,8	1	DE000SY76EH0
ageas (52.88 EUR)							
3712S	Call	40,21	40,72	2,53	4,1	5	DE000SY7HMX6
Air France - KLM (7.43 EUR)							
Y359S	Call	4,23	4,35	3,21	2,3	1	DE000SY7DYL6
657PS	Call	5,18	5,35	2,25	3,3	1	DE000SY2HMB3
47H6S	Call	5,69	5,89	1,74	4,2	1	DE000SY2B878
84H1S	Call	6,20	6,41	1,23	6,0	1	DE000SY2D258
Air Liquide (173.63 EUR)							
1807Z	Call	-6,29	0,00	9,59	1,0	19	DE000CM6QJ16
Y496Z	Call	56,05	56,76	11,77	1,5	10	DE000CD9F740
Y969Z	Call	62,93	63,73	11,08	1,6	10	DE000CL2FKP4
279VZ	Call	76,07	77,04	9,77	1,8	10	DE000CL5BUB6
8A90S	Call	88,59	89,72	8,50	2,0	10	DE000CL7FX80
43C4S	Call	95,11	96,32	7,85	2,2	10	DE000SB5GBS2
43C5S	Call	106,77	108,13	6,00	2,6	10	DE000SB5GBT0
38X5S	Call	112,75	114,18	6,09	2,8	10	DE000SQ3B375
844VS	Call	118,57	120,07	5,52	3,1	10	DE000SQ3B3R3
7A16S	Call	131,35	133,02	4,24	4,1	10	DE000SQ65529
B333S	Call	136,94	138,68	3,65	4,7	10	DE000SQ72RH1
3126S	Call	143,41	145,23	3,04	5,7	10	DE000SU5HEL6
Y631S	Call	148,05	149,93	2,57	6,7	10	DE000SUJIDL9
3123S	Put	200,48	198,32	2,69	6,4	10	DE000SU5HEP5
3122S	Put	220,60	218,21	4,71	3,7	10	DE000SU5HEQ7
Airbnb Inc (113.3 USD)							
80P5S	Call	55,89	58,34	10,01	1,9	5	DE000SD1F2Z8
80P2S	Call	74,52	77,78	6,73	2,9	5	DE000SD1E5E1
Airbus SE (136.59 EUR)							
3D58Z	Call	38,08	39,34	9,86	1,4	10	DE000CL5C2Q2
Z38QZ	Call	55,37	57,19	8,13	1,7	10	DE000CL5AA84
47H8S	Call	75,73	78,21	6,10	2,2	10	DE000SY2BR94
87J1S	Call	86,12	88,95	5,05	2,7	10	DE000SD09U27
72U7S	Call	97,11	100,30	3,95	3,4	10	DE000SQ3IHLK8
35W4S	Call	101,52	104,85	3,51	3,9	10	DE000SQ3I0FV5
19X7S	Call	107,27	110,78	2,94	4,6	10	DE000SQ3I2F7F
64V1S	Call	112,83	116,53	2,38	5,7	10	DE000SQ3M3J7
4L29S	Call	118,96	122,86	1,77	7,7	10	DE000SQ36B9R3
3V61S	Call	124,33	127,86	1,24	11,0	10	DE000SX7DYM4
Alibaba Group Holding ADR (111.14 USD)							
25W1S	Call	51,14	52,86	5,27	1,8	10	DE000SQ1W6B0
3926S	Call	57,55	59,59	4,70	2,1	10	DE000SQ24PZ0
7E16S	Call	62,61	64,71	4,28	2,3	10	DE000SH7E8L0
9945S	Call	68,50	70,81	3,75	2,6	10	DE000SQ3LFX1
9335S	Call	74,02	76,51	3,27	3,0	10	DE000SY21UX3
6416S	Call	79,33	81,99	2,79	3,5	10	DE000SY7866
9832S	Call	89,32	92,32	1,92	5,0	10	DE000SX0G7K6

Allianz SE (346.9 EUR)							
2612Z	Call	74,24	75,19	13,64	1,3	20	DE000CL5BC99
Alphabet Inc C (157.2 USD)							
1E27Z	Call	42,78	44,22	40,37	1,4	3	DE000CR2UW50
6174S	Call	88,91	91,90	0,60	2,3	100	DE000SQ068X0
H232S	Call	101,31	104,72	0,49	2,8	100	DE000SQ7WZ65
C284S	Call	113,23	117,04	0,39	3,5	100	DE000SV2KAGN
F313S	Call	125,29	129,50	2,82	4,9	10	DE000SV6B975
169ES	Call	137,13	141,74	1,78	7,7	10	DE000SU1XU33
3823S	Put	248,10	240,61	8,03	1,7	10	DE000SJ69W68
859PS	Put	279,45	271,02	10,79	1,3	10	DE000SY2ZG99
Alstom (19.58 EUR)							
4G84S	Call	11,83	12,22	1,54	2,5	5	DE000SW8TLY1
ZX35S	Call	13,31	13,75	1,25	3,1	5	DE000SW95LQ4
9296S	Call	14,27	14,74	1,06	3,7	5	DE000SW96Y74
614LS	Call	15,24	15,75	0,87	4,5	5	DE000SX9XV50
L117S	Put	26,00	25,19	1,28	3,0	5	DE000SX5NTR7
Alten SA (80.62 EUR)							
3115Z	Call	40,56	41,89	2,00	2,0	20	DE000CL50ZHS
Z286S	Call	68,36	70,61	0,30	6,5	40	DE000SJ1EXC6
86H4S	Put	117,75	114,13	0,92	2,2	40	DE000SY2E1Q4
Amazon (176.56 USD)							
R914Z	Call	75,86	79,17	17,74	1,8	5	DE000CJ2XR2C
N182Z	Call	92,21	96,24	14,86	2,1	5	DE000CJ3VYV0
6E26S	Call	107,90	112,61	12,10	2,6	5	DE000SV2CGD5
1H95S	Call	125,61	131,09	9,02	3,4	5	DE000SV6JN09
B137S	Call	136,73	142,70	7,06	4,4	5	DE000SU1GE51
B765S	Call	148,64	155,13	4,91	6,3	5	DE000SU1Z5E2
62K6S	Put	221,67	212,76	8,00	3,9	5	DE000SX5BWA1
American Express (252.33 USD)							
811LS	Call	117,05	119,82	11,84	1,8	10	DE000SN79DC4
6L69S	Call	208,85	213,78	3,75	5,6	10	DE000SU75K4P
Amundi SA (64.43 EUR)							
6D89S	Call	37,47	37,95	1,34	2,4	20	DE000SH3THC5
9573S	Call	46,94	47,54	1,75	3,7	10	DE000SQ32TQ2
Anheuser-Busch-InBev (57.47 EUR)							
2790Z	Call	24,93	25,75	1,62	1,8	20	DE000CL5BUQ3
292WS	Call	48,62	50,22	1,77	6,5	5	DE000SX1W756
Aperam SA (25.94 EUR)							
14F4S	Call	12,39	12,68	2,71	1,9	5	DE000SN4JRE1
51G2S	Call	21,52	22,01	0,88	5,8	5	DE000SH8G3A1
Apple Inc (197.23 USD)							
4957Z	Call	17,78	18,38	11,79	1,1	1	DE000CM95Y26
67U8S	Call	106,58	110,17	4,00	2,2	20	DE000SD30VU6
86R0S	Call	119,93	123,96	3,41	2,5	20	DE000SD3DXV0
53U6S	Call	140,17	144,88	2,52	3,4	20	DE000SD3KWS7
73R1S	Call	146,26	151,18	2,25	3,8	20	DE000SD29X96
B347S	Call	168,76	173,74	2,53	6,8	10	DE000SX7W579
5J15S	Put	247,70	240,23	4,47	3,9	10	DE000SX5W000
764YS	Put	268,38	260,28	6,31	2,7	10	DE000SY2NM20
16F3S	Put	298,91	289,99	9,00	1,9	10	DE000SY1S1J05
3V61S	Put	350,22	339,66	13,50	1,3	10	DE000SJ46426
Apollon Corp (234.99 USD)							
5X84S	Call	170,19	189,56	2,79	3,5	20	DE000SJ6HA86
ArcelorMittal (23.77 EUR)							
312BZ	Call	2,96	3,03	2,08	1,1	10</	

Mnmo.	Turbo Call/Put	Strike	Barrière	Cours produit	Elasticité	Parité	ISIN
C3.ai Inc (19.48 USD)							
816XS	Call	12.23	12.89	1.26	2.6	5	DE0005X5XN42
CanSino Biologics Inc (29.52 HKD)							
U646S	Call	12.80	14.26	1.86	1.7	1	DE0005U67451
A845S	Call	21.20	23.61	0.91	3.4	1	DE0005J0UQW6
Capgemini SE (127.88 EUR)							
586AS	Call	79.54	80.99	4.83	2.6	10	DE0005X7BX28
8V55S	Call	88.96	90.99	3.89	3.3	10	DE0005X17203
3384S	Call	98.35	100.59	2.95	4.3	10	DE0005J7CJ73
75X5S	Call	103.73	105.52	2.41	5.3	10	DE0005X618V7
E596S	Put	254.18	248.90	12.63	1.0	10	DE0005U2RBL8
Carmila SAS (17.82 EUR)							
43K4S	Call	8.26	8.54	0.47	1.9	20	DE0005SD1GEY1
39V1S	Call	10.76	11.12	0.35	2.5	20	DE0005D4HZ58
Carrefour (13.1 EUR)							
2248Z	Call	8.21	8.40	0.48	2.7	10	DE000CL49R23
928LS	Call	9.77	10.00	0.66	3.9	5	DE0005U0QZ02
6358Z	Call	10.81	11.06	0.23	5.5	10	DE000CL8J274
48J2S	Call	11.37	11.64	0.34	7.5	5	DE0005Y2L556
72C8S	Call	11.81	12.08	0.25	10.1	5	DE0005Y05636
B241S	Call	12.33	12.58	0.15	16.4	5	DE0005X7WY19
Central African Gold (1.62 GBP)							
251SS	Call	1.01	1.08	0.71	2.6	1	DE0005XR237
China Constrm Bk (6.67 HKD)							
681FS	Call	3.67	3.76	0.68	2.2	1	DE0005N7WHA6
423VS	Call	5.29	5.42	0.31	4.7	1	DE0005X6A884
5863S	Call	5.77	5.91	0.20	7.2	1	DE0005J995Y1
China Life (13.69 HKD)							
4N52S	Call	7.11	7.50	0.18	2.0	4	DE0005U9NKR3
577MS	Call	11.26	11.87	0.06	5.5	4	DE0005J0BQZ9
Citigroup (62.36 USD)							
2218S	Call	48.86	50.03	1.19	4.5	10	DE0005U5J096
Cloudflare Inc (110.53 USD)							
6526S	Call	63.08	65.83	4.10	2.3	10	DE0005U1ZR20
3473S	Call	82.85	86.46	2.36	3.9	10	DE0005J78F03
Coca-Cola Co (71.84 USD)							
795VS	Call	45.47	46.56	4.65	2.7	5	DE0005U0GSR6
54U1S	Call	50.88	52.10	3.69	3.4	5	DE0005D3KXA9
532NS	Call	55.68	57.01	2.85	4.4	5	DE0005U0YF64
787FS	Put	77.46	75.87	10.0	12.3	5	DE0005V4LQ22
9A99S	Put	82.57	80.88	1.90	6.6	5	DE0005Q693J4
Coface SA (16.97 EUR)							
2E68S	Call	5.98	6.12	2.20	1.5	5	DE0005H33M50
931LS	Call	10.48	10.72	1.30	2.6	5	DE0005U0QZ58
5P28S	Call	12.67	12.96	0.86	3.9	5	DE0005U93XQ8
Coinbase Global Inc (174.07 USD)							
9M17S	Call	37.03	39.39	1.21	1.3	100	DE0005Q7U012
H792S	Call	42.11	44.80	1.16	1.3	100	DE0005U108H0
228BS	Call	60.74	64.62	1.00	1.5	100	DE0005Y73924
Q317S	Call	89.58	95.29	0.75	2.0	100	DE0005U60QM0
6171S	Call	108.32	115.22	0.58	2.6	100	DE0005U75KQ2
7427S	Call	117.49	124.98	0.50	3.0	100	DE0005U76Q54
893VS	Call	126.88	134.96	0.42	3.6	100	DE0005Y9MU65
96W4S	Put	208.64	196.15	0.31	4.8	100	DE0005X6ZNB5
Commerzbank AG (22.88 EUR)							
2E39S	Call	11.27	11.76	11.62	2.0	1	DE0005W7Q277
997VS	Call	13.36	13.93	9.53	2.4	1	DE0005Y9P509
5L74S	Call	15.36	16.03	7.53	3.0	1	DE0005J9EQS9
Covivio (50.54 EUR)							
6274S	Call	33.88	34.65	0.83	3.0	20	DE0005Q07C27
Credit Agricole (16.19 EUR)							
90J5S	Call	6.64	6.79	4.78	1.7	2	DE0005D09V25
89K9S	Call	7.25	7.42	4.47	1.8	2	DE0005D1NEQ3
A218S	Call	9.68	9.90	6.52	2.5	1	DE0005V4EC92
6N28S	Call	12.12	12.40	4.07	2.0	1	DE0005U9S495
8A16S	Call	13.71	14.03	2.49	6.5	1	DE0005J9Y126
14N8S	Put	20.32	19.89	4.13	3.9	1	DE0005X5Y7Q3
2847S	Put	21.32	20.87	5.13	3.1	1	DE0005X015F9
5H66S	Put	23.32	22.83	7.13	2.3	1	DE0005X5GE28
Danone (73.51 EUR)							
20C0Z	Call	36.63	37.10	3.69	2.0	10	DE000CL39P44
5852Z	Call	41.78	42.32	3.17	2.3	10	DE000CLJX763
2A36Z	Call	47.84	48.45	2.56	2.9	10	DE000CL387V1
111JS	Put	76.80	75.97	0.33	21.6	10	DE0005Y785N0
436US	Put	86.96	86.01	1.34	5.4	10	DE0005Y7XR93
Dassault Aviation (301.42 EUR)							
129QZ	Call	72.38	76.95	5.72	1.3	40	DE000CL36JE5
466QS	Call	156.09	165.93	0.36	2.0	400	DE0005Q6TLK2
68U7S	Call	166.64	177.13	3.37	2.2	40	DE0005Y54329
5U33S	Call	207.31	220.40	2.35	3.2	40	DE0005X1GNC4
9U48S	Call	226.52	240.82	1.87	4.0	40	DE0005X11EL5
B243S	Call	246.17	260.82	1.38	5.4	40	DE0005X7WTZ6
2U17S	Put	339.22	318.48	0.95	7.8	40	DE0005X1UGF2
612VS	Put	441.76	415.10	3.51	2.1	40	DE0005X6DPT9
Dassault Systemes (33.04 EUR)							
41G9S	Call	24.39	24.94	0.86	3.8	10	DE0005Y12053
42G1S	Call	27.47	28.09	0.56	5.8	10	DE0005Y12061
353WS	Call	29.45	30.13	0.36	8.9	10	DE0005N3PZ07
1G92S	Put	42.73	41.83	0.97	3.4	10	DE0005W8LV03
6581S	Put	52.96	51.86	1.99	1.7	10	DE0005U5D362
Denichebourg (5.31 EUR)							
5565S	Call	3.01	3.21	0.57	2.3	4	DE0005D1HG44
28U1S	Call	3.61	3.84	0.84	3.2	2	DE0005U1E076
Deutsche Bank (20.73 EUR)							
19R6Z	Call	4.28	4.38	8.23	1.3	2	DE000CL380P8
K915S	Call	15.65	16.01	5.12	4.0	1	DE0005J6TMV6
Deutsche Börse AG (270.37 EUR)							
4049S	Call	146.10	148.01	6.22	2.2	20	DE000CL8N5B1
Diageo PLC (20.64 GBP)							
V238S	Call	16.70	17.10	0.92	5.2	5	DE0005U7C3P7
D'ietieren Group (163.3 EUR)							
3735S	Call	71.66	75.45	9.16	1.8	10	DE0005H8NP00
Z496S	Call	94.79	99.80	1.71	2.4	40	DE0005U1Q470
D353S	Call	105.13	110.69	1.45	2.8	40	DE0005U2LD06
DocuSign Inc (77.06 USD)							
G245S	Call	41.12	43.33	6.24	2.1	5	DE0005U27JW3

Mnmo.	Turbo Call/Put	Strike	Barrière	Cours produit	Elasticité	Parité	ISIN
8151S	Call	60.23	63.46	1.44	4.4	10	DE0005JIT065
DoorDash Inc (180.64 USD)							
R696S	Call	94.75	97.96	3.72	2.1	20	DE0005U5MG99
Dr Ing hcf Porsche AG (43.45 EUR)							
2R63S	Call	33.97	34.75	0.95	4.5	10	DE0005X03NJ7
Duolingo Inc (330.56 USD)							
9V65S	Call	236.03	248.68	1.61	3.4	50	DE0005X19ZC2
eBay Inc (65.67 USD)							
86N9S	Call	50.91	52.13	1.29	4.3	10	DE0005Y0JY88
Edenred SA (31.15 EUR)							
D154S	Call	19.75	20.40	2.28	2.7	5	DE0005J1SU35
D435S	Call	22.75	23.50	1.68	3.7	5	DE0005J1TN09
75F4S	Call	24.72	25.53	1.28	4.8	5	DE0005Y1W722
474MS	Call	37.86	36.69	1.34	4.6	5	DE0005Y99X05
EDP Renovaveis (7.6 EUR)							
5L83S	Call	5.35	5.53	0.22	3.3	10	DE0005J9ERK4
Eiffage (113.24 EUR)							
312VZ	Call	46.70	47.76	3.33	1.7	20	DE000CL50Z52
1A39S	Call	60.09	61.46	2.66	2.1	20	DE000CL7CL21
39J3S	Call	66.44	67.95	2.34	2.4	20	DE0005D01423
85N9S	Call	78.51	80.30	1.73	3.3	20	DE0005D3K0V4
64K4S	Put	126.50	123.86	0.66	8.5	20	DE0005X5C4W7
Elior Group (2.5 EUR)							
1546S	Call	1.31	1.37	0.23	2.1	5	DE0005W21A03
Y651S	Call	1.53	1.60	0.19	2.5	5	DE0005U1DL29
761CS	Call	1.73	1.81	0.15	3.1	5	DE0005U1J5M8
B999S	Call	1.94	2.03	0.11	4.2	5	DE0005U165T7
44Z5S	Put	2.66	2.55	0.03	12.5	5	DE0005X6S1L9
Elis SA (21.57 EUR)							
D244S	Call	8.99	9.29	1.25	1.7	10	DE000CL8CX10
F157S	Call	10.34	10.68	1.12	1.9	10	DE0005R7UAT3
Y875S	Call	12.80	13.23	1.75	2.5	5	DE0005U1EYH8
4L83S	Call	13.90	14.37	1.53	2.8	5	DE0005Q6D838
Y883S	Call	15.00	15.50	1.31	3.3	5	DE0005U1EYJ4
2196S	Put	26.65	25.81	1.01	4.2	5	DE0005U7Z2N7
1J19S	Put	31.73	30.73	2.03	2.1	5	DE0005X5N7T3
Enel (7.38 EUR)							
684XS	Call	2.48	2.52	4.90	1.5	1	DE0005N4Z2B6
935LS	Call	5.43	5.50	1.95	3.8	1	DE0005U0QZM0
Engie (18.64 EUR)							
224WZ	Call	5.65	5.79	2.59	1.4	5	DE000CL49SM2
7224S	Call	12.25	12.53	6.40	2.9	1	DE0005U7LZ42
J278S	Call	12.77	13.07	5.88	3.2	1	DE0005Y2VL85
7278S	Call	13.40	13.71	5.25	3.5	1	DE0005U7LZ80
85J8S	Call	14.01	14.34	4.63	4.0	1	DE0005Y2QM27
7346S	Call	15.08	15.43	3.56	5.2	1	DE0005J78B54
6M32S	Put	19.47	19.06	0.84	21.9	1	DE0005U9SSC0
2G31S	Put	24.54	24.03	5.91	3.1	1	DE0005X1A272
Enphase Energy Inc (49.93 USD)							
1665S	Call	43.80	46.15	5.52	8.5	10	DE0005J7MSZ7
Eramet (47.44 EUR)							
L888Z	Call	12.65	13.07	3.47	1.4	10	DE000C0D95W8
589AS	Call	25.39	26.11	0.44	2.1	50	DE0005X7BX51
5738S	Call	30.12	31.11	0.34	2.7	50	DE0005J6L1F0
83R9S	Put	112.42	108.93				

Mnmo.	Turbo Call/Put	Strike	Barrière	Cours produit	Elasticité	Parité	ISIN
Inditex (46.81 EUR)							
467J5	Call	16,87	17,26	5,99	1,6	5	DE000SH3QK16
2891S	Call	25,08	25,66	4,35	2,1	5	DE000S070WL7
6J45S	Call	30,80	31,51	3,20	2,9	5	DE000S07DKX2
E944S	Call	36,30	37,12	2,10	4,4	5	DE000S02UNL7
2E41S	Call	40,68	41,61	1,22	7,6	5	DE000S07QZ85
Indra Sistemas (27.39 EUR)							
7T54S	Call	17,21	17,61	2,02	2,7	5	DE000S1XP263
A632S	Call	19,15	19,59	1,64	3,3	5	DE000S1K6U17
Infinion Technologies (26.79 EUR)							
89K5S	Call	19,19	19,82	1,90	3,5	4	DE000S08W9L3
E869S	Call	21,43	22,14	1,34	5,0	4	DE000S1J6K41
Intel (19.05 USD)							
9135S	Call	14,77	15,87	0,38	4,4	10	DE000S0Y6Y46
73X7S	Call	15,80	16,97	0,28	5,8	10	DE000S08Y200
9719S	Put	52,53	48,84	2,95	0,6	10	DE000S05WQ30
Interparfums SA (33.77 EUR)							
25C8S	Call	13,68	14,41	1,00	1,7	20	DE000S05BEK0
593AS	Call	22,28	23,35	0,28	2,9	40	DE000S07BX85
942NS	Call	25,13	26,35	0,21	3,8	40	DE000S07NML0
6297S	Call	26,92	28,35	0,17	4,7	40	DE000S08S5F1
Intesa SanPaolo S.p.A. (4.37 EUR)							
2E42S	Call	2,89	2,96	1,48	2,9	1	DE000S07QZ93
Ipsos SA (91.59 EUR)							
7E06S	Call	70,84	72,45	1,03	4,4	20	DE000C189UP7
32Y8S	Call	83,63	85,53	0,40	11,2	20	DE000S05B8C4
74U2S	Put	138,76	135,85	2,35	1,9	20	DE000S03QHL9
Ipsos SA (41.38 EUR)							
5481S	Call	26,02	26,89	0,76	2,7	20	DE000S16QVH2
B817S	Call	30,80	31,82	0,53	3,8	20	DE000S01C6Q7
JCDecaux SE (14.89 EUR)							
6E44S	Call	9,72	10,05	0,51	2,9	10	DE000S12LTL8
JP Morgan Chase (231.85 USD)							
81L3S	Call	116,45	119,20	5,08	2,0	20	DE000S08N79E0
2898S	Call	163,52	167,38	6,02	3,4	10	DE000S05URZ00
3K29S	Call	174,60	178,72	5,04	4,0	10	DE000S07ULV6
976FS	Call	196,19	200,81	3,14	6,4	10	DE000S0566R4
Juventus FC SpA (2.99 EUR)							
4T24S	Call	2,31	2,39	0,67	4,3	1	DE000S03KHU3
KBC Bank NV (78.93 EUR)							
3382S	Put	101,99	98,85	2,31	3,4	10	DE000S07JC81
Kering (163.97 EUR)							
844KS	Call	109,69	112,72	1,36	3,0	40	DE000S067Q52
8984S	Call	128,51	132,72	0,89	4,6	40	DE000S02JRH7
845KS	Call	138,96	142,80	0,62	6,5	40	DE000S067Q60
57H1S	Put	238,82	231,47	1,87	2,2	40	DE000S06B4D9
811QS	Put	259,58	251,59	2,39	1,7	40	DE000S05X25Z
Kiepert SA (30.85 EUR)							
28D8S	Call	2,09	2,12	2,87	1,1	10	DE000C15B5V5
96W8S	Call	16,04	16,25	1,48	2,1	10	DE000S03I60K2
7F21S	Call	19,47	19,72	1,13	2,7	10	DE000S04FF42
27A8S	Call	23,88	24,19	0,69	4,4	10	DE000S09XW5
29Q1S	Put	35,91	35,52	0,50	6,0	10	DE000S07TFF1
947BS	Put	40,97	40,53	1,01	3,0	10	DE000S05J0E9
Kongsberg Grupp (1597.95 NOK)							
38K5S	Call	981,03	1013,88	2,53	2,5	20	DE000S01L703
329KS	Call	1176,39	1215,78	1,72	3,0	20	DE000S05G0C6
Koninklijke Ahold Delhaize NV (34.43 EUR)							
69Z7S	Call	27,43	27,79	0,70	4,8	10	DE000S05YWT2
1528S	Call	29,60	29,99	0,48	7,0	10	DE000S08MKM6
Kuaishou Technology (49.96 HKD)							
U781S	Call	32,29	34,02	1,97	2,8	1	DE000S07APH1
18K6S	Call	37,11	39,09	1,43	3,8	1	DE000S03IUBJ5
Lam Research (66 USD)							
H298S	Call	47,88	49,02	1,56	3,5	10	DE000S08QAT5
Legrand (93.6 EUR)							
M592S	Call	58,86	60,79	3,47	2,7	10	DE000S06FQ01
558RS	Call	76,15	78,65	1,74	5,3	10	DE000S03K3U8
E991S	Put	125,54	121,67	3,21	2,9	10	DE000S02UTY7
Lenovo Group (8.15 HKD)							
1116S	Call	5,92	6,24	0,25	3,6	1	DE000S0U0800
Leonardo SpA (44.99 EUR)							
7V49S	Call	13,37	14,08	6,33	1,4	5	DE000S08W9A5
5G65S	Call	18,63	19,62	5,27	1,7	5	DE000S08W9D6
Linde PLC (450.32 USD)							
N618S	Call	251,27	257,59	1,71	2,3	100	DE000S07PRV1
85L2S	Call	349,85	354,55	0,86	4,4	100	DE000S08W9L23
Lloyds Banking Group plc (0.7 GBP)							
260E2	Call	0,19	0,21	2,38	1,4	0	DE000C1SASN4
6538S	Call	0,53	0,55	0,40	4,0	1	DE000S03ICRH3
L'Oréal (344.87 EUR)							
1822S	Call	76,32	78,06	13,43	1,3	20	DE000C06QJ22
1333S	Call	205,23	209,89	6,99	2,5	20	DE000S1140E6
23G7S	Call	296,75	303,49	2,41	7,1	20	DE000S0511VQ6
5917S	Call	319,38	326,63	1,28	13,4	20	DE000S16J0D4
Lutis Bakeries NV (81.46.67 EUR)							
5HR2S	Call	5009,57	5173,55	6,23	2,6	500	DE000S05XGFA
8Q33S	Call	5961,08	6156,20	2,16	3,7	1000	DE000S05Y0Y1
5H83S	Call	6264,32	6469,36	1,86	4,3	1000	DE000S05GFG2
2G33S	Call	6431,22	6641,72	1,69	4,7	1000	DE000S12A98
76X2S	Call	6624,80	6805,46	1,50	5,3	1000	DE000S0618Y1
5H44S	Call	6783,39	7005,46	1,34	5,9	1000	DE000S05GPH0
5966S	Call	6947,82	7175,28	1,17	6,8	1000	DE000S05XGL8
5H85S	Call	7280,38	7518,68	0,84	9,4	1000	DE000S05GJF6
5H86S	Put	9258,04	8973,15	1,09	7,3	1000	DE000S05GFK4
Lucid Group Inc (2.33 USD)							
43H6S	Call	1,93	2,04	0,01	5,1	20	DE000S059916
LMVH (485.59 EUR)							
6655S	Call	280,24	285,84	5,15	2,4	40	DE000S03X7R8
477MS	Call	357,71	365,84	3,19	3,8	40	DE000S0599X21
Y372S	Call	389,97	397,17	2,38	5,1	40	DE000S07DTY9
414TS	Call	407,91	417,17	1,95	6,2	40	DE000S0535Q3
481MS	Call	441,93	451,97	1,10	11,0	40	DE000S0599K39
35H8S	Call	461,60	472,09	0,61	19,6	40	DE000S05R5L8
46D2S	Put	589,88	578,11	2,62	4,6	40	DE000S071FE1
4721S	Put	630,18	618,11	3,61	3,4	40	DE000S06KZB1

Mnmo.	Turbo Call/Put	Strike	Barrière	Cours produit	Elasticité	Parité	ISIN
LYFT Inc (10.93 USD)							
9145S	Call	6,68	7,18	0,37	2,5	10	DE000S0Y6F43
82K9S	Call	7,66	8,23	0,28	3,2	10	DE000S0Y6KH2
62W2S	Call	8,65	9,30	1,19	4,6	10	DE000S0Y6M01
M6 Metropole TV (13.63 USD)							
9753S	Call	9,16	9,38	0,89	3,0	5	DE000S0J2T58
1118S	Call	9,62	9,84	0,80	3,4	5	DE000S09NJP4
1J24S	Put	16,28	15,93	0,52	5,1	5	DE000S05N7W7
MARA Holdings Inc (12.47 USD)							
9F53S	Call	7,00	7,67	0,48	2,2	10	DE000S0X1ZM37
2256S	Call	7,94	8,70	0,40	2,7	10	DE000S069SJ5
9F54S	Call	8,91	9,76	0,31	3,4	10	DE000S0X1ZM45
Maurel & Prom (4.44 EUR)							
2U64S	Put	7,15	6,93	1,35	1,6	2	DE000S0WPCD2
McDonalds Corp (310.73 USD)							
8L91S	Call	238,06	243,74	6,39	4,2	10	DE000S06TG57
97V2S	Call	259,08	265,27	0,46	5,8	100	DE000S0Y6VL6
1V92S	Put	339,19	332,25	2,51	10,7	10	DE000S04XTJ7
734GS	Put	359,38	352,04	4,29	6,3	10	DE000S06TLA3
MEITUAN-CLASS B (136.03 HKD)							
3B43S	Call	96,37	101,51	4,46	3,4	1	DE000S0929S2
MercadoLibre Inc (2097.11 USD)							
3N17S	Call	1043,53	1078,89	9,21	2,0	100	DE000S0Q70W6
41M6S	Call	1492,38	1542,95	5,27	3,4	100	DE000S09WY54
Mercedes-Benz Group AG (50.14 EUR)							
89K8S	Call	32,48	33,23	1,77	2,8	10	DE000S0D1NER1
7D23S	Call	38,89	39,78	1,12	4,4	10	DE000S03THZ6
3F81S	Put	66,13	64,75	1,60	3,1	10	DE000S0X1QM3R3
Mercurials SA (11.65 EUR)							
28E02	Call	1,45	1,49	2,03	1,1	5	DE000C15B0V5
42K3S	Call	3,99	4,09	1,53	1,5	5	DE000S0D1GE9
6M81S	Call	6,60	7,78	0,80	2,9	5	DE000S076T89
6M82S	Call	9,55	9,78	0,41	5,5	5	DE000S076T57
Mersen (17.79 EUR)							
9755S	Call	11,79	12,54	0,29	3,0	20	DE000S0J2T52
Meta Platforms Inc (608.07 USD)							
6117S	Call	94,55	100,57	36,47	1,2	10	DE000S0Q6804
8J99S	Call	275,06	292,58	20,56	2,2	10	DE000S07HFH6
45J6S	Call	296,45	315,33	18,64	2,4	10	DE000S02WYH4
356DS	Call	320,44	340,85	16,57	2,7	10	DE000S01UNV8
U198S	Call	365,53	388,82	12,59	3,5	10	DE000S0563V7
U552S	Call	386,92	411,57	10,71	4,2	10	DE000S0670G2
7498S	Call	407,58	433,55	8,87	5,0	10	DE000S07PUM9
24L3S	Call	428,79	456,10	7,00	6,3	10	DE000S099P89
Y984S	Put	836,02	785,73	28,92	1,5	10	DE000S09J0R8
Michelin (30.16 EUR)							
Y757S	Call	18,37	18,79	4,73	2,6	3	DE000S03FY46
2A86S	Call	21,47	21,96	3,49	3,4	3	DE000S03SC05
4416S	Call	25,18	25,76	0,50	5,9	10	DE000S02SU3R3
4415S	Call	27,36	27,99	0,28	10,4	10	DE000S02SU21
26J6S	Put	38,94	38,13	0,88	3,4	10	DE000S03JL76
8E11S	Put	49,07	48,05	1,89	1,6	10	DE000S07Z0A5
Microsoft (373.99 USD)							
X716S	Call	156,13	162,95	19			

Mnmo.	Turbo Call/Put	Strike	Barrière	Cours produit	Elasticité	Parité	ISIN
33LIS	Call	5,83	6,03	0,17	7,4	5	DE000SX5R450
Publicis (85.25 EUR)							
0107S	Call	20,18	20,84	6,51	1,3	10	DE000S80HXW7
658RS	Call	52,82	54,55	3,24	2,6	10	DE000S6XK027
688QS	Call	62,57	64,63	3,27	3,7	10	DE000S08EQ04
8J6BS	Call	68,37	70,61	1,69	5,0	10	DE000S7V60V5
B295S	Call	73,44	75,61	1,18	7,2	10	DE000SX7WT86
9V68S	Put	102,46	99,31	1,72	4,9	10	DE000SX19Z80
Puma AG (20.02 EUR)							
44LIS	Call	12,63	13,43	0,74	2,7	10	DE000SX5X81
Quadrat S.A. (16.03 EUR)							
269EZ	Call	9,31	9,81	0,67	2,4	10	DE000CL5BJS0
Recordati (48.23 EUR)							
5669S	Call	30,86	31,56	1,74	2,8	10	DE000S8WDF7
Regeneron Pharm (548.3 USD)							
898XS	Call	489,95	524,42	0,48	8,6	100	DE000SX54QD6
Remy Cointreau (43.74 EUR)							
53Z3S	Call	25,26	25,95	0,92	2,4	20	DE000SX6STT2
1498S	Call	34,74	35,90	0,44	4,9	20	DE000S2JEXX0
964MS	Call	38,79	39,90	0,24	8,7	20	DE000SX7NMS5
843QS	Put	50,23	48,66	0,32	6,6	20	DE000SX52531
119ES	Put	70,62	68,42	1,34	1,6	20	DE000SJOZFH9
Renault (43.77 EUR)							
9H07S	Call	19,96	20,42	2,38	1,8	10	DE000SR8CKK5
5K58S	Call	21,22	21,71	2,25	1,9	10	DE000SR8UT63
75U2S	Call	29,27	29,94	1,45	3,0	10	DE000S01HL75
Y891S	Call	32,71	33,45	1,11	3,9	10	DE000SU1EYR7
B381S	Call	34,01	34,79	0,98	4,4	10	DE000SU1P2F1
H167S	Call	35,27	36,08	0,85	5,1	10	DE000SU7KPP6
B263S	Call	37,46	38,32	0,63	6,8	10	DE000SUJ0067
671AS	Put	49,54	48,58	1,58	7,4	10	DE000SX7BYD7
99D1S	Put	54,72	53,58	1,09	4,0	10	DE000SX1HMD1
Repsol SA (10.19 EUR)							
616QS	Call	7,84	7,95	1,17	4,3	2	DE000S5Y8E49
ResMed Inc (209.21 USD)							
55K9S	Call	147,16	152,09	1,07	3,3	50	DE000SX17609
Rexel SA (21.85 EUR)							
89Y4S	Call	12,93	13,49	2,23	2,4	4	DE000S4KB5E5
5442S	Call	17,62	18,38	1,05	5,2	4	DE000S0619C4
Rheinmetall (146.177 EUR)							
1229S	Call	315,30	328,78	22,94	1,3	50	DE000S0W7P26
7P44S	Call	367,60	383,32	21,90	1,3	50	DE000SU98DW7
6U43S	Call	418,37	436,26	20,90	1,4	50	DE000S0U7D99
1547S	Call	459,43	479,08	20,06	1,5	50	DE000S2JF0X2
5J61S	Call	538,40	561,43	9,24	1,6	100	DE000S2J8N28
7459S	Call	590,81	616,08	8,23	1,7	100	DE000S2J7851
3M97S	Call	639,48	666,63	8,71	1,8	100	DE000S2J9T43
4061S	Call	690,68	720,22	7,72	1,9	100	DE000S2K1AV2
3E17S	Call	739,86	771,50	7,23	2,0	100	DE000S2K1E78
5U35S	Call	789,28	823,04	6,73	2,2	100	DE000S2K1GN0
4725S	Call	838,86	874,74	6,24	2,3	100	DE000S2K1HU1
295WS	Call	887,02	924,95	5,76	2,5	100	DE000S2K1W72
Y374S	Call	938,87	974,95	5,24	2,8	100	DE000S2K1DY5
694MS	Call	1034,98	1074,95	2,13	3,4	200	DE000S2K1HX1
965MS	Call	1082,91	1124,95	1,89	3,8	200	DE000S2K1MT3
6749S	Call	1322,07	1374,95	0,70	10,3	200	DE000S2K3R08
16N9S	Put	1953,04	1873,43	2,46	3,0	200	DE000S2K5972
Richemont (136.56 CHF)							
03L8S	Call	67,10	69,94	3,75	2,0	20	DE000SD1R2H8
X657S	Call	81,86	85,33	2,94	2,5	20	DE000S0W35L2
94W0S	Call	91,88	95,77	2,41	3,0	20	DE000S0580X9
Rio Tinto plc (43.86 GBP)							
3556S	Call	30,54	31,26	1,55	3,3	10	DE000S7YCX2
Rivian Automotive Inc (11.55 USD)							
92K7S	Call	6,00	6,69	0,49	2,0	10	DE000S0W9AX7
Rubis (27.53 EUR)							
3588S	Call	11,27	11,53	1,62	1,7	10	DE000SU020C9
B276S	Call	13,42	13,73	1,41	1,9	10	DE000S6F6W75
1224S	Call	15,90	16,26	1,16	2,4	10	DE000S0872U2
11F2S	Call	17,27	17,67	1,02	2,7	10	DE000S011WH8
50E5S	Call	18,25	18,67	0,46	2,9	10	DE000S00VMR9
1196S	Call	20,46	20,93	0,70	3,0	10	DE000S02M6D9
41F2S	Put	30,13	29,49	0,26	10,2	10	DE000S01YU70
40D1S	Put	35,31	34,57	0,77	10,5	10	DE000S07KDF5
Ryanair Holdings PLC (19.99 EUR)							
D453S	Call	14,57	15,19	5,41	3,7	1	DE000S2J1T57
Saab B (440.36 SEK)							
736BS	Call	160,25	165,51	25,51	1,6	1	DE000S0JCT17
8R33S	Call	179,96	185,87	9,48	1,7	3	DE000S0W7082
752BS	Call	200,01	206,57	21,90	1,8	1	DE000S0JDT4
8579S	Call	220,18	227,40	20,07	2,0	1	DE000S0X1EUK7
1759S	Call	239,95	247,82	3,65	2,2	5	DE000S0X1GKU2
4719S	Call	259,77	268,28	3,29	2,4	5	DE000S0X1HUQ7
7F69S	Call	279,17	288,31	2,94	2,7	5	DE000S0X1W7B4
Safran (211.91 EUR)							
7168S	Call	71,57	73,20	14,04	1,5	10	DE000S6F5G68
5C14S	Call	120,00	122,73	9,20	2,3	10	DE000S08WTL3
4551S	Call	125,28	128,13	8,67	2,4	10	DE000S0Q4UNY2
748MS	Call	144,56	147,84	6,74	3,1	10	DE000S000V33
45D8S	Call	149,79	153,19	6,21	3,4	10	DE000S0W1J531
84R5S	Call	161,88	165,56	5,01	4,2	10	DE000S011WC8
7293S	Call	177,55	181,59	3,44	6,1	10	DE000S0U7LZP0
84R7S	Call	183,98	188,16	2,79	7,5	10	DE000S011WCL4
B315S	Call	194,34	198,16	0,88	11,9	20	DE000S0X7WU85
3559S	Put	289,79	283,76	7,79	2,7	10	DE000S0W73UX8
Saint Gobain (86.24 EUR)							
9J60S	Call	25,68	26,26	6,05	1,4	10	DE000SR8MBG1
01L0S	Call	28,35	29,00	5,19	1,5	10	DE000S080HX20
35E6S	Call	34,40	35,19	5,79	1,7	10	DE000S080K076
B343S	Call	53,21	54,42	3,31	2,6	10	DE000S011NXJ7
R232S	Call	60,79	62,17	2,54	3,4	10	DE000S056S2L2
2M55S	Call	67,72	69,27	1,85	4,6	10	DE000S079E18
741AS	Put	92,62	90,82	0,65	13,1	10	DE000S0X7BYG0
28A5S	Put	111,89	109,56	2,57	3,3	10	DE000S0Y0AX24
Samsung Electronics Co Ltd (970.78 USD)							
6181S	Call	554,57	582,61	3,67	2,3	100	DE000S0J7MTR2

Mnmo.	Turbo Call/Put	Strike	Barrière	Cours produit	Elasticité	Parité	ISIN
Sanofi SA (89.96 EUR)							
2553Z	Call	16,23	16,44	7,37	1,2	10	DE000CM4HPC2
Y655S	Call	51,85	52,51	3,81	2,4	10	DE000SU1DL30
W037Z	Call	58,23	58,97	3,17	2,8	10	DE000CL2PME4
2A53Z	Call	64,62	65,44	2,53	3,5	10	DE000CL389C9
87N9S	Call	76,61	77,58	1,33	6,7	10	DE000S03DKV41
SAP SE (227.68 EUR)							
947VS	Call	98,62	100,87	12,91	1,8	10	DE000S03G382
7C26S	Call	110,18	112,69	11,77	1,9	10	DE000S08Z5H6
V589S	Call	157,41	160,99	7,04	3,2	10	DE000SU7E580
2557S	Call	178,07	182,11	4,97	4,6	10	DE000S2YCB9
B562S	Call	198,80	203,32	2,89	7,9	10	DE000S0J9WN6
D182S	Put	308,12	301,72	8,05	2,8	10	DE000S015VF3
4M14S	Put	358,74	351,28	13,11	1,7	10	DE000S0J9T84
Sartorius Stedim Biotech (184.54 EUR)							
5C71Z	Call	132,10	139,10	2,61	3,5	20	DE000C0J1XS6
91K1S	Put	263,45	250,04	0,79	2,3	100	DE000S089L03
Schneider Electric SA (204.47 EUR)							
0L11S	Call	100,86	103,15	10,38	2,0	10	DE000S080HX09
A733S	Call	121,57	123,64	8,30	2,5	10	DE000S06ZK2F2
342NS	Call	131,46	134,45	7,30	2,8	10	DE000SU0W429
948VS	Call	136,60	139,71	6,78	3,0	10	DE000S03G390
343NS	Call	143,54	146,80	6,11	3,3	10	DE000SU0W256
Y376S	Call	151,10	153,89	5,34	3,8	10	DE000S07DYX1
9822S	Call	155,36	158,89	4,93	4,1	10	DE000S015GV6
B794S	Call	166,21	169,99	3,84	5,3	10	DE000S013GX7
714MS	Call	171,79	174,99	3,28	6,2	10	DE000S0X7H26
587CS	Call	181,53	184,99	2,30	8,9	10	DE000S0X7BD7
A74AS	Put	231,50	227,07	2,72	7,5	10	DE000S06ZK0G0
2U23S	Put	271,83	266,17	6,74	3,0	10	DE000S0X1UGK2
3C83S	Put	292,39	286,31	8,82	2,3	10	DE000S0YU411
SCOR (25.08 EUR)							
6372S	Call	12,31	12,96	2,55	2,0	5	DE000S728E17
6396S	Call	17,37	18,29	1,54	3,2	5	DE000S7Y7J858
J295S	Call	19,44	20,48	1,12	4,4	5	DE000S2JW547
5G23S	Put	38,59	36,63	1,35	1,8	10	DE000S08W8V64
SEB SA (77.3 EUR)							
9V69S	Call	52,06	53,26	0,62	3,1	40	DE000SX19ZS8
857VS	Call	61,61	63,04	0,39	4,8	40	DE000S03ED27
9A34S	Put	126,14	123,46	1,22	1,6	40	DE000S0682K5
SES SA (4.91 EUR)							
4V76S	Call	3,70	3,84	0,24	3,9	5	DE000SX14YM5
516PS	Call	4,20	4,35	0,14	6,5	5	DE000S05BWW5
Shell PLC (28.4 EUR)							
314YZ	Call	3,41	3,46	5,00	1,1	5	DE000CL501Q7
19H3S	Call	12,27	12,43	3,22	1,8	5	DE000S01QMC9

Mnmo.	Turbo Call/Put	Strike	Barrière	Cours produit	Elasticité	Parité	ISIN
TotalEnergies SE (51.35 EUR)							
20E02	Call	12,80	12,97	3,85	1,3	10	DE000CL390H7
64G15	Call	29,54	29,92	2,18	2,3	10	DE000S0J17Z0
82TUS	Call	33,17	33,59	3,63	2,8	5	DE000SFZ2960
287GS	Call	35,64	36,10	3,14	3,3	5	DE000SF4X8A4
67RGS	Call	38,02	38,51	2,67	3,8	5	DE000SF45XK3
5H76S	Call	40,53	41,05	2,16	4,7	5	DE000S1H0Q13
815ES	Call	42,83	43,38	1,70	6,0	5	DE000SH082A0
3R98S	Call	45,28	45,86	1,21	8,4	5	DE000SNOCRQ8
469DS	Call	47,40	47,86	0,79	12,8	5	DE000SX71FL6
5912S	Put	62,06	61,38	2,14	4,8	5	DE000SJK6J73
526GS	Put	77,13	76,30	5,17	2,0	5	DE000SQ6QZM4
Trigano SA (97.99 EUR)							
7C04S	Call	53,06	55,36	0,89	2,2	50	DE000CL70557
79E1S	Call	76,06	79,34	1,08	4,5	20	DE000SN4A493
6474S	Call	87,69	91,48	0,25	9,4	40	DE000SQ07D97
9681S	Put	163,94	157,19	3,29	1,5	20	DE000S087BHV6
TUI (6.21 EUR)							
72X6S	Call	3,85	3,94	1,18	2,6	2	DE000S0YWNZ0
K118S	Call	4,30	4,40	0,96	3,2	2	DE000S04XUD2
297HS	Call	5,24	5,36	0,49	6,2	2	DE000S0Y7MY6
Uber Technologies Inc (73.86 USD)							
7M78S	Call	27,57	28,22	4,08	1,6	10	DE000S067939
E575S	Call	55,31	56,62	1,63	3,9	10	DE000S02Q080
UBISOFT (9.25 EUR)							
323CS	Call	6,01	6,52	0,32	2,8	10	DE000S0J0FAU5
347LS	Call	7,02	7,60	0,22	4,0	10	DE000S0Y9GZ3
UBS Group AG (22.93 CHF)							
X568S	Call	18,36	18,77	4,95	5,0	1	DE000S0W1TLU0
UCB SA (135.59 EUR)							
1W13S	Call	58,96	60,30	7,66	1,8	10	DE000SN2EWS6
5C87S	Call	98,34	100,58	3,72	3,6	10	DE000S0Y13A9
6243S	Call	103,60	105,96	3,19	4,2	10	DE000S0Y9WU3
7W19S	Call	114,80	117,41	2,09	6,4	10	DE000S0S040T5
8V38S	Call	119,24	121,95	1,63	8,2	10	DE000S09DHY1
Unicredit (7.6 EUR)							
982NS	Call	5,86	6,03	0,17	4,2	10	DE000S07NM01
9V84S	Call	6,32	6,53	0,12	5,8	10	DE000S0I9235
882YS	Call	6,79	7,02	0,08	8,4	10	DE000S06HTL9
Unicredit (50.16 EUR)							
952LS	Call	21,74	22,25	14,21	1,8	2	DE000S0UQZ89
H168S	Call	26,36	26,97	11,92	2,1	2	DE000S0Y7XQ4
9B62S	Call	28,40	29,06	10,88	2,3	2	DE000S0YQ0B5
7349S	Call	37,13	37,99	6,53	3,8	2	DE000S0J78B70
521PS	Put	59,32	58,06	4,59	5,8	2	DE000S0XBW05
Unilever PLC (55.69 EUR)							
3694S	Call	30,66	31,36	12,53	2,2	2	DE000S0Y4ZV1
Universal Music Group NV (24.07 EUR)							
G724S	Call	15,68	16,83	0,83	2,9	10	DE000SH3CXQ8
37W3S	Call	18,02	19,34	0,60	3,9	10	DE000SQ10GD3
359RS	Call	20,09	21,56	3,99	6,0	1	DE000S0Y59E5
Valeo (7.91 EUR)							
135VS	Call	5,46	5,64	0,24	3,2	10	DE000S0Y9BB46
J616S	Call	6,08	6,28	0,18	4,2	10	DE000S0J29S51
4N66S	Call	6,41	6,62	0,15	4,9	10	DE000S0Y9N51
Vallourec (15.68 EUR)							
750JS	Call	5,33	5,51	0,51	1,5	20	DE000SF4F8J0
R331S	Call	6,38	6,60	0,46	1,7	20	DE000SF6Y6E0
Y771S	Call	8,61	8,90	0,35	2,2	20	DE000SH3FZG7
67K6S	Call	9,78	10,11	0,59	2,6	10	DE000S0Y7PE5
976AS	Call	10,36	10,71	0,53	2,9	10	DE000S0YHEP0
219WS	Call	10,92	11,28	0,47	3,3	10	DE000S0J0A04
B349S	Call	12,08	12,48	0,36	4,2	10	DE000S0Y1Q02
B341S	Call	13,10	13,48	0,25	6,0	10	DE000S0X7WUM2
7H28S	Put	23,87	23,13	0,82	1,9	10	DE000S09WBQ3
Veolia Environnement (30.89 EUR)							
99J2S	Call	16,40	16,61	2,90	2,1	5	DE000S0D99J3
V538S	Call	18,22	18,46	2,53	2,4	5	DE000S0J5T9P7
5G77S	Call	21,79	22,07	1,81	3,4	5	DE000S0Y8YD1
979AS	Call	22,74	23,04	1,62	3,8	5	DE000S0Y0HH3
263NS	Call	23,78	24,09	1,41	4,4	5	DE000S0Y35J2
981AS	Call	25,16	25,48	1,15	5,3	5	DE000S0Y0JH9
6A82S	Call	26,19	26,52	0,94	6,5	5	DE000S0G65M5
Verallia SA (28.71 EUR)							
G725S	Call	17,22	17,97	1,14	2,5	10	DE000SH3CR6
7B22S	Call	19,59	20,44	0,91	3,1	10	DE000SH7PK38
14H3S	Put	39,81	38,17	1,11	2,6	10	DE000S0Y2A26
Vicat SA (51.73 EUR)							
966AS	Call	26,17	27,05	1,27	2,0	20	DE000S0Y0G74
Vinci (119.1 EUR)							
27H7Z	Call	40,24	41,16	7,88	1,5	10	DE000CL5BM06
7501S	Call	63,90	65,35	5,51	2,2	10	DE000CL7B5G4
4153S	Call	85,74	87,69	3,33	3,6	10	DE000S03P3N8
486AS	Call	91,93	94,02	2,71	4,4	10	DE000SQ8TE77
3772S	Call	97,29	99,51	2,17	5,5	10	DE000S0J69K7
261JS	Put	140,99	138,06	2,20	5,4	10	DE000S0W2VPY1
Virbac SA (303.32 EUR)							
6558Z	Call	164,77	171,82	1,38	2,2	100	DE000C083D29
6R04S	Call	216,36	225,62	0,86	3,5	100	DE000S02ND86
Virtra Energy Corp (117.42 USD)							
5648S	Call	76,23	81,08	3,62	2,8	10	DE000S0X14G1
Vivendi (2.47 EUR)							
7K95S	Call	1,10	1,20	0,27	1,8	5	DE000S0J75EM7
P152S	Call	1,48	1,61	0,19	2,5	5	DE000S0J7R2V0
7K97S	Call	1,69	1,84	0,15	3,1	5	DE000S0Y5EPO
7K98S	Call	1,89	2,05	0,11	4,1	5	DE000S0J75E08
P156S	Call	1,98	2,14	0,09	4,9	5	DE000S0J7R2W8
Vodafone Group (0.7 GBP)							
9457S	Call	0,46	0,48	0,28	2,8	1	DE000S0W1R1R2
286VS	Call	0,57	0,59	0,15	5,1	1	DE000S0Q1X308
Volkswagen AG Preferred Stock (89.2 EUR)							
136VS	Call	59,48	60,83	2,97	3,0	10	DE000S0Y9B85
2A24S	Call	69,33	70,91	0,39	4,5	50	DE000CL7CA35
Volitalia SA (6.89 EUR)							
8K29S	Call	4,77	5,12	0,10	3,1	20	DE000S0Y75B2
4Q87S	Call	5,27	5,66	0,08	3,8	20	DE000S0W7JUC1

Mnmo.	Turbo Call/Put	Strike	Barrière	Cours produit	Elasticité	Parité	ISIN
8R93S	Put	18,33	17,01	0,57	0,6	20	DE000SV1Z8K4
VisionGroup (194.18 EUR)							
2949S	Call	116,45	123,77	1,56	2,5	50	DE000S0J7EC45
N951S	Call	135,69	144,22	1,17	3,3	50	DE000S0J7P3W1
Walmart Inc (91.53 USD)							
9J16S	Call	46,70	47,80	7,89	2,0	5	DE000S0W9W1F2
8V65S	Call	51,62	52,84	7,03	2,3	5	DE000S0W9D1W1
267ZS	Call	67,91	69,50	2,08	3,8	10	DE000S0Y2W1C2
J233S	Call	73,40	75,13	1,60	5,0	10	DE000S0J2V24
D194S	Call	78,13	79,96	1,17	6,8	10	DE000S0J15VM9
5794S	Put	111,79	109,54	1,79	4,5	10	DE000S0J6LE1
Walt Disney Co (83.07 USD)							
31U9S	Call	68,23	69,84	2,61	5,5	5	DE000SQ1E142
Wendel (83.67 EUR)							
3U07Z	Call	36,68	37,51	1,17	1,8	40	DE000CL5DCN4
789NS	Call	57,58	58,89	0,65	3,2	40	DE000S0U00V3
7D33S	Call	62,97	64,40	0,51	4,0	40	DE000SH3TH82
952VS	Put	106,58	104,36	0,57	3,6	40	DE000S0Q3G4C1
WFD Unibail-Rodamco (70.75 EUR)							
316AZ	Call	32,03	32,44	1,93	1,8	20	DE000CL502W3
B252S	Call	46,80	47,39	2,40	2,9	10	DE000S0J1MC89
D368S	Call	55,26	55,96	1,55	4,5	10	DE000S0J2LD47
C327S	Call	59,40	60,16	1,13	6,2	10	DE000S0J2S86
Worldline SA (5.39 EUR)							
495MS	Call	4,16	4,55	0,06	3,9	20	DE000S0Y99X6
2792S	Put	10,73	9,75	2,06	1,0	20	DE000S0J7FWG3
X-FAB Silicon Foundries SE (4.03 EUR)							
8656S	Call	2,57	2,73	0,29	2,7	5	DE000S0J10330
Xiaomi Corp (41.75 HKD)							
11Q8S	Call	7,66	8,08	0,96	1,2	4	DE000S0N84LW5
9924S	Call	10,02	10,56	0,90	1,3	4	DE000S0Q31F74
194LS	Call	12,28	12,94	0,83	1,4	4	DE000S0U0Q3K9
2E56S	Call	14,40	15,18	0,77	1,5	4	DE000S0W7SCP2
747GS	Call	16,46	17,35	0,71	1,6	4	DE000S0Y7L9Y7
C468S	Call	22,31	23,52	0,55	2,1	4	DE000S0J1H9Z2
4Z87S	Call	26,58	28,01	0,43	2,7	4	DE000S0J6TMH5
V982S	Call	30,33	31,96	0,32	3,6	4	DE000S0J7VTQ5
872NS	Call	34,30	35,96	0,21	5,4	4	DE000S0X7NK66
XPeng Inc (18.9 USD)							
7199S	Call	7,89	8,23	9,67	1,7	1	DE000S0J76S84
1N76S	Call	11,73	12,25	6,28	2,6	1	DE000S0J90L98
9P46S	Call	13,68	14,28	4,57	3,5	1	DE000S0X0NSP3

Mnmo.	Turbo Call/Put	Strike = barrière	Cours produit	Elasticité	Parité	ISIN	
3694S	Call	30,66	31,36	12,53	2,2	2	DE000S0Y4ZV1

Turbos illimités BEST

Mnmo.	Turbo Call/Put	Strike = barrière	Cours produit	Elasticité	Parité	ISIN
Abbott Laboratories (129.82 USD)						
F616S	Call	101,78	4,91	4,4	5	DE000S0U2ZNJ0
AbbVie Inc (172.15 USD)						
674NS	Call	132,27	3,63	4,1	10	DE000S0U00DV5
Accor (38.78 EUR)						
252WZ	Call	21,11	1,78	2,2	10	DE000CL5AZJ9
738KS	Call	27,21	2,35	3,3	5	DE000S0U0H9M3</

Mnmo.	Turbo Call/Put	Strike = barrière	Cours produit	Elasticité	Parité	ISIN
Atlas Copco A (150.09 SEK)						
158CS	Call	110,09	3,71	3,7	1	DE000S0U081B3
Automatic Data Processing Inc (296.26 USD)						
683PS	Call	204,12	8,07	3,1	10	DE000S2Y2HU06
D113S	Call	225,83	6,18	4,0	10	DE000S2UDDS9
Autzone Inc (5387.04 USD)						
4P69S	Call	2845,93	3,19	4,6	200	DE000S0U91147
Axa (39.43 EUR)						
8924S	Call	19,63	9,94	2,0	2	DE000S039BH2
81U1S	Call	23,29	8,11	2,4	2	DE000S01JJS11
8632S	Call	24,50	7,53	2,6	2	DE000S0160W7
U732S	Call	30,73	8,80	4,5	1	DE000S069283
83J9S	Call	31,79	7,74	5,1	1	DE000S2QMMN9
2A19S	Call	33,82	2,87	6,8	2	DE000S09QJ76
519CS	Call	35,81	1,89	10,4	2	DE000S0X75H7
8B93S	Put	49,18	4,93	4,0	2	DE000S0X0FBC3
Axon Enterprise Inc (577.06 USD)						
3B27S	Call	408,15	2,98	3,3	50	DE000S0J92J1
9T48S	Call	459,01	2,09	4,6	50	DE000S01SBU6
Baidu, Inc. ADS (85.05 USD)						
6213S	Call	59,96	2,23	3,3	10	DE000S06CW01
146VS	Call	70,38	1,32	5,6	10	DE000S09B0P2
Baker Hughes Co (38.48 USD)						
U679S	Call	28,21	1,75	3,5	5	DE000S06U7519
Barrick Gold (20.46 USD)						
6873S	Call	12,28	3,64	2,5	2	DE000S002RX5
45T7S	Call	13,56	3,07	2,9	2	DE000S0064T7
149RS	Call	14,84	2,51	3,6	2	DE000S07DRP3
2558S	Call	16,86	1,62	5,5	2	DE000S01ATH3
Berkshire Hathaway B (519.55 USD)						
305Y2	Call	198,94	14,18	1,6	20	DE000CL0SF0W6
221ZR	Call	213,85	13,53	1,7	20	DE000CL49K3F3
7782S	Call	243,44	12,21	1,9	20	DE000CL7CUW5
7U30S	Call	272,26	10,96	2,1	20	DE000S04A372
770FS	Call	301,04	9,67	2,4	20	DE000S01APC6
Bilfinger SE (69.27 EUR)						
32D2S	Call	42,74	5,34	2,6	5	DE000S01C8P4
bioMerieux (113.03 EUR)						
7679S	Call	75,60	1,88	3,0	20	DE000S008826
427GS	Call	94,07	0,96	5,8	20	DE000S07DT38
457RS	Call	98,29	0,75	7,4	20	DE000S06Y6C34
BlackRock Inc (876.92 USD)						
682NS	Call	558,99	5,53	2,7	50	DE000S000D19
L171S	Call	730,29	2,50	6,2	50	DE000S02MP83
Blackstone Inc (132.61 USD)						
992NS	Call	102,86	2,57	4,2	10	DE000S07NPV2
6H21S	Call	112,90	0,85	6,1	20	DE000S05GEF7
BMW (69.99 EUR)						
812MS	Call	55,55	0,73	4,7	20	DE000S07H9V5
3150S	Call	57,56	0,63	5,5	20	DE000S03MG88
7389S	Put	97,33	1,37	2,5	20	DE000S0Y0SLA8
BNP Paribas (70.57 EUR)						
4K02S	Call	24,13	9,33	1,5	5	DE000S08R0UN5
37W9S	Call	43,18	2,75	2,6	10	DE000S010HX9
8633S	Call	46,82	2,40	2,9	10	DE000S0160X5
9798S	Call	47,98	2,28	3,1	10	DE000S02YKX8
9799S	Call	50,33	2,05	3,4	10	DE000S02YK16
8E88S	Call	51,52	1,92	3,7	10	DE000S02SV61
1011S	Call	52,68	1,81	3,9	10	DE000S02YKX4
1012S	Call	53,86	1,70	4,1	10	DE000S02YKX2
7P55S	Call	54,93	1,59	4,4	10	DE000S098G69
W251S	Call	56,03	1,48	4,7	10	DE000S09S3W3
9983S	Call	57,02	2,77	5,1	5	DE000S01JVT3
Z533S	Call	58,02	2,57	5,5	5	DE000S01JY2V4
7985S	Call	60,05	2,17	6,5	5	DE000S01JY4T1
1079S	Call	61,04	1,97	7,1	5	DE000S00P7Y6
B435S	Call	62,99	1,58	8,9	5	DE000S0X7WV17
Y454S	Put	76,18	1,20	11,6	5	DE000S07D040
4189S	Put	86,17	3,18	4,4	5	DE000S0Y0ZD3
8U34S	Put	96,15	5,17	2,7	5	DE000S01X2LV8
Boeing (157.43 USD)						
453NS	Call	112,24	4,02	3,4	10	DE000S010M567
841FS	Call	122,79	3,09	4,4	10	DE000S06Y602
Bollore SE (5.3 EUR)						
25U5S	Call	4,53	0,78	6,7	1	DE000S03WT58
Booking Holdings Inc (4570.86 USD)						
G948S	Call	3341,08	5,39	3,6	200	DE000S01U7LW49
Bouygues (37.31 EUR)						
7379S	Call	22,47	2,99	2,5	5	DE000CL7BNV8
2756S	Call	26,23	2,24	3,3	5	DE000S02PD52
8P57S	Call	27,43	1,99	3,7	5	DE000S01S235
3A81S	Call	29,45	1,60	4,6	5	DE000S09JTN54
2734S	Call	31,46	1,20	6,2	5	DE000S01GNW2
553WS	Call	32,46	0,99	7,5	5	DE000S05YC723
5R49S	Put	42,28	1,03	7,2	5	DE000S07WU06
Brinker Intl (151.92 USD)						
7667S	Call	100,71	2,26	2,8	20	DE000S056649
96H5S	Call	120,81	0,55	4,4	50	DE000S06Q0M2
Bristol-Myers (49.63 USD)						
934KS	Call	42,53	1,29	6,8	5	DE000S09YU141
E167S	Call	47,73	0,40	21,9	5	DE000S01JY768
Broadcom Inc (177.1 USD)						
1C55S	Call	121,78	4,98	3,1	10	DE000S09YK9A9
85P8S	Call	132,61	4,04	3,8	10	DE000S090N88
68X1S	Call	137,89	3,57	4,3	10	DE000S06Y6LD1
Brown & Brown (119.61 USD)						
825AS	Call	68,79	4,47	2,3	10	DE000S00U0LC2
7A79S	Call	79,94	3,49	2,9	10	DE000S0783V2
935KS	Call	90,42	2,56	3,9	10	DE000S09YU158
Burberry Group PLC (6.6 GBP)						
631TS	Call	5,46	1,42	5,4	1	DE000S07MDA3
Cadence Design Systems Inc (263.18 USD)						
641FS	Call	177,56	7,49	3,0	10	DE000S06Y6S04
Caixabank SA (6.8 EUR)						
7553S	Call	5,16	1,67	4,0	1	DE000S09B9X3
Cameco (41.88 USD)						
717CS	Call	35,56	1,12	6,0	5	DE000S07XUQ48

Mnmo.	Turbo Call/Put	Strike = barrière	Cours produit	Elasticité	Parité	ISIN
Canadian Pacific Kansas City L (73.18 USD)						
65LS2	Call	57,85	2,71	4,5	5	DE000S09W5ZD5
Capgemini SE (127.88 EUR)						
536AS	Call	81,18	4,71	2,7	10	DE000S07BXC1
3364S	Call	101,39	2,70	4,7	10	DE000S07CKM3
68W4S	Call	106,60	2,19	5,8	10	DE000S06X2LU9
Y458S	Call	110,59	1,79	7,1	10	DE000S07D0415
Carl Zeiss Meditec (55.98 EUR)						
3Z51S	Call	41,00	3,04	3,6	5	DE000S06J17M6
Carlsberg A/S (890.77 DKK)						
6V65S	Call	638,80	6,82	3,5	5	DE000S09W9A49
Carnival Corp (17.97 USD)						
C825S	Call	13,86	3,67	4,1	1	DE000S02UXH6
Carrefour (13.1 EUR)						
36C1S	Call	9,68	0,69	3,7	5	DE000S0Y016E9
4F12S	Call	10,24	0,58	4,4	5	DE000S01SCA6
254TZ	Call	10,75	0,24	5,2	10	DE000CL5A029
76F6S	Call	11,50	0,33	7,7	5	DE000S01W8D6
214PZ	Call	12,04	0,11	10,9	10	DE000CL49E24
5447S	Put	14,59	0,30	8,5	5	DE000S06QVU5
7N14S	Put	21,38	0,83	1,6	10	DE000S07HYV3
Carrier Global Corp (58.89 USD)						
Y958S	Call	51,30	1,29	8,0	5	DE000S01UNGFO
Caterpillar Inc (293.64 USD)						
D116S	Call	226,16	5,89	4,1	10	DE000S02DDV3
Celastus (37.04 USD)						
3D35S	Call	18,21	16,78	1,9	1	DE000S0011M4
S117S	Call	20,25	14,99	2,2	1	DE000S02RYA8
Charles Schwab Corp (87.07 USD)						
E169S	Call	62,24	2,73	4,6	5	DE000S01JY776
Cheniere Energy Inc (229.75 USD)						
686PS	Call	169,24	5,27	3,6	10	DE000S02HXU0
V923S	Call	189,65	3,51	5,8	10	DE000S07VEE3
Chevron (136.7 USD)						
9P35S	Call	107,62	5,16	4,6	5	DE000S07W1A16
5D91S	Put	198,25	5,45	2,2	10	DE000S06X0L2
Chipotle Mexican Grill Inc (48.35 USD)						
831AS	Call	34,63	6,02	3,4	2	DE000S0U0VHL1
W977S	Call	41,51	3,04	7,0	2	DE000S05Z006
CIENA (59.53 USD)						
D117S	Call	34,72	2,19	2,3	10	DE000S02DDW1
B548S	Call	46,18	1,19	4,1	10	DE000S01UA99
Cintas Corp (206.74 USD)						
1C58S	Call	155,78	1,79	3,9	25	DE000S09YVKD3
Cisco (56.25 USD)						
3K11S	Call	43,77	2,22	4,3	5	DE000S07J556
Clanane SE (4.07 EUR)						
7D79S	Put	6,70	0,26	1,6	10	DE000S01E3P9
2P73S	Put	7,59	0,35	1,2	10	DE000S08PZ07
CME Group Inc (262.82 USD)						
D119S	Call	163,27	8,66	2,6	10	DE000S02DDY7
Cognizant Technology Solutions (70.65 USD)						
68NS	Call	56,65	2,43	5,1	5	DE000S000D43
Coinebase Global Inc (174.07 USD)						
115VS	Call	128,07	0,42	3,6	100	DE000S09B8F5
525JS	Call	138,61	0,32	4,6	100	DE000S09YEHU5
981MS	Call	148,59	0,24	6,1	100	DE000S0X7JAU4
S162S	Put	399,99	2,00	0,8	100	DE000S02RYT8
Colgate-Palmolive Co (93.43 USD)						
836AS	Call	67,51	4,64	3,5	5	DE000S0U0VNL9
67A1S	Put	118,95	2,22	3,6	10	DE000S0Y0ETQ7
Comcast Corp (33.68 USD)						
6V78S	Call	27,40	5,53	5,4	1	DE000S09WAMG4
Constellation Brands Inc (183.12 USD)						
9193S	Call	149,26	2,93	5,5	10	DE000S09JN1Z8
Constellation Energy Corp (206.94 USD)						
686NS	Call	91,12	10,21	1,7	10	DE000S0U00D50
9585S	Call	102,89	9,17	1,9	10	DE000S06Y7568
839AS	Call	114,23	8,16	2,2	10	DE000S0U0VLR0
1C64S	Call	136,41	3,10	2,8	20	DE000S09YKH4
4P71S	Call	158,63	2,13	4,1	20	DE000S091154
Constellation Software Inc (4766.87 CAD)						
A526S	Call	2266,09	3,18	1,9	500	DE000S0080L4
A528S	Call	2834,35	2,46	2,4	500	DE000S0080M2
U645S	Call	3387,63	1,76	3,4	500	DE000S067444
D768S	Call	3904,71	0,55	10,0	DE000S01JWNM8	
3Z52S	Put	5959,56	0,76	3,9	1000	DE000S06J17L8
Continental AG (64.33 EUR)						
849LS						

Mnmo.	Turbo Call/Put	Strike = barrière	Cours produit	Elasticité	Parité	ISIN
46V6S	Call	210,08	3,91	6,3	10	DE0005V6AA41
H974S	Call	220,36	2,89	8,5	10	DE0005J2CUR2
ZAZ2S	Put	319,77	3,63	3,4	20	DE0005J9QJW2
EURAZEO SE (58.09 EUR)						
Y722S	Call	44,34	0,70	4,1	20	DE0005X7NNG8
Euronext NV (138.65 EUR)						
8525S	Call	56,90	4,10	1,7	20	DE0005Q1XZ90
6415S	Call	80,22	2,93	2,4	20	DE0005U29U00
26B2S	Call	90,99	2,40	2,9	20	DE0005VOLZG0
2738S	Call	96,22	2,14	3,2	20	DE0005X1IGN8
9346S	Call	101,31	1,89	3,6	20	DE0005J25E22
Fair Isaac Corp (192.37 USD)						
3B29S	Call	1530,56	1,69	4,7	200	DE0005J929K9
FDJ UNITED (30.07 EUR)						
3190S	Call	23,66	0,65	4,6	10	DE0005N4D075
9554S	Call	26,14	0,40	7,3	10	DE0005Q02PB5
A329S	Put	42,46	1,25	2,4	10	DE0005H081Z9
First Majestic Silver Corp (9.17 CAD)						
479DS	Call	5,65	2,25	2,5	1	DE0005U1QZB9
3K24S	Call	6,20	1,90	3,0	1	DE0005U7LXZ4
First Solar (125.34 USD)						
479US	Call	115,86	0,48	10,6	20	DE0005U0B2W3
Fiserv inc (209.6 USD)						
866AS	Call	115,45	16,50	2,2	5	DE0005U0VME6
E179S	Call	179,55	2,62	7,0	10	DE0005J1Y8G8
Forvia (6.24 EUR)						
Y472S	Call	4,06	0,22	2,7	10	DE0005X7KDC3
7865S	Call	4,56	0,17	3,5	10	DE0005X65VQ4
B994S	Call	5,45	0,08	6,9	10	DE0005X73VH7
Y473S	Put	6,91	0,07	7,8	10	DE0005X7D5D1
7925S	Put	7,90	0,17	3,5	10	DE0005X65V50
122XS	Put	12,88	0,66	0,9	10	DE0005U1UE22
83C1S	Put	13,87	0,76	0,8	10	DE0005U17607
Franco-Nevada Corp (171.66 USD)						
923CS	Call	90,92	7,12	2,1	10	DE0005U1K226
H911S	Call	102,59	6,08	2,4	10	DE0005U783L3
Fresnillo Plc (10.28 GBP)						
H245S	Call	3,39	8,67	1,4	1	DE0005U9F2M1
WU28S	Call	5,06	6,72	1,8	1	DE0005W8N7S4
Gaztransport et technigaz SA (136.46 EUR)						
3451S	Call	66,13	1,77	1,9	40	DE0005D3MGB9
1K69S	Call	85,27	1,29	2,6	40	DE0005H04VFN
79R3S	Call	96,99	1,00	3,4	40	DE0005X9K5D8
G151S	Call	103,97	0,82	4,1	40	DE0005U24RB7
Y474S	Call	113,57	0,59	5,7	40	DE0005X7D5E9
833MS	Call	118,55	0,46	7,3	40	DE0005X7H978
534CS	Call	123,53	0,34	9,7	40	DE0005X7S9T2
Gecina SA (89.35 EUR)						
23J8S	Call	71,41	0,45	4,9	40	DE0005Y2JKL2
288PS	Put	96,08	0,18	11,8	40	DE0005X14V91
Getlink (16.22 EUR)						
4F44S	Call	11,30	2,50	3,2	2	DE0005R81Y29
27B3S	Call	13,94	0,59	6,8	4	DE0005S85875
12Q1S	Put	17,78	0,33	9,5	5	DE0005N84L3X
763XS	Put	22,59	1,29	2,5	5	DE0005N42GW3
Gilead Sciences Inc (105.29 USD)						
3K12S	Call	65,15	7,22	2,5	5	DE0005U7J564
Global Payments (77.08 USD)						
1869S	Call	65,77	0,93	7,3	10	DE0005Y11UK1
Grain Processing Inc (993.47 USD)						
Q813S	Call	669,74	2,81	3,0	100	DE0005U63EV1
U721S	Call	894,08	0,85	10,3	100	DE0005U676V8
H&R Block Inc (63.04 USD)						
6V89S	Call	33,03	5,34	2,0	5	DE0005W9AM59
HDIF Bank (70.45 USD)						
6V71S	Call	44,06	4,66	2,6	5	DE0005W9AL98
Heidelberg Materials AG (160.16 EUR)						
355YS	Call	85,00	7,56	2,1	10	DE0005Y2HT70
N113S	Call	105,45	2,75	2,9	20	DE0005J7MTF7
3L51S	Call	115,62	2,25	3,5	20	DE0005J78550
Hermes Intl (2291.11 EUR)						
54K8S	Call	976,33	13,23	1,7	100	DE0005D1HEH4
80V1S	Call	1102,52	11,95	1,9	100	DE0005D4TFT5
74J2S	Call	1285,98	10,09	2,3	100	DE0005N7PPN6
986LS	Call	1551,38	7,48	3,1	100	DE0005Q3QCB9
8Y53S	Call	1610,81	6,90	3,0	100	DE0005Q4CBW9
293WS	Call	1732,57	5,67	4,0	100	DE0005Q61Z98
362HS	Call	1791,94	5,07	4,5	100	DE0005Q693C9
791BS	Call	1847,89	4,50	5,1	100	DE0005U08FG4
A795S	Call	1904,05	3,94	5,8	100	DE0005U083X3
7177S	Call	1957,84	3,45	6,6	100	DE0005U7LQ11
K124S	Call	2060,27	2,44	9,3	100	DE0005XJ6JDX2
535CS	Call	2159,98	0,71	15,9	200	DE0005X7TSU0
Y475S	Put	2386,09	0,53	21,2	200	DE0005X7D5F6
235QCS	Put	2585,85	1,51	7,5	200	DE0005X5WXP3
Hewlett Packard Enterprise Co (15.06 USD)						
Q851S	Call	10,88	3,75	3,4	1	DE0005U634F0
IDEXX Laboratories Inc (403.62 USD)						
456ZS	Call	342,98	1,07	6,6	50	DE0005Y212F1
Imerys (28.68 EUR)						
9492S	Call	23,03	0,57	4,9	10	DE0005N3STD2
R257S	Call	24,18	0,47	6,0	10	DE0005U65Z98
754CS	Call	25,30	0,35	8,0	10	DE0005U1J2F2
Imperial Brands PLC (29.74 GBP)						
A767S	Call	14,50	17,92	1,9	1	DE0005U081S7
Incyte Genomics (57.4 USD)						
Q852S	Call	45,03	1,12	4,2	10	DE0005U634G8
ING (16.48 EUR)						
2493S	Call	7,01	4,75	1,7	2	DE0005H3MNM7
6591S	Call	8,24	4,14	2,0	2	DE0005N02461
5355S	Call	11,19	5,34	3,1	1	DE0005U650B5
627DS	Call	11,74	4,80	3,4	1	DE0005U1SFV8
5584S	Call	13,90	2,65	6,2	1	DE0005W75W22
2648S	Put	20,23	3,81	4,3	1	DE0005X12BL9
International Consolidated Airlines Group SA (2.48 GBP)						
7E86S	Call	1,57	1,07	2,7	1	DE0005W717P0

Mnmo.	Turbo Call/Put	Strike = barrière	Cours produit	Elasticité	Parité	ISIN
Intuit Inc (597.63 USD)						
Q711S	Call	447,58	6,63	3,8	20	DE0005U63CF8
Intuitive Surgical Inc (437.7 USD)						
Q712S	Call	337,83	6,63	3,2	20	DE0005U63CG6
7A94S	Call	393,60	4,19	5,1	20	DE0005U78383
Ipsen SA (91.59 EUR)						
26V0S	Call	68,74	1,15	3,9	20	DE0005D4F9S4
3457S	Call	75,34	0,82	5,5	20	DE0005D3MHE0
3458S	Call	81,83	0,51	8,8	20	DE0005D3MHF7
JCDecaux SE (14.89 EUR)						
Y142S	Call	12,02	0,29	5,0	10	DE0005U02Y95
JD.com Inc (35.9 USD)						
Q844S	Call	15,24	18,33	1,7	1	DE0005U63393
344YS	Call	24,14	2,10	3,0	5	DE0005Y2HTF9
8343S	Put	49,01	2,34	2,7	5	DE0005J1JW1P1
Johnson&Johnson (154.11 USD)						
2G99S	Call	107,25	8,32	3,2	5	DE0005W9N8G7
KBC Bank NV (78.93 EUR)						
05K0S	Call	44,85	3,42	2,3	10	DE0005D1ANV5
8641S	Call	49,68	2,94	2,7	10	DE0005Q16035
2M75S	Call	60,63	1,85	4,2	10	DE0005U79FN1
1P69S	Call	62,81	1,64	4,8	10	DE0005U9YAP2
Kering (163.97 EUR)						
537CS	Call	103,37	1,53	2,7	40	DE0005X75V98
411TS	Call	113,40	1,28	3,2	40	DE0005X67TP6
98J5S	Call	123,45	1,03	3,9	40	DE0005X6L0P7
11F4S	Call	133,51	0,78	5,2	40	DE0005X525K7
798VS	Call	143,65	0,54	7,5	40	DE0005Y9J4B8
68W7S	Call	149,02	0,40	10,0	40	DE0005X6ZLW5
Y726S	Call	154,01	0,28	14,1	40	DE0005X7NNL8
B439S	Call	158,92	0,17	22,8	40	DE0005X7WV41
Y477S	Put	189,50	0,66	6,1	40	DE0005X7D5H2
Kinder Morgan Inc (27.11 USD)						
E189S	Call	21,26	5,05	4,3	1	DE0005J1Y8M6
Kingfisher PLC (2.68 GBP)						
7471S	Call	1,65	1,22	2,5	1	DE0005J785R0
Kleppierre SA (30.85 EUR)						
56K6S	Call	20,78	1,01	3,0	10	DE0005V4FF07
3T61S	Call	22,94	0,80	3,8	10	DE0005W8F129
677RS	Call	25,07	0,59	5,1	10	DE0005X6GTN6
185RS	Call	26,12	0,48	6,3	10	DE0005Y6LDC3
Koninklijke Ahold Delhaize NV (34.43 EUR)						
6275S	Call	24,13	5,20	3,3	2	DE0005F1QJN0
Lagardere SA (19.52 EUR)						
Z560Z	Call	8,31	1,13	1,7	10	DE0005L5A185
Legrand (93.6 EUR)						
Z551Z	Call	44,07	9,96	1,9	5	DE0005L5A193
S359S	Call	59,93	3,39	2,8	10	DE0005U650D1
9L81S	Call	71,84	4,43	4,2	5	DE0005S00F02
Leonardo SpA (44.99 EUR)						
2449S	Call	22,52	4,53	2,0	5	DE0005J7JCE2
2448S	Call	24,57	4,11	2,2	5	DE0005J7JCF9
4B93S	Call	28,61	3,32	2,7	5	DE0005Y98N56
4778S	Call	32,64	2,52	3,5	5	DE0005X1LPG6
Y478S	Call	34,64	2,13	4,2	5	DE0005X7D5J8
864MS	Call	36,64	1,73	5,1	5	DE0005X7JAA6
538CS	Call	38,64	1,35	6,6	5	DE0005X7S9W6
Li Auto Inc (23.08 USD)						
L512S	Call	15,48	6,77	2,9	1	DE0005J61F34
Lonza (534.77 CHF)						
7486S	Call	422,14	1,24	4,6	100	DE0005U7PT08
L'Oréal (344.87 EUR)						
5561Z	Call	228,08	5,90	2,9	20	DE0005CJ82E4
8Q84S	Call	246,04	5,00	3,4	20	DE0005B2E2W8
H581S	Call	287,64	2,94	5,8	20	DE0005J12WF6
8Q82S	Call	298,04	2,42	7,1	20	DE0005B2E2Y4
24V1S	Call	312,65	1,70	10,1	20	DE0005Y59E55
8Q81S	Call	323,37	1,15	14,9	20	DE0005B2E2Z1
C927S	Put	374,76	1,59	10,8	20	DE0005J1Q046
11J9S	Put	424,36	4,03	4,3	20	DE0005Y2HMV1
G155S	Put	572,49	11,43	1,5	20	DE0005U24RF8
Lululemon Athletica Inc (248.84 USD)						
643FS	Call	163,83	7,50	2,8	10	DE0005Y65620
67C8S	Call	211,16	2,86	7,7	10	DE0005Y05HCT
LMVH (485.59 EUR)						
Y275Z	Call	301,75	9,27	2,6	20	DE0005J5CYM6
3H55Z	Call	328,91	7,92	3,1	20	DE0005CJ82F2
8A65S	Call	382,13	5,26	4,6	20	DE0005CJ7XK3
J326S	Call	408,60	3,96	6,1	20	DE0005R8FZL0
C124S	Call	429,85	1,44	8,4	40	DE0005X73V54
B772S	Call	439,93	1,21	10,0	40	DE0005J1C5H8
2V45S	Call	460,85	1,35	17,9	20	DE0005B4PDN3
B441S	Call	470,51	0,46	25,8	40	DE0005X7WV58
36C2S	Put	776,01	7,29	1,7	40	DE0005Y016F6
36G2S	Put	825,44	8,52	1,4	40	DE0005W8PDD0
6K86S	Put	924,24	11,01	1,1	40	DE0005SQ40XL8
Maplebear Inc (42.39 USD)						
Q723S	Call	22,52	17,52	2,1	1	DE0005U63CS1
Mastercard (515.85 USD)						
5J71S	Call	272,83	10,71	2,1	20	DE0005H36BVO
8K19S	Call	400,79	5,10	4,3	20	DE0005Q41RT1
7589S	Call	446,31	3,11	7,0	20	DE0005U5U1B1
5D41S	Put	698,95	8,09	2,8	20	DE0005U50B83
Match Group Inc (28.83 USD)						
6V93S	Call	22,58	5,62	4,2	1	DE0005W9AMU5
Mediobanca SpA (15.69 EUR)						
34D2S	Call	10,26	1,09	2,9	5	

Mnmo.	Turbo Call/Put	Strike = barrière	Cours produit	Elasticité	Parité	ISIN
828GS	Call	7,62	4,95	2,5	1	DE000SQ6TND3
224Y2	Call	7,85	0,94	2,6	5	DE000CL9R6M5
829GS	Call	8,24	4,32	2,9	1	DE000SQ6TNE1
20J0S	Call	8,48	4,09	3,1	1	DE000SD0XC18
831GS	Call	8,86	3,70	3,4	1	DE000SQ6TNG8
4475S	Call	10,06	2,51	5,0	1	DE000S9JVM27
5W77S	Put	13,34	0,87	14,2	1	DE000S9V6TGE8
O'Reilly Automotive Inc (1364.15 USD)						
Q743S	Call	900,80	8,12	2,9	50	DE000SU63DA7
715PS	Call	1007,70	6,24	3,7	50	DE000SY2HU93
Palantir Technologies Inc (94.95 USD)						
7255S	Call	19,65	33,49	1,2	2	DE000S9W5LM3
55Y9S	Call	30,32	28,80	1,4	2	DE000S9V6R98
F555S	Call	51,16	19,65	2,1	2	DE000S2JCT27
J237S	Call	60,48	15,57	2,7	2	DE000S2JVTX2
7981S	Call	62,51	2,92	2,9	10	DE000S9J3C9C
7982S	Call	64,55	2,76	3,0	10	DE000S9J3D07
117PS	Call	74,55	1,91	4,4	10	DE000S7KNP40
82X4S	Put	99,99	0,61	13,5	10	DE000S9K6199
7F43S	Put	109,99	0,72	5,7	20	DE000S9K1UH39
Palo Alto Networks Inc (171 USD)						
1C74S	Call	111,38	10,54	2,8	5	DE000S9U9KR3
3Q11S	Call	128,04	3,81	3,9	10	DE000S9W7FGH7
3C61S	Call	139,19	2,84	5,3	10	DE000S9U9P97
776GS	Put	225,97	1,94	3,0	25	DE000S9W7MDF2
Pan American Silver Corp (27.8 USD)						
G939S	Call	13,10	2,60	1,8	5	DE000SU7LWX1
2U38S	Call	15,29	2,21	2,1	5	DE000S9W8N77
85K6S	Call	17,48	1,83	2,6	5	DE000S9W84XJ8
6535S	Call	18,54	1,64	2,9	5	DE000S9V6TCW6
Pdd Holdings Inc (93.9 USD)						
A931S	Call	81,80	2,25	6,9	5	DE000SX7NM76
9N71S	Put	139,97	4,10	2,0	10	DE000S9J9S80
Pernod-Ricard (92.83 EUR)						
19S1S	Call	64,87	2,83	3,3	10	DE000S9X6R90Q
872FS	Call	74,92	1,83	5,0	10	DE000S9V6ZB05
6Q91S	Put	110,95	1,85	5,0	10	DE000S9X0V9R0
9B55S	Put	130,87	3,83	2,4	10	DE000S9X0G827
Petroleo Brasileiro ADR (11.39 USD)						
3D33S	Call	8,25	2,76	3,5	1	DE000S9W7JT77
Pfizer Inc (22.19 USD)						
6V64S	Call	18,77	0,31	6,1	10	DE000S9W89MA9
Philip Morris International Inc. (161.05 USD)						
717PS	Call	96,93	11,37	2,5	5	DE000S9Y2HB84
1U82S	Call	117,15	3,90	3,5	10	DE000S9K1UAZ3
Porsche Automobil Holding SE (33.47 EUR)						
167TS	Call	28,57	0,50	6,6	10	DE000S9V66RA2
Procter & Gamble (166.38 USD)						
665RS	Put	198,34	2,85	5,1	10	DE000S9Y6GLT0
Prosus NV (37.93 EUR)						
3A31S	Call	21,43	7,24	2,3	2	DE000S9H3SD61
96Y4S	Call	23,65	6,27	2,6	2	DE000S9Q3QD72
3L19S	Call	29,18	1,78	4,2	5	DE000S9J78410
136TS	Call	32,31	1,16	6,5	5	DE000S9V63AD9
946GS	Call	33,35	0,95	7,9	5	DE000S9Y7R223
Proximus SA (6.68 EUR)						
H873S	Call	4,62	0,41	3,2	5	DE000S9V130C5
5R58S	Call	5,12	0,31	4,2	5	DE000S9X06LN6
24L5S	Call	6,13	0,11	11,1	5	DE000S9X5R187
Publicis (85.25 EUR)						
12X5S	Call	61,64	2,38	3,6	10	DE000SY1UE55
8P11S	Call	67,03	1,85	4,6	10	DE000SQ82482
548CS	Call	75,01	1,06	8,0	10	DE000S9X7S900
2G52S	Put	104,51	1,95	4,3	10	DE000S9K12BP0
28N7S	Put	124,37	3,94	2,2	10	DE000S9Y0BN88
Pure Storage Inc (41.84 USD)						
12Y1S	Call	30,36	2,06	3,4	5	DE000SX62B13
Qualcomm Inc (137.56 USD)						
G964S	Call	109,80	5,00	4,7	5	DE000SU7LXH2
Quanta Services Inc (272.46 USD)						
Q749S	Call	168,63	4,56	2,5	20	DE000SU63D04
Renault (43.77 EUR)						
4K12S	Call	21,61	2,23	2,0	10	DE000S9R8UNY2
A664S	Call	26,82	1,70	2,5	10	DE000S9V6JG67
81U7S	Call	28,94	1,50	2,9	10	DE000S9Q1JSP8
81U8S	Call	31,38	1,25	3,5	10	DE000S9Q1J5Q6
17V3S	Call	32,58	1,13	3,8	10	DE000S9Q1NQV2
8Y35S	Call	33,77	1,02	4,2	10	DE000S9Q4CC9C
B267S	Call	34,88	0,90	4,8	10	DE000S9U1NWP6
154ES	Call	38,04	0,59	7,3	10	DE000S9J00S58
5316S	Call	40,09	0,40	10,7	10	DE000S9J65HP0
6177S	Put	61,25	1,76	2,5	10	DE000S9W8ZG65
11C7S	Put	66,19	2,25	1,9	10	DE000S9Y0VRJ4
Renk Group AG (49.26 EUR)						
3A83S	Call	20,46	5,92	1,7	5	DE000S9J9NU0
2F51S	Call	25,51	4,91	2,0	5	DE000S9K1NX20
6C56S	Call	30,54	3,91	2,5	5	DE000S9K1Z128
Republic Services Inc (244.3 USD)						
Q752S	Call	167,29	3,37	3,1	20	DE000SU63DJ8
RinaCentral Inc (22.8 USD)						
619JS	Call	17,22	0,98	3,8	5	DE000SX65MY7
Robinhood Markets Inc (41.13 USD)						
Q754S	Call	11,26	26,52	1,4	1	DE000SU63DL4
964KS	Call	19,80	19,03	1,9	1	DE000S9Y9U2K1
D868S	Call	21,88	17,20	2,1	1	DE000S9J1WP86
147PS	Call	26,88	2,57	2,8	5	DE000S9K7NP65
815CS	Call	31,87	1,71	4,2	5	DE000S9K7WV57
1W74S	Put	49,99	1,65	4,4	5	DE000S9X5BV43
Roblox Corporation (59.71 USD)						
965KS	Call	37,83	3,88	2,6	5	DE000S9Y9U2Y9
Roche Holding Gs (258.38 CHF)						
7A73S	Call	147,39	12,06	2,3	10	DE000S9U772Y9
Rolls-Royce Holdings PLC (7.09 GBP)						
Y962S	Call	2,30	5,72	1,4	1	DE000S9U1NHG6
S967S	Call	3,10	4,78	1,7	1	DE000S9U9RXX0
8N58S	Call	3,65	4,15	2,0	1	DE000S9U9VLM2

Mnmo.	Turbo Call/Put	Strike = barrière	Cours produit	Elasticité	Parité	ISIN
7E87S	Call	4,20	3,50	2,4	1	DE000S9W17Q08
91X8S	Call	4,73	2,90	2,9	1	DE000S9V6K6M5
Y981S	Call	5,26	2,28	3,6	1	DE000S9J1BKU1
9568S	Call	6,25	1,14	7,2	1	DE000S9K7XKJ8
RTX Corp (129.77 USD)						
Q758S	Call	65,75	11,27	2,0	5	DE000S9D3QD33
48V1S	Call	109,69	3,54	6,1	5	DE000S9V6ACP0
Rubis (27.53 EUR)						
Y149S	Call	16,18	1,14	2,4	10	DE000SU02ZG5
16D5S	Call	18,61	0,90	3,0	10	DE000S9W1FL42
464HS	Call	19,76	0,79	3,4	10	DE000S9F5S275
N831S	Call	20,86	0,68	4,0	10	DE000S9U6MHF9
Safran (211.91 EUR)						
4Y31S	Call	128,40	8,39	2,5	10	DE000SQ4P183
3N35S	Call	140,38	7,21	2,9	10	DE000SQ711A82
6D30S	Call	157,80	5,47	3,9	10	DE000S9U1WU04
B268S	Call	163,37	4,92	4,3	10	DE000S9U1W08
C844S	Call	168,95	4,37	4,8	10	DE000S9D2BF8
P768S	Call	174,43	3,83	5,5	10	DE000S9V6X131
V492S	Call	179,92	3,28	6,4	10	DE000S9U7E3X9
5A35S	Call	185,36	2,76	7,6	10	DE000S9U2Z4H5
3B65S	Call	190,80	2,21	9,5	10	DE000S9U9F9R3
4T82S	Put	303,46	4,61	2,3	20	DE000S9K1PR7
Saint Gobain (86.24 EUR)						
16V2S	Call	43,90	4,25	2,0	10	DE000SQ3G226
7463S	Call	48,66	3,78	2,3	10	DE000SQ44WY5
D344S	Call	60,04	2,64	3,3	10	DE000SU02L7C1
2974S	Call	64,46	2,20	3,9	10	DE000S9U5PFC5
7215S	Call	66,62	2,00	4,3	10	DE000S9U7V121
H142S	Call	68,80	1,77	4,8	10	DE000S9U7R35
2M81S	Call	70,99	1,56	5,5	10	DE000S9U9F78
879MS	Call	74,97	1,17	7,3	10	DE000S9K7JAB4
17W6S	Put	101,71	1,59	5,4	10	DE000S9K6XW07
Salesforce Inc (249.37 USD)						
9B58S	Call	192,41	5,12	4,2	10	DE000SQ8K8S4
6U11S	Call	216,90	2,96	7,1	10	DE000S9V2U3E2
Sanofi SA (89.96 EUR)						
7662Z	Call	49,45	4,07	2,2	10	DE000C8J32L1
19N9Z	Call	58,24	3,19	2,8	10	DE000C1386Z4
W787Z	Call	63,60	2,66	3,4	10	DE000C12F374
T582Z	Call	69,92	2,03	4,4	10	DE000C11HL19
2747Z	Call	75,03	1,52	5,9	10	DE000C15BQ00
8A66S	Call	79,71	1,05	8,5	10	DE000C17FXJ9
Y581S	Call	82,36	0,80	11,1	10	DE000S9U1DKQ0
84Y3S	Call	84,69	0,57	15,5	10	DE000S9D4ZB6
Sartorius Stedim Biotech (184.54 EUR)						
58J4S	Call	108,45	0,76	2,4	100	DE000S9Y2LY2
389KS	Call	129,75	0,55	3,3	100	DE000S9Y13H57
36C4S	Call	140,42	0,45	4,0	100	DE000S9Y016H2
15D5S	Call	155,81	0,30	6,0	100	DE000S9K709L5
Schneider Electric SA (204.47 EUR)						
1139S	Call	102,11	10,31	2,0	10	DE000S9B0JG11
7508S	Call	114,84	9,04	2,3	10	DE000S9B28180
25X7S	Call	128,78	7,65	2,7	10	DE000S9V6S27
8644S	Call	139,36	6,60	3,1	10	DE000S9Q16068
36K4S	Call	145,55	5,96	3,4	10	DE000S9V28UP0
795CS	Call	151,13	5,42	3,8	10	DE000S9U1J5H8
7T15S	Call	162,29	4,32	4,7	10	DE000S9U5U2F0
Y496S	Call	167,26	3,81	5,3	10	DE000S9K7D5Y7
Y734S	Call	172,21	3,32	6,1	10	DE000S9U7NN53
553CS	Call	187,22	1,85	11,0	10	DE000S9K7S942
81W7S	Put	228,41	2,51	8,1	10	DE000S9K6L17
SCOR (25.08 EUR)						
52Y1S	Call	14,30	1,09	2,3	10	DE000S9Y64FB0
522NS	Call	15,37	0,98	2,5	10	DE000S9Q372U2
399LS	Call	17,23	0,79	3,1	10	DE000S9Y9Q8K1
4K18S	Call	17,76	0,74	3,3	10	DE000S9Q4ZWH7
D915S	Call	19,83	0,54	4,6	10	DE000S9U1T586
T768S	Call	20,86	0,43	5,7	10	DE000S9J2W5W2
158DS	Call	22,84	0,24	10,0	10	DE000S9K709N1
1188S	Put	30,09	0,51	4,8	10	DE000S9Y0JWM9
SEB SA (77.3 EUR)						
88R7S	Call	59,67	0,45	4,2	40	DE000S9Q0UH2
12J2S	Put	105,46	0,71	2,7	40	DE000S9ZHMW9
640SS	Put	173,03	2,40	8,0	40	DE000S9F1QJ14
ServiceNow Inc (805.17 USD)						
88C7S	Call	512,83	5,17	2,7	50	DE000S9Y1AN58
SES SA (4.91 EUR)						
Y394S	Call	2,52	0,48	2,0	5	DE000S9J07MU6
2D38S	Call	2,92	0,40	2,4	5	DE000S9X0VY6
24L6S	Put	6,73	0,37	2,6	5	DE000S9X8R195
Shake Shack Inc (80.37 USD)						
88C8S	Call	67,99	0,57	6,2	20	DE000S9Y1AN66
Shell PLC (28.4 EUR)						
2511S	Call	23,60	0,48	5,8	10	DE000S9H3MN00
36J2S	Call	26,03	0,24	11,4	10	DE000S9H7SE6
Shopify Inc (84.1 USD)						
67A6S	Call	51,14	5,81	2,4	5	DE000S9Y0ETV7
Siemens Energy AG (65.18 EUR)						
359YS	Call	21,25	8,86	1,5	5	DE000S9ZHU86
8353S	Call	29,55	7,19	1,8	5	DE00

Mnmo.	Turbo Call/Put	Strike = barrière	Cours produit	Elasticité	Parité	ISIN
B446S	Call	236,40	1,90	13,2	10	DE000S7W90
1W19S	Put	279,36	2,85	8,8	10	DE000S1K9001
1W21S	Put	329,24	7,78	3,2	10	DE000S1I9019
The Sherwin-Williams company (333.49 USD)						
Q858S	Call	279,30	0,94	6,3	50	DE000SUG634N4
The Travelers Companies, Inc. (253.94 USD)						
7V15S	Call	162,27	4,01	2,7	20	DE000S9WAM55
Thyssen Krupp AG (9.4 EUR)						
7ZU8S	Call	2,55	6,88	1,4	1	DE000S5Y49Q3
1A76S	Call	3,57	5,86	1,6	1	DE000S9JN1X3
TJX Companies Inc (126.95 USD)						
7V14S	Call	67,04	10,54	2,1	5	DE000S9WAM48
Q776S	Call	89,01	6,66	3,2	5	DE000SUG3D62
TKO GROUP HOLDINGS INC (148.61 USD)						
Q777S	Call	67,35	7,09	1,8	10	DE000SUG63D70
T-Mobile US Inc (261.45 USD)						
1C79S	Call	164,91	8,44	2,6	10	DE000S9UVK5V
1681S	Call	196,35	5,69	3,8	10	DE000S9J7M97
TotalEnergies SE (51.35 EUR)						
4695S	Call	17,10	3,43	1,5	10	DE000SD0V666
83J3S	Call	26,14	2,53	2,0	10	DE000SD09P58
87K1S	Call	31,12	2,03	2,5	10	DE000S1INDM44
772FS	Call	36,06	3,07	3,3	5	DE000S9F4JH8
6576S	Call	38,63	2,57	4,0	5	DE000S918D1X1
5F43S	Call	41,01	2,09	4,9	5	DE000SH0C3J4
8J71S	Call	43,50	1,60	6,4	5	DE000SH01KE1
K395S	Call	46,13	1,08	9,4	5	DE000SJ6LPE2
5754S	Put	60,23	1,81	5,6	5	DE000S97BXR9
756HS	Put	69,15	3,59	2,9	5	DE000S934P60
85X1S	Put	74,06	4,57	2,2	5	DE000S9W3C49
TransDigm Group Inc (1345.9 USD)						
8A27S	Call	1074,41	2,33	4,7	100	DE000S9U784R8
Trigano SA (97.99 EUR)						
94W2S	Call	74,51	0,60	4,0	40	DE000S9KZM3D
15H6S	Call	84,60	0,70	6,8	20	DE000S9Y2AEC3
Twilio Inc (86.61 USD)						
E218S	Call	65,52	1,88	3,8	10	DE000S91Y8Z8
UBISOFT (9.25 EUR)						
V554S	Call	7,08	0,23	3,9	10	DE000S97D6D9
414LS	Call	7,59	0,18	4,9	10	DE000S909B85
488WS	Put	62,00	5,27	0,2	10	DE000S9D5M307
UCB SA (135.59 EUR)						
533YS	Call	68,88	6,71	2,0	10	DE000S9DU1Q5
1P74S	Call	100,70	3,54	3,8	10	DE000S90JY05
1V88S	Call	122,33	1,40	9,5	10	DE000S9W818L5
86L6S	Call	126,60	0,99	13,4	10	DE000S99WJ22
Under Armour inc (5.61 USD)						
89V1S	Call	4,38	1,12	4,2	1	DE000S916PUR6
UniCredit (50.16 EUR)						
83J6S	Call	5,80	22,24	1,1	2	DE000SD09P82
Unitedhealth Group Inc (472.84 USD)						
3V97S	Call	387,94	3,67	5,7	20	DE000S9W84X7
G974S	Call	442,97	1,29	16,1	20	DE000S9L7X59
Valeo (7.91 EUR)						
V558S	Call	4,98	0,29	2,6	10	DE000S97D6F4
J582S	Call	5,98	0,19	4,0	10	DE000S92JH25
V559S	Put	8,61	0,07	9,9	10	DE000S97D6G2
Vallourec (15.68 EUR)						
935MS	Call	12,69	0,30	5,1	10	DE000S9X7JAQ2
564CS	Call	14,19	0,16	9,2	10	DE000S97TAD9
9B65S	Put	19,92	0,43	3,6	10	DE000S90G892
Veeva Systems Inc (218.6 USD)						
7V18S	Call	164,68	2,36	3,9	20	DE000S9WAM89
Veolia Environnement (30.89 EUR)						
6883S	Call	17,47	2,69	2,3	5	DE000S9Q4PE5
X986S	Call	21,29	1,93	3,2	5	DE000S9UJYF3
24X7S	Call	22,42	1,70	3,6	5	DE000S918RY9
6917S	Call	23,62	1,46	4,2	5	DE000S9Q4AH6
277MS	Call	24,83	1,23	5,0	5	DE000S932TE8
6918S	Call	26,03	0,99	6,2	5	DE000S94YAJ2
36K6S	Put	34,50	0,74	8,2	5	DE000S928UR6
Verizon (43.8 USD)						
3K17S	Call	31,77	10,72	3,6	1	DE000S9TJ7B7
Vinci (119.1 EUR)						
259AZ	Call	51,10	6,82	1,7	10	DE000CL5A4H8
235LZ	Call	56,53	6,28	1,9	10	DE000CL49700
1259S	Call	85,47	3,39	3,5	10	DE000SD3LXH2
69V7S	Call	97,52	2,19	5,4	10	DE000S9Q3NA45
2D46S	Call	101,56	1,78	6,7	10	DE000S9OYV46
525ZS	Put	133,84	1,53	7,7	10	DE000S9W3EP57
Visa Inc. (333.77 USD)						
5J73S	Call	168,29	14,61	2,0	10	DE000SH36BX6
99U5S	Call	193,73	12,40	2,4	10	DE000S91NDE6
4689S	Call	267,12	5,96	4,8	10	DE000S9L2NH93
W131S	Call	287,46	4,18	6,9	10	DE000S9J7VU1
9P28S	Put	448,44	10,16	2,9	10	DE000S9XONQ87
Volvo B (252.37 SEK)						
168CS	Call	197,69	5,08	4,5	1	DE000S9U081F4
WFD Unibail-Rodamco (70.75 EUR)						
43A9S	Call	30,58	2,02	1,7	20	DE000S9B5H023
44A0S	Call	33,25	1,88	1,9	20	DE000S9B5H033
5V23S	Call	35,96	1,75	2,0	20	DE000S9BARZ49
40D0S	Call	38,61	1,61	2,2	20	DE000S9B5YX7
V612S	Call	46,08	2,49	2,8	10	DE000S91DK49
757CS	Call	48,31	2,27	3,1	10	DE000S91J5J4
Y584S	Call	50,78	2,02	3,5	10	DE000S97D6L2
423DS	Call	52,79	1,82	3,9	10	DE000S91P191
G269S	Call	61,68	0,94	7,4	10	DE000S92T5F9
Y588S	Put	74,76	0,44	15,7	10	DE000S97D6M0
116QS	Put	79,75	0,93	7,5	10	DE000S9KGG18
7A45S	Put	89,72	1,92	3,7	10	DE000S97GRP7
Wheaton Precious Metals Corp (84.43 USD)						
2Q91S	Call	44,26	7,12	2,1	5	DE000S9W7F93
86K1S	Call	49,74	6,15	2,4	5	DE000S9W84XN0
Zalando SE (33.92 EUR)						
8341S	Call	26,46	1,54	4,4	5	DE000S91WNL0

TURBOS SUR INDICES

Turbos à maturité

Mnmo.	Turbo Call/Put	Strike = barrière	Cours produit	Maturité	Elasticité	Parité	ISIN
CAC 40 (7276.7 pts)							
599VS	Call	5200,00	19,96	16/05/2025	3,6	100	DE000SXTG672
518BS	Call	5200,00	19,46	20/06/2025	3,7	100	DE000SXTGEW8
56CS5	Call	5250,00	19,25	19/09/2025	3,8	100	DE000SXSXPY9
73C9S	Call	5500,00	16,79	19/09/2025	4,3	100	DE000SXSXPZ6
73F9S	Call	5600,00	15,97	16/05/2025	4,5	100	DE000SXS3D53
96T3S	Call	5600,00	15,49	20/06/2025	4,6	100	DE000S9XWU92
84C1S	Call	5750,00	14,36	19/09/2025	5,0	100	DE000SXSXP08
11X8S	Call	6000,00	12,00	16/05/2025	6,0	100	DE000S9G2362
84C2S	Call	6000,00	11,94	19/09/2025	5,9	100	DE000SXSXP16
117US	Call	6200,00	9,99	16/05/2025	7,2	100	DE000S9685U8
262VS	Call	6200,00	9,65	20/06/2025	7,3	100	DE000SXTCBZ6
84C3S	Call	6250,00	9,56	19/09/2025	7,3	100	DE000SXTFP24
915LS	Call	6280,00	9,26	16/05/2025	7,7	100	DE000SXTJE15
322CS	Call	6325,00	8,41	20/06/2025	8,2	100	DE000S97P113
6285S	Call	6400,00	8,08	16/05/2025	8,8	100	DE000S91LW123
74P2S	Call	6400,00	7,74	20/06/2025	8,9	100	DE000S96NSQ8
451CS	Call	6400,00	8,14	19/09/2025	8,5	100	DE000S97PZU8
118US	Call	6500,00	7,08	16/05/2025	10,0	100	DE000S9685V6
85C1S	Call	6500,00	7,18	19/09/2025	9,6	100	DE000SXSXP32
522BS	Call	6525,00	6,58	20/06/2025	10,4	100	DE000SXTG3E1
6287S	Call	6600,00	6,14	16/05/2025	11,4	100	DE000S91KWL1
74P3S	Call	6600,00	5,88	20/06/2025	11,4	100	DE000S96NSR6
45C3S	Call	6600,00	6,23	19/09/2025	11,0	100	DE000SXTFP26
89B3S	Call	6605,00	5,84	20/06/2025	11,5	100	DE000SXT7D52
334CS	Call	6685,00	5,04	20/06/2025	13,0	100	DE000SXT7P54
12X4S	Call	6700,00	5,18	16/05/2025	13,3	100	DE000S96Z840
443JS	Call	6700,00	4,93	20/06/2025	13,4	100	DE000S96V471
594DS	Call	6700,00	5,36	19/09/2025	12,6	100	DE000S91T6H8
619VS	Call	6720,00	5,01	16/05/2025	13,7	100	DE000SXTG698
355CS	Call	6745,00	4,53	20/06/2025	14,4	100	DE000SXT7P70
85CS5	Call	6750,00	4,88	19/09/2025	13,7	100	DE000SXSXP40
Y798S	Call	6760,00	4,63	16/05/2025	14,7	100	DE000SXT7NG0
525BS	Call	6765,00	4,40	20/06/2025	14,7	100	DE000SXTG6Z6
965LS	Call	6780,00	4,44	16/05/2025	15,3	100	DE000SXTJE80
Y799S	Call	6800,00	4,25	16/05/2025	15,9	100	DE000SXT7NG8
8451S	Call	6805,00	4,04	20/06/2025	15,9	100	DE000SXT7Y57
371CS	Call	6835,00	3,72	20/06/2025	17,1	100	DE000SXT7P28
481DS	Call	6840,00	3,89	16/05/2025	17,2	100	DE000SXT71F0
Y811S	Call	6880,00	3,52	16/05/2025	18,8	100	DE000SXT7NE4
383CS	Call	6895,00	3,22	20/06/2025	19,2	100	DE000SXT7PZ2
Y812S	Call	6910,00	3,27	16/05/2025	20,0	100	DE000SXT7N62
387CS	Call	6915,00	3,11	20/06/2025	19,8	100	DE000SXT7P29
8453S	Call	6925,00	3,02	20/06/2025	20,3	100	DE000SXT7YU3
Y814S	Call	6940,00	3,00	16/05/2025	21,6	100	DE000SXT7N60
4993S	Call	6945,00	2,86	20/06/2025	21,3	100	DE000SXT7TV1
6292S	Call	6950,00	2,92	16/05/2025	22,1	100	DE000SXT7CY3
592CS	Call	6960,00	2,83	16/05/2025	22,7	100	DE000SXT7DZ6
555DS	Call	6965,00	2,69	20/06/2025	22,5	100	DE000SXT71S7
8455S	Call	6975,00	2,59	20/06/2025	23,1	100	DE000SXT7YV9
483DS	Call	6980,00	2,63	16/05/2025	24,2	100	DE000SXT71F8
4994S	Call	6995,00	2,45	20/06/2025	24,3	100	DE000SXT7T79
8457S	Call	7005,00	2,36	20/06/2025	25,1	100	DE000SXT7YX7
6295S	Call	7010,00	2,40	16/05/2025	26,2	100	DE000SXT7XC0
8459S	Call	7045,00	2,05	20/06/2025	28,2	100	DE000SXT7Y22
6313S	Call	7060,00	1,98	16/05/2025	30,9	100	DE000SXT7XC7
6322S	Call	7080,00	1,82	16/05/2025	33,3	100	DE000SXT7XC35
8462S	Call	7085,00	1,73	20/06/2025	32,8	100	DE000SXT7Y19
557DS	Call	7095,00	1,66	20/06/2025	34,0	100	DE000SXT71S75
6323S	Call	7100,00	1,65	16/05/2025	36,2	100	DE000SXT7XC43
8463S	Call	7105,00	1,59	20/06/2025	35,2	100	DE000SXT7Y27
485DS	Call	7110,00	1,57	16/05/2025	38,0	100	DE000SXT71F34
6324S	Call	7120,00	1,50	16/05/2025	39,3	100	DE000SXT7XC5
8465S	Call	7125,00	1,43	20/06/2025	38,6	100	DE000SXT7Y35
486DS	Call	7140,00	1,32	16/05/2025	44,3	100	DE000SXT7Y42
8466S	Call	7145,00	1,29	20			

Mnmo.	Turbo Call/Put	Strike	Barrière	Cours produit	Elasticité	Parité	ISIN
8H83S	Call	4731,82	4839,00	2,54	2,9	1000	DE000S8RCJR2
3J42S	Call	4909,42	5021,00	2,36	3,1	1000	DE000SR8F226
2K60S	Call	4976,65	5090,00	2,29	3,2	1000	DE000SRR8300
966CS	Call	5116,10	5232,00	21,61	3,4	100	DE0000U1K527
5595S	Call	5213,23	5332,00	20,65	3,5	100	DE0000SH2585
91E2S	Call	5348,62	5470,00	1,93	3,8	1000	DE0000D01324
22L2S	Call	5456,03	5580,00	18,22	4,0	100	DE0000SW9PGN0
39F1S	Call	5580,45	5707,00	1,69	4,3	1000	DE0000SD0722S
22L3S	Call	5734,42	5865,00	15,43	4,7	100	DE0000SW9PGP5
7C99S	Call	5858,38	5991,00	14,19	5,1	100	DE0000SH3SET8
939DS	Call	5987,41	6123,00	12,91	5,6	100	DE0000SF6TPG4
A879S	Call	6076,27	6191,00	12,02	6,0	100	DE0000SX7NKT7
5497S	Call	6112,46	6251,00	11,61	6,2	100	DE0000S6JQ7S3
08S1S	Call	6138,93	6278,00	1,13	6,4	1000	DE0000SD3GX9
75N3S	Call	6210,44	6351,00	1,06	6,8	1000	DE0000D3JPG64
856VS	Call	6273,88	6390,00	10,04	7,2	100	DE0000SX7DV69
458US	Call	6277,95	6420,00	10,00	7,3	100	DE0000SQ1E0W1
1323S	Call	6327,98	6472,00	9,49	7,7	100	DE0000J135L0
71W9S	Call	6389,46	6534,00	8,89	8,2	100	DE0000SW3NH0S
288KS	Call	6415,14	6561,00	8,64	8,4	100	DE0000U08B3F6
318VS	Call	6442,90	6589,00	8,33	8,7	100	DE0000SQ10FF9
594MS	Call	6509,31	6631,00	7,70	9,4	100	DE0000SX7H630
321VS	Call	6513,73	6661,00	7,62	9,5	100	DE0000SX7DV77
322VS	Call	6549,14	6698,00	7,29	10,0	100	DE0000Q10F53
858VS	Call	6655,81	6779,00	6,24	11,7	100	DE0000SX7KNU5
A899S	Call	6682,82	6809,00	5,96	12,2	100	DE0000SX7KNV3
A911S	Call	6741,70	6869,00	5,37	13,5	100	DE0000SX7KNK5
576CS	Call	6828,79	6959,00	4,49	16,2	100	DE0000SX7TAU3
8253S	Call	6999,02	7139,00	2,80	25,9	100	DE0000SX73W67
447DS	Call	7029,72	7169,00	2,50	29,1	100	DE0000SX7J219
451DS	Put	7534,12	7383,81	2,58	28,1	100	DE0000SX7H1E43
598MS	Put	7593,07	7443,81	3,16	23,0	100	DE0000SX7H671
8295S	Put	7656,95	7503,81	3,81	19,0	100	DE0000SX73W11
A25VS	Put	7684,11	7533,81	4,04	18,0	100	DE0000SX7BZC6
452DS	Put	7717,79	7563,81	4,41	16,4	100	DE0000SX71E50
A261S	Put	7745,31	7593,81	4,68	15,5	100	DE0000SX7BZD4
A263S	Put	7867,70	7713,81	5,90	12,3	100	DE0000SX7BZF9
A135S	Put	7927,71	7773,81	6,53	11,1	100	DE0000SX7GLM0
A146S	Put	7958,31	7803,81	6,82	10,7	100	DE0000SX7LNL8
A147S	Put	7988,90	7833,81	7,15	10,2	100	DE0000SX7P9A2
58W4S	Put	8048,89	7893,81	7,71	9,4	100	DE0000SX6ZGF0
58W6S	Put	8110,06	7953,81	8,33	8,7	100	DE0000SX6ZGH6
58W7S	Put	8140,65	7983,81	8,63	8,4	100	DE0000SX6ZGJ2
69R2S	Put	8261,05	8090,00	9,89	7,3	100	DE0000SX6VRM1
69R3S	Put	8291,64	8120,00	10,15	7,2	100	DE0000SX6R8N9
5H25S	Put	8375,73	8202,00	10,98	6,6	100	DE0000S5GAA6
9N76S	Put	8417,85	8243,00	11,41	6,4	100	DE0000U9XCF1
145DS	Put	8463,58	8288,00	11,87	6,1	100	DE0000S48QM3
306ZS	Put	8492,02	8316,00	12,14	6,0	100	DE0000S7JV73
060ES	Put	8589,92	8412,00	13,13	5,5	100	DE0000SFTS56
2E57S	Put	8618,61	8440,00	13,46	5,4	100	DE0000S7SC21
6K55S	Put	8649,68	8470,00	13,73	5,3	100	DE0000U7PPA2
3R95S	Put	8678,33	8498,00	14,02	5,2	100	DE0000S7WTH68
9825S	Put	8709,29	8529,00	14,37	5,1	100	DE0000SQ3PMW2
7726S	Put	8737,32	8556,00	14,60	5,0	100	DE0000S8CZV8
9M42S	Put	8769,35	8587,00	14,92	4,9	100	DE0000U9JVR5
062ES	Put	8821,95	8639,00	15,45	4,7	100	DE0000S6F7S72
063ES	Put	8937,96	8753,00	16,59	4,4	100	DE0000S6F7S80
9634S	Put	9040,14	8853,00	17,63	4,1	100	DE0000SQ3KFM9
0606S	Put	9098,80	8910,00	18,22	4,0	100	DE0000S7WPUV8
979MS	Put	9164,77	8975,00	18,84	3,9	100	DE0000SQ4AI10
3R97S	Put	9285,00	9092,00	20,08	3,6	100	DE0000S7WTHJ2
5E62S	Put	9464,04	9268,00	21,87	3,3	100	DE0000S7HS08
292ES	Put	9643,49	9444,00	23,66	3,1	100	DE0000S6FW7P6
6475S	Put	9746,36	9544,00	24,72	2,9	100	DE0000SQ6549W
8V26S	Put	9822,13	9775,00	27,04	2,7	100	DE0000S6VEA35
3H29S	Put	10292,72	10018,00	29,57	2,5	100	DE0000S6Q8W5
333DS	Put	10348,74	10134,00	30,71	2,4	100	DE0000U1NV36
4492S	Put	10468,10	10251,00	31,90	2,3	100	DE0000U7Z1T6
511FS	Put	10702,26	10480,00	34,25	2,1	100	DE0000S2WMB8
5P19S	Put	11792,63	11548,00	45,17	1,6	100	DE0000U93XK4
2266S	Put	12291,65	12037,00	50,13	1,5	100	DE0000S0YAWC9
DAX 40 (21221,11 pts)							
D797S	Call	10534,59	10781,84	106,91	2,0	100	DE000SH2KW42
8484S	Call	11961,89	12241,84	9,26	2,3	1000	DE000CL7FX23
1233S	Call	14354,76	14681,84	68,70	3,1	100	DE000S4M1M17
43L7S	Call	16198,37	16571,84	50,21	4,2	100	DE000S4VTER0
5595S	Call	17626,28	18031,84	35,83	5,9	100	DE000S4Y6S72
289YS	Call	18071,65	18481,84	31,50	6,7	100	DE000S4Y3AA5
581CS	Call	19959,92	19970,00	16,21	13,1	100	DE0000SX7TAV5
454DS	Call	20170,69	20570,00	10,54	20,1	100	DE0000SX7LE76
A264S	Put	22041,10	21610,00	8,18	25,9	100	DE0000SX7BZG7
A266S	Put	22346,97	21910,00	11,25	18,8	100	DE0000SX7BZH5
A151S	Put	22802,35	22360,00	15,84	13,4	100	DE0000SX6L757
625JS	Put	22954,11	22510,00	17,36	12,2	100	DE0000S6X5T80
47J2S	Put	23708,33	23210,00	24,86	8,5	100	DE0000SX6HR05
2113S	Put	24026,21	23520,00	28,04	7,6	100	DE0000S8W8Y08
3U79S	Put	24158,61	23650,00	29,40	7,2	100	DE0000S08LL6
6L77S	Put	24635,09	24120,00	34,18	6,2	100	DE0000S5Y7P99
95G3S	Put	25649,17	25110,00	44,31	4,8	100	DE0000S58T86
4268S	Put	29461,28	28850,00	82,44	2,6	100	DE0000S6JTN48
Dow Jones Industrial (39153,93 pts)							
25D7S	Call	23741,53	24300,55	7,69	2,5	2000	DE000CL5AP10
3741S	Call	31749,49	32480,55	65,22	5,3	100	DE0000S25X81
998AS	Call	32503,64	33109,29	58,50	5,9	100	DE0000SX7DWL0
3739S	Call	32845,19	33600,55	55,55	6,2	100	DE0000S25X99
X627S	Call	34652,64	35450,55	39,63	8,7	100	DE0000S5Z374
A785S	Call	36228,36	36900,29	25,81	13,4	100	DE0000SX7HTC5
Y953S	Call	37930,20	38650,00	10,59	32,5	100	DE0000SX7TA17
B388S	Call	38152,38	38900,00	8,64	39,9	100	DE0000SX7WUQ3
59W2S	Put	43357,34	42466,11	37,17	9,3	100	DE0000S6ZJL6
794XS	Put	43901,57	43037,11	42,09	8,2	100	DE0000S5XMB3
5514S	Put	48590,02	47637,11	83,33	4,1	100	DE0000S5PZ29
3677S	Put	51752,64	50737,11	111,07	3,1	100	DE0000U2S2A9
3887S	Put	52253,36	51197,11	131,05	3,0	100	DE0000U24P66
EURO STOXX 50 (4937,77 pts)							
91E4S	Call	3310,27	3385,41	1,62	3,0	1000	DE000SD01340

Mnmo.	Turbo Call/Put	Strike	Barrière	Cours produit	Elasticité	Parité	ISIN
F981S	Call	3804,83	3891,41	11,32	4,4	100	DE0000SU23512
81E2S	Call	4364,59	4464,41	5,71	8,6	100	DE0000SU13F20
Hang Seng China Enterprises Index (7501,39 pts)							
473NS	Call	4088,72	4272,68	4,31	2,1	100	DE0000SU0W9F8
9196S	Put	9687,59	9291,39	2,02	4,4	100	DE0000S25TJ6
Hang Seng Index (HSI) (21410,26 pts)							
479NS	Call	12188,38	12718,99	10,44	2,3	100	DE0000SU0W9H4
9194S	Call	14205,72	14818,99	8,16	3,0	100	DE0000S25TJ2L
9193S	Call	16192,55	16898,99	5,90	4,1	100	DE0000S25TMT0
Nasdaq-100 Index(R) (18427,74 pts)							
X721S	Call	8390,80	8631,25	100,38	1,8	100	DE0000SH256C6
2B14Z	Call	9923,46	10208,25	42,53	2,2	200	DE0000CJ5EHC8
3675S	Call	10235,80	10522,25	72,18	2,2	100	DE0000SU25C25
7C07S	Call	11778,60	12116,25	33,23	2,8	200	DE0000CJ706B4
9866S	Call	12005,06	12340,25	56,48	2,9	100	DE0000SU0Q051
3671S	Call	12407,09	12753,25	53,05	3,1	100	DE0000SU25G66
7465S	Call	12945,34	13316,25	54,83	3,4	100	DE0000S6Q7897
3666S	Call	13275,83	13646,25	45,40	3,6	100	DE0000SU25J20
3664S	Call	13926,54	14315,25	39,67	4,1	100	DE0000SU25ZL6
8V44S	Call	14395,76	14798,25	35,54	4,6	100	DE0000S9W0J99
2332S	Call	14509,12	14925,25	39,22	4,7	100	DE0000SU25A64
3661S	Call	14578,37	14985,25	33,93	4,8	100	DE0000SU25ZP7
3658S	Call	15012,18	15431,25	30,11	5,4	100	DE0000SU25ZR3
8V15S	Call	15251,23	15688,25	31,80	5,8	100	DE0000S6VCAC1
3418S	Call	15329,15	15757,25	27,32	5,9	100	DE0000SU29T90
3653S	Call	15555,56	15990,25	25,33	6,4	100	DE0000SU25ZU7
3651S	Call	15772,47	16213,25	23,42	6,9	100	DE0000SU25ZV3
3575S	Call	15989,37	16436,25	21,50	7,5	100	DE0000SU25ZY9
A818S	Call	16655,09	17047,61	15,68	10,3	100	DE0000SX7HTJ0
64W6S	Put	20269,91	19751,58	16,22	10,0	100	DE0000SX6ZJU3
X891S	Put	20577,85	20073,58	18,99	8,5	100	DE0000SX6W912
5W15S	Put	21159,64	20640,58	24,05	6,8	100	DE0000SX5HDE0
8G93S	Put	21568,55	21039,58	27,69	5,9	100	DE0000SX19Y92
1685S	Put	22087,65	21545,58	32,25	5,0	100	DE0000SX11TV2
4666S	Put	22807,01	22247,58	38,60	4,2	100	DE0000S13H08
5523S	Put	22895,51	22334,58	39,50	4,1	100	DE0000SU5PZ7A

Mnmo.	Turbo Call/ Put	Strike = barrière	Cours produit	Elasticité	Parité	ISIN
6879S	Put	8022,83	7,56	9,6	100	DE000SK6WGH3
5255S	Put	8057,42	7,95	9,1	100	DE000SK6SBE9
5459S	Put	8067,41	8,00	9,0	100	DE000SK6S8G4
5559S	Put	8097,38	8,34	8,7	100	DE000SK6S8N0
6251S	Put	8102,38	8,39	8,7	100	DE000SK6S8P5
3111S	Put	8126,98	8,59	8,5	100	DE000SK6DRK4
4W81S	Put	8181,51	9,11	8,0	100	DE000SK6G0D11
4W85S	Put	8201,48	9,33	7,8	100	DE000SK6G0D52
1H51S	Put	8230,65	9,64	7,5	100	DE000SK6I94Y3
3U99S	Put	8237,58	9,70	7,5	100	DE000SK6O8M90
4Z64S	Put	8241,95	9,73	7,5	100	DE000SK6Q4NPF1
472WS	Put	8273,16	10,04	7,2	100	DE000SK6Y0BMP0
7347S	Put	8281,78	10,11	7,2	100	DE000SK6U7L0R8
24A7S	Put	8290,50	10,21	7,1	100	DE000SK6Y0A7W4
3Q55S	Put	8301,67	10,32	7,0	100	DE000SK6Y7G5D0
3Q57S	Put	8321,48	10,52	6,9	100	DE000SK6Y7G5E8
1435S	Put	8340,20	10,74	6,8	100	DE000SK6N74AA5
25A1S	Put	8350,10	10,80	6,7	100	DE000SK6Y0A1X1
9Q15S	Put	8360,09	10,91	6,7	100	DE000SK6Y0Q0F4
9Q17S	Put	8399,77	11,34	6,4	100	DE000SK6Y0Q0G2
69D3S	Put	8429,54	11,61	6,3	100	DE000SK6Y0N8S8
4314S	Put	8456,32	11,89	6,1	100	DE000SK6N7L1Q1
81D2S	Put	8466,35	11,96	6,1	100	DE000SK6Y1F4X4
8B81S	Put	8496,00	12,31	5,9	100	DE000SK6U9QW66
3R18S	Put	8515,89	12,46	5,8	100	DE000SK6Y7TEQ4
1C22S	Put	8535,68	12,66	5,7	100	DE000SK6Y9S4V3
3788S	Put	8555,81	12,85	5,7	100	DE000SK6Y8FMJ9
825Q5	Put	8574,36	13,06	5,6	100	DE000SK6Q4RH11
473WS	Put	8595,54	13,25	5,5	100	DE000SK6Y0BMQ8
25A2S	Put	8612,89	13,42	5,4	100	DE000SK6Y0A8B9
H345S	Put	8653,75	13,83	5,3	100	DE000SK6Y9XBQ6
25A7S	Put	8663,01	13,92	5,2	100	DE000SK6Y1AUQ2
2E43S	Put	8683,41	14,12	5,2	100	DE000SK6Y1CSP4
3W53S	Put	8781,12	15,10	4,8	100	DE000SK6Y0S2AF2
146G5	Put	8796,31	15,26	4,8	100	DE000SK6N764D9
3C42S	Put	8896,77	16,26	4,5	100	DE000SK6N8R94
669CS	Put	8915,94	16,44	4,4	100	DE000SK6J0H9S9
3719S	Put	8954,14	16,83	4,3	100	DE000SK6Y8FMK7
4U15S	Put	8974,46	17,05	4,3	100	DE000SK6O8M9E2
25A5S	Put	9012,51	17,42	4,2	100	DE000SK6Y0A3E3
51D3S	Put	9086,08	18,14	4,0	100	DE000SK6Y1DEP1
8571S	Put	9107,66	18,36	4,0	100	DE000SK6Y1ET84
8218S	Put	9401,58	21,29	3,4	100	DE000SK6EBW3
1B59S	Put	9755,06	24,83	2,9	100	DE000SK6Y79C5
83K6S	Put	9887,28	26,15	2,8	100	DE000SK6Y4M2F9
U856S	Put	10243,92	29,71	2,4	100	DE000SK6Y7CKT6
26H5S	Put	10362,46	30,90	2,4	100	DE000SK6Y7JHF7
7M63S	Put	11194,99	39,22	1,9	100	DE000SK6Y9F6F6
DAX 40 (21220,61 pts)						
24W1Z	Call	9812,62	114,16	1,9	100	DE000CL5AC82
1G38S	Call	15407,90	58,14	3,6	100	DE000SK6Y1AT11
574JS	Call	15945,49	52,78	4,0	100	DE000SK6Y35YH2
6A41S	Call	16316,81	49,07	4,3	100	DE000SK6Y8EBE5
4857S	Call	17607,38	36,25	5,9	100	DE000SK6Y2LDJ1
F646S	Call	17770,20	34,65	6,1	100	DE000SK6Y2ZPF3
8175S	Call	18245,17	29,91	7,1	100	DE000SK6Y6XHM8
2378S	Call	18537,92	27,04	7,8	100	DE000SK6Y7DC5
2388S	Call	18988,58	22,62	9,4	100	DE000SK6Y7DYD3
279NS	Call	19285,50	19,66	10,8	100	DE000SK6Y7JCU0
318ES	Call	20018,00	12,56	16,9	100	DE000SK6Y78QM8
8223S	Call	20321,44	9,58	22,1	100	DE000SK6Y7S2M6
834DS	Call	20768,00	5,22	40,7	100	DE000SK6Y73QZ9
495CS	Put	21630,61	4,78	44,4	100	DE000SK6Y7S884
8225S	Put	21932,81	7,66	27,7	100	DE000SK6Y7S12
A321S	Put	22229,02	10,53	20,1	100	DE000SK6Y7BJ27
164LS	Put	22525,51	13,46	15,8	100	DE000SK6Y67S01
92N1S	Put	23267,83	20,71	10,2	100	DE000SK6H0U10
1R75S	Put	23565,28	23,66	9,0	100	DE000SK6Y1Z98
2772S	Put	23706,31	25,05	8,5	100	DE000SK6Y8B9T2
2555S	Put	23856,42	26,52	8,0	100	DE000SK6Y1AUQ0
3C43S	Put	31462,76	102,43	2,1	100	DE000SK6Y0NSA5
Dow Jones Industrial (39153,93 pts)						
8A73S	Call	26595,81	11,09	3,1	1000	DE000CL7FRZ2
4B66S	Call	27916,54	9,93	3,5	1000	DE000CL7KR57
8755S	Call	30215,91	79,06	4,4	100	DE000SQ02L05
583CS	Call	31003,90	72,11	4,8	100	DE000SK6Y1E290
493US	Call	31588,10	67,00	5,1	100	DE000SK6Y0B2A3
584CS	Call	33514,19	50,11	6,9	100	DE000SK6Y1E0A9
181HS	Call	34449,07	41,96	8,2	100	DE000SK6Y1HK11
3L37S	Call	34757,37	39,28	8,8	100	DE000SK6Q4RR00
3L39S	Call	35382,45	33,82	10,2	100	DE000SK6Q4RS86
3L41S	Call	36007,52	28,37	12,2	100	DE000SK6Q4RT66
783BS	Call	37054,15	19,28	17,9	100	DE000SK6Y7A766
Y927S	Call	38046,12	10,58	32,6	100	DE000SK6Y7S7G6
381ES	Call	38288,00	8,66	39,7	100	DE000SK6Y7S5Y3
858DS	Call	38538,00	6,33	54,4	100	DE000SK6Y73J77
Y928S	Call	38797,03	3,76	91,7	100	DE000SK6Y7S7Z3
865AS	Put	40914,87	16,26	21,1	100	DE000SK6Y7BZK9
869AS	Put	41414,85	20,61	16,7	100	DE000SK6Y7BZL7
32W7S	Put	42400,67	29,29	11,7	100	DE000SK6Z6QZ7
8W65S	Put	42900,55	33,75	10,2	100	DE000SK6Y5WH8
3389S	Put	57480,39	161,77	2,1	100	DE000SK6Y0M2C7
EURO STOXX 50 (4937,77 pts)						
A183S	Call	3007,30	19,36	2,5	100	DE000SK6U0D2Z2
412DS	Call	4410,90	5,32	9,2	100	DE000SK6Y1P1Z1
243BS	Put	5027,45	1,03	47,9	100	DE000SK6Y7D4H4
167LS	Put	5273,91	3,45	14,3	100	DE000SK6Y6S1S9
1H54S	Put	5523,88	5,94	8,3	100	DE000SK6Y19415
7N53S	Put	6770,47	18,38	2,7	100	DE000SK6Y968V4
FTSE 100 (8247,95 pts)						
436RS	Call	7190,79	12,49	7,7	100	DE000SK6Y10B83
53R1S	Call	7525,44	8,61	11,1	100	DE000SK6Y9F6E5
841DS	Call	7774,00	5,72	16,7	100	DE000SK6Y7Q313
FTSE MIB (36017,4 pts)						
3918S	Call	22543,50	13,51	2,7	1000	DE000SK6Y5B4
4619S	Call	24335,41	11,73	3,1	1000	DE000SK6Y4F92

Mnmo.	Turbo Call/ Put	Strike = barrière	Cours produit	Elasticité	Parité	ISIN
A372S	Call	26667,99	9,40	3,8	1000	DE000SV2FTU5
378DS	Call	28960,09	7,11	5,1	1000	DE000SK6U1N11
K879S	Call	29511,66	6,56	5,5	1000	DE000SK6Y19L18
5215S	Call	30662,75	6,02	6,0	1000	DE000SK6Y2B575
3872S	Call	30597,92	5,48	6,6	1000	DE000SK6U2A0G8
1R77S	Put	39764,63	3,82	9,4	1000	DE000SK6X13B33
8576S	Put	40758,69	4,80	7,5	1000	DE000SK6X1EUD2
1R78S	Put	42246,61	6,29	5,7	1000	DE000SK6X13C11
IBEX (12911,43 pts)						
2M17S	Call	8832,47	4,08	3,2	1000	DE000SQ60B0M
9Q26S	Call	10483,50	2,42	5,3	1000	DE000SK6Y7Q0Q1
659GS	Call	11005,73	1,91	6,7	1000	DE000SK6Y7J9S3
69N1S	Put	14040,37	1,14	11,2	1000	DE000SK6Y0EU23
Nasdaq-100 Index(R) (18427,74 pts)						
794TS	Call	7529,04	96,15	1,7	1000	DE000SQ068H3
3563S	Call	8545,68	87,06	1,9	1000	DE000SK6N8X50
382BS	Call	9330,70	80,27	2,0	1000	DE000SK6Y7D2D8
5542S	Call	10134,31	73,12	2,2	1000	DE000SK6N8WR52
5775S	Call	10403,39	70,03	2,3	1000	DE000SK6Q6AUG6
7E21S	Call	11714,33	59,28	2,7	1000	DE000CL89U45
234LS	Call	12437,74	52,88	3,1	1000	DE000SK6Y7W8S8
E351S	Call	12841,97	49,20	3,3	1000	DE000SK6Y2U0Q6
9A53S	Call	13232,73	45,86	3,5	1000	DE000SK6G83H9
1B65S	Call	13475,02	43,76	3,7	1000	DE000SK6Y7X9X8
236JS	Call	13840,36	40,44	4,0	1000	DE000SK6Y791V9
711MS	Call	14075,51	38,56	4,2	1000	DE000SK6Y15D78
U462S	Call	14320,32	36,31	4,5	1000	DE000SK6Y16QK4
7585S	Call	14549,65	34,30	4,7	1000	DE000SK6Y2A8Q9
7587S	Call	14794,15	32,16	5,0	1000	DE000SK6Y2A8S5
1T86S	Call	14912,72	31,14	5,2	1000	DE000SK6Y2G6E6
322JS	Call	15030,86	30,10	5,4	1000	DE000SK6Y2XL77
K365S	Call	15370,21	27,12	6,0	1000	DE000SK6Y45D64
871AS	Call	15732,91	24,06	6,8	1000	DE000SK6Y7BZM5
9295S	Call	16064,22	21,06	7,7	1000	DE000SK6Y6S103
Y968S	Call	16288,57	19,17	8,5	1000	DE000SK6Y1N8V5
Y969S	Call	16346,05	18,68	8,7	1000	DE000SK6Y1N9V3
419BS	Call	16386,37	18,35	8,8	1000	DE000SK6Y7D2J5
457FS	Call	16510,31	17,14	9,5	1000	DE000SK6Y1P1G8
432BS	Call	16656,90	16,01	10,1	1000	DE000SK6Y7D2N7
929NS	Call	16949,59	13,49	12,0	1000	DE000SK6Y7N8T8
824BS	Call	17013,47	12,95	12,5	1000	DE000SK6Y7JBE6
382ES	Call	17266,00	10,79	15,0	1000	DE000SK6Y8S1W1
Y931S	Call	17490,20	8,69	18,7	1000	DE000SK6Y7S110
915CS	Call	17646,28	7,44	21,8	1000	DE000SK6Y707U0
Y932S	Call	17710,47	6,79	23,9	1000	DE000SK6Y7S728
866DS	Call	17746,00	6,59	24,6	1000	DE000SK6Y73TN9
867DS	Call	17826,00	5,90	27,5	1000	DE000SK6Y73TP4
868DS	Call	17942,00	4,86	33,3	1000	DE000SK6Y73TQ2
916CS	Call	17986,36	4,49	36,1	1000	DE000SK6Y707V8
386ES	Call	18089,00	3,62	44,7	1000	DE000SK6Y7S2Z4
6222S	Put	19097,85	6,43	25,2	1000	DE000SK6Y7WV22
246LS	Put	19237,66	7,60	21,3	1000	DE000SK6Y7W4V7
248LS	Put	19277,65	7,94	20,4	1000	DE000SK6Y7W6E2
254LS	Put	19297,65	8,12	20,0	1000	DE000SK6Y7W700
263LS	Put	19437,65	9,33	17,4	1000	DE000SK6Y7X2E2
265LS	Put	19477,65	9,68	16,8	1000	DE000SK6Y7XG77
272LS	Put	19637,64	11,07	14,7	1000	DE000SK6Y7XN3
263SS	Put	19739,18	11,96	13,6	1000	DE000SK6Z6BQ3

Mnmo.	Turbo Call/Put	Strike	Barrière	Cours produit	Elasticité	Parité	ISIN
9262S	Call	7067,13	7300,00	11,61	6,2	100	DE000SJ25GS4
7087S	Put	10011,39	9690,00	14,53	5,0	100	DE000SX1W7F5
10995S	Put	10522,45	10180,00	19,02	3,8	100	DE000SX1UFC1
9093S	Put	11520,87	11150,00	27,88	2,6	100	DE000SX010M0
3935S	Put	13564,16	13130,00	45,88	1,6	100	DE000SXJ66Q0
2758S	Put	14561,98	14100,00	54,63	1,3	100	DE000SJT7XC0
2211S	Put	15581,71	15080,00	63,64	1,1	100	DE000SJ1FN92
Café Future (3.69 USD)							
N583Z	Call	0,79	0,81	10,30	1,3	0,25	DE000CU6MH00
7826Z	Call	0,86	0,89	10,02	1,3	0,25	DE000CU12K81
F964S	Call	1,43	1,47	8,03	1,6	0,25	DE000SU23X34
4267S	Call	2,86	2,93	2,99	4,3	0,25	DE000SJ61W00
3X24S	Put	4,73	4,61	3,71	3,5	0,25	DE000SJ65R95
2666S	Put	5,23	5,09	5,47	2,4	0,25	DE000S1XESC8
2011S	Put	5,74	5,59	7,25	1,8	0,25	DE000SX0YU06
CO2 Future (66.17 EUR)							
S542Z	Call	28,20	30,23	3,82	1,7	10	DE000CJ3X0V7
56G2S	Call	40,59	43,51	2,58	2,6	10	DE000S01HEQ5
2M26S	Call	48,11	51,57	1,83	3,6	10	DE000S179C57
4P75S	Call	52,95	56,75	1,35	4,9	10	DE000SU91196
1F42S	Put	95,79	88,93	2,99	2,2	10	DE000S778R88
Coton Future (0.67 USD)							
00E5S	Call	0,48	0,50	0,31	3,7	0,50	DE000SD0J6L5
Cuivre Future (4.61 USD)							
3067Z	Call	2,20	2,27	4,27	1,9	0,50	DE000CL50LH5
254XZ	Call	3,00	3,09	2,86	2,8	0,50	DE000SN4JQX3
8R25S	Call	3,78	3,91	1,47	5,5	0,50	DE000SB2Q7L6
4G82S	Put	6,30	6,10	2,99	2,7	0,50	DE000S08W8LW5
EUR/USD (1.14 USD)							
C995S	Call	0,78	0,79	31,44	3,2	0,01	DE000S1J2N7
15R5S	Call	0,90	0,91	20,42	4,9	0,01	DE000S9VDA59
2255S	Call	0,97	0,98	14,59	6,9	0,01	DE000SQXQF0
6L81S	Call	0,99	1,00	13,19	7,6	0,01	DE000SJ9GMA1
5695S	Call	1,03	1,04	9,18	10,9	0,01	DE000S1TQ09
9V17S	Call	1,05	1,06	7,87	12,7	0,01	DE000S19XK7
2W73S	Call	1,06	1,07	6,58	15,2	0,01	DE000S5COW5
787KS	Call	1,08	1,08	5,25	19,1	0,01	DE000S67N63
747CS	Call	1,10	1,12	2,69	37,2	0,01	DE000S7WRG0
5W62S	Put	1,17	1,16	2,82	35,6	0,01	DE000S3BV5B3
9585S	Put	1,23	1,22	8,38	12,0	0,01	DE000S9VPH40
30N8S	Put	1,32	1,31	16,44	6,1	0,01	DE000S3A6661
9586S	Put	1,38	1,36	21,44	4,7	0,01	DE000S9VPH57
Gaz naturel Future (3.24 USD)							
D234S	Call	1,81	1,93	1,27	2,2	1	DE000S1J5X57
3U45S	Put	5,48	5,14	1,99	1,4	1	DE000S08ESR0
ISHares MSCI India UCITS ETF (8.22 EUR)							
8Y92S	Call	6,78	7,24	1,45	5,6	1	DE000S127YB9
Jus d'orange Future (3.21 USD)							
939JUS	Call	1,57	1,64	1,45	1,9	1	DE000S3W87P2
P752S	Call	1,78	1,86	1,26	2,2	1	DE000S06XLN2
2E97S	Put	4,11	3,94	0,79	3,4	1	DE000S0X1EY7
OAT Future (124.67 EUR)							
473TS	Call	110,84	112,68	13,92	8,9	1	DE000SQ02L54
12C5S	Call	118,55	120,51	6,21	20,0	1	DE000SN27FZ0
25M8S	Put	128,73	126,59	1,46	29,8	1	DE000S08N8T8
3697S	Put	130,25	128,09	5,69	21,8	1	DE000S4VZ8P0
3L72S	Put	134,05	131,83	9,48	13,1	1	DE000S049M74
9U17S	Put	137,42	135,15	12,83	9,7	1	DE000SN0S0W4
Oil Brent Future Jun 2025 (66.8 USD)							
7431S	Call	-15,85	0,00	7,28	0,8	10	DE000CL7BQ83
8C56S	Call	-12,75	0,00	7,01	0,8	10	DE000CL8A5O4
75P7S	Call	13,85	14,29	4,66	1,3	10	DE000S0140P8
50X8S	Call	26,34	27,17	1,56	1,6	10	DE000S032R24
77X8S	Call	32,25	33,28	3,04	1,9	10	DE000S05JF59
2H67S	Call	37,83	39,03	2,55	2,3	10	DE000S0HC263
2H68S	Call	40,03	41,30	2,35	2,5	10	DE000S0HC271
6397S	Call	42,49	43,84	2,13	2,7	10	DE000S19T0W7
7666S	Call	44,35	45,76	1,97	3,0	10	DE000S0H25M4
756W5	Call	50,12	51,71	1,46	4,0	10	DE000S1AP83
B753S	Call	55,29	57,05	1,01	5,8	10	DE000S0H1PVS8
6145S	Call	57,34	59,05	0,83	7,0	10	DE000S0X7WKE2
B723S	Call	59,28	61,05	0,66	8,8	10	DE000S0X71R44
B757S	Call	61,22	63,05	0,49	11,8	10	DE000S0X71EF1
4075S	Put	78,32	75,85	1,01	5,8	10	DE000S0X0WHR3
3P36S	Put	80,58	78,04	1,21	4,8	10	DE000S0XCR27
21L5S	Put	83,17	80,54	1,44	4,1	10	DE000S0W9NJB4
23F3S	Put	85,72	83,02	1,67	3,5	10	DE000S0N4J395
1328S	Put	88,77	85,97	1,94	3,0	10	DE000S0N317W6
8A31S	Put	94,87	91,88	2,47	2,4	10	DE000S0H32XA3
5F44S	Put	104,63	101,33	3,33	1,8	10	DE000S0W8G82
G863S	Put	119,15	115,39	4,61	1,3	10	DE000S0H3CWP2
8A21S	Put	144,28	139,73	6,83	0,9	10	DE000S0H3YU00
Oil WTI Light Crude Future Jun 2025 (62.84 USD)							
5691S	Call	4,67	4,82	5,18	1,1	10	DE000S9QFP2
1J62S	Call	10,35	10,68	4,67	1,2	10	DE000S98E6V1
6355S	Call	36,80	37,96	2,34	2,4	10	DE000S03DM37
8539S	Call	39,71	40,97	2,08	2,6	10	DE000S0V2CGF0
7517S	Call	43,77	45,16	1,73	3,2	10	DE000S19U0B9
217Y5	Call	47,78	49,30	1,37	4,0	10	DE000S06H2Q1
6831S	Call	49,83	51,40	1,19	4,6	10	DE000S0Q2MB2
J841S	Call	52,56	54,22	0,95	5,8	10	DE000S0V4SAB8
AB57S	Put	94,50	91,52	2,74	2,0	10	DE000S0J0TK5
Or (3326.34 USD)							
5847Z	Call	1591,38	1632,00	15,29	1,9	100	DE000CJ81VC4
5848Z	Call	1626,02	1667,00	14,98	2,0	100	DE000CJ81VD0
382KS	Call	1716,82	1760,00	14,18	2,1	100	DE000S0UB5T2
5N55Z	Call	1764,91	1809,00	13,76	2,1	100	DE000CJ81194
22G7S	Call	1845,83	1892,00	13,03	2,2	100	DE000S04YH07
5P11Z	Call	1904,42	1952,00	12,53	2,3	100	DE000CJ812B4
5P18Z	Call	1976,51	2025,00	11,90	2,5	100	DE000CJ812C2
C360Z	Call	2051,29	2102,00	11,23	2,6	100	DE000C1U55F8
Y118S	Call	2115,14	2167,00	10,67	2,7	100	DE000S0U00X5
9C91S	Call	2188,46	2242,00	10,02	2,9	100	DE000S0WAXY8
5062S	Call	2247,15	2302,00	9,51	3,1	100	DE000S0W7KF70
32K7S	Call	2383,03	2441,00	8,29	3,5	100	DE000S0W8R187
94Y2S	Call	2454,69	2514,00	7,68	3,8	100	DE000S0Y7AN78

Mnmo.	Turbo Call/Put	Strike	Barrière	Cours produit	Elasticité	Parité	ISIN
724KS	Call	2525,16	2586,00	7,04	4,2	100	DE000S9YU0Y4
7X14S	Call	2588,69	2651,00	6,49	4,5	100	DE000S3J6CUA9
6C48S	Call	2662,52	2726,00	5,83	5,0	100	DE000S0X0A86
4R42S	Call	2718,19	2783,00	5,36	5,5	100	DE000S0X05B0
6728S	Call	2771,71	2838,00	4,89	6,0	100	DE000S0X1N0Y9
382YS	Call	2839,27	2907,00	4,29	6,8	100	DE000S0X5993Z
2611S	Call	2888,98	2936,00	3,85	7,6	100	DE000S0X6ZGM6
B774S	Call	2937,97	2996,00	3,42	8,5	100	DE000S0X71FT9
4R43S	Put	3545,74	3474,00	1,93	15,0	100	DE000S0X05BE8
8758S	Put	3664,37	3590,00	2,97	9,8	100	DE000S0X106G2
366JS	Put	3787,64	3712,00	4,07	7,2	100	DE000S0X6ZGN4
Palladium (952.05 USD)							
6A77S	Call	680,56	735,00	0,24	3,4	1000	DE000S075J96
W178S	Call	739,68	799,00	0,18	4,4	1000	DE000S079C65
214ES	Call	795,00	859,00	0,14	5,6	1000	DE000S01Z5A0
9F55S	Put	1375,32	1270,00	0,37	2,2	1000	DE000S0Y106U4
Platine (961.14 USD)							
260PZ	Call	758,63	782,00	1,79	4,6	100	DE000C15B8Y7
36T9S	Call	812,64	838,00	1,31	6,2	100	DE000S0Y15H00
Sucre Future (0.18 USD)							
81M3S	Call	0,13	0,13	0,95	3,3	0,05	DE000S021U62
91V1S	Call	0,15	0,15	0,55	5,7	0,05	DE000S01TJ06
VIX Future (26.77 USD)							
7336S	Call	0,14	0,50	2,39	1,0	10	DE000S178B54
1728S	Call	1,98	2,50	2,22	1,1	10	DE000S3JW489
254XZ	Call	2,96	3,55	2,14	1,1	10	DE000S0Y25U00
736YS	Call	4,03	4,70	2,05	1,1	10	DE000S0Y2M39
71R1S	Call	4,98	5,70	1,97	1,2	10	DE000S0Y1UDL36
9R63S	Call	8,00	8,95	1,70	1,4	10	DE000S0W7ZC45
1W76S	Call	11,04	12,20	1,43	1,6	10	DE000S0X5BVH8
357JS	Call	12,95	14,15	1,26	1,8	10	DE000S6X2P98
6585S	Call	20,70	22,15	0,57	4,0	10	DE000S0X73PF3
261WS	Put	85,99	63,15	5,25	0,4	10	DE000S0F19222
20-Year U.S. Treasury Note Futures Jun 2025 (115.17 USD)							
329BS	Call	106,30	7,89	12,8	1	DE000S0U02X96	
483US	Call	110,76	3,94	25,7	1	DE000S0U08B219	
Argent (32.49 USD)							
278MZ	Call	15,10	7,70	1,9	2	DE000CL5BQ69	
238KS	Call	17,88	7,35	2,2	2	DE000S0X9688	
K874Z	Call	18,58	6,17	2,3	2	DE000CJ3TUW2	
7688S	Call	19,76	5,65	2,5	2	DE000C0C75A5	
26A7Z	Call	20,12	6,23	2,6	2	DE000CL5A5S3	
7689S	Call	20,94	5,15	2,8	2	DE000C07CSB3	
4877S	Call	22,13	4,59	3,1	2	DE000C0L7K565	
416XS	Call	22,53	5,04	3,2	2	DE000S0N4J4C4	
5825S	Call	23,24	4,11	3,5	2	DE000S0N87X36	
362RS	Call	24,36	4,11	3,9	2	DE000S0Y9E30	
82U5S	Call	24,88	3,40	4,2	2	DE000S0Y579C0	
48X5S	Call	24,90	3,85	4,2	2	DE000S03D5Z26	
591XS	Call	25,93	2,94	4,9	2	DE000S0Y17R5	
9P85S	Call	25,94	3,32	4,9	2	DE000S0W0A22	
82G1S	Call	26,47	3,06	5,3	2	DE000S0Y17T42	
4E21S	Call	26,49	2,68	5,3	2	DE000S0W7THD5	
592XS	Call	26,97	2,47	5,8	2	DE000S0Y17T33	
3588S	Call	27,05	2,76	5,9	2	DE000S0W7FD9	
9716S	Call	27,52	2,23	6,4	2	DE000S0H1J020	
82G2S	Call	27,53	2,54	6,4	2	DE000	

Mnmo.	Turbo Call/Put	Strike = barrière	Cours produit	Elasticité	Parité	ISIN
794HS	Call	1901.06	14.26	2.3	100	DE000SW3U1N4
6583S	Call	1965.82	12.01	2.4	100	DE000SN024N7
5133Z	Call	1969.01	13.60	2.4	100	DE000CJ815V5
2H92S	Call	2000.00	11.71	2.5	100	DE000S96N0D31
U035Z	Call	2017.38	13.11	2.5	100	DE000CL1HWK3
Z968Z	Call	2030.77	11.43	2.6	100	DE000CJ5DHB2
38L2S	Call	2060.48	12.69	2.6	100	DE000S4ASAR0
B009Z	Call	2065.30	11.13	2.6	100	DE000CU144X1
D764S	Call	2094.56	12.34	2.7	100	DE000SH2KWR3
144MS	Call	2101.19	10.82	2.7	100	DE000SQ31GK4
7W52S	Call	2142.56	11.84	2.8	100	DE000SN2W1W3
217MS	Call	2164.49	10.25	2.9	100	DE000SU0Q175
9927S	Call	2175.18	11.54	2.9	100	DE000S031GP3
926LS	Call	2206.54	11.23	3.0	100	DE000SU0QY70
483NS	Call	2227.39	9.70	3.0	100	DE000SU0YAGT
624MS	Call	2237.49	10.89	3.1	100	DE000SU0TDD7
X957S	Call	2269.69	10.57	3.1	100	DE000SU0YAH8
8P45S	Call	2288.04	9.17	3.2	100	DE000SU98R08
3Q15S	Call	2351.09	8.61	3.4	100	DE000S7W7FGS4
1029S	Call	2364.12	8.64	3.4	100	DE000S7WCRTE6
3U87S	Call	2380.64	9.35	3.5	100	DE000S7WKEU5
3Q27S	Call	2395.39	9.33	3.6	100	DE000S7W7FH1
8E52S	Call	2427.47	9.02	3.7	100	DE000S62Y3S08
7558S	Call	2457.44	8.71	3.8	100	DE000SJD0TP0
9T88S	Call	2473.97	7.53	3.9	100	DE000S98M2U4
2582S	Call	2503.14	7.25	4.0	100	DE000S27U0A1
94J8S	Call	2519.00	8.10	4.1	100	DE000S92Q753
1137S	Call	2531.82	7.02	4.2	100	DE000S92Q5Q3
96V5S	Call	2548.98	7.80	4.3	100	DE000S96GVB7
2226S	Call	2562.88	6.74	4.3	100	DE000S969SF3
69V4S	Call	2579.48	7.49	4.4	100	DE000S969S61
4624S	Call	2591.35	6.50	4.5	100	DE000S97J569
617GS	Call	2608.85	7.20	4.6	100	DE000S97J7D9
759KS	Call	2620.02	6.22	4.7	100	DE000S99UW22
8528S	Call	2639.32	6.90	4.8	100	DE000S97N0L1
9449S	Call	2649.63	5.98	4.9	100	DE000S92J37S0
5L87S	Call	2695.26	6.33	5.2	100	DE000S93ER38
1A83S	Call	2708.23	5.46	5.4	100	DE000S93QF53
331WS	Call	2721.00	5.35	5.5	100	DE000S931V05
8115S	Call	2725.11	6.03	5.5	100	DE000S93Y1R2
9A56S	Call	2738.06	5.20	5.6	100	DE000S93M988
2N22S	Call	2754.92	5.74	5.8	100	DE000S93M711
4B57S	Call	2766.49	4.95	5.9	100	DE000S9369R0
33ZVS	Call	2779.09	4.84	6.0	100	DE000S931V0F0
9M41S	Call	2783.22	5.45	6.1	100	DE000S98S0W8
5C26S	Call	2796.18	4.70	6.2	100	DE000S93S2R8
334WS	Call	2808.82	4.58	6.4	100	DE000S931V6G8
1D66S	Call	2826.67	4.39	6.7	100	DE000S93X0B9
335WS	Call	2839.10	4.31	6.8	100	DE000S931V6H6
1D67S	Call	2856.32	4.16	7.0	100	DE000S93X0K7
9V51S	Call	2870.50	4.03	7.3	100	DE000S931V9C5
9V52S	Call	2885.61	3.90	7.5	100	DE000S931V9D3
9V53S	Call	2900.75	3.76	7.8	100	DE000S931V9E1
5J24S	Call	2915.20	3.59	8.1	100	DE000S93S0W24
74E2S	Call	2928.72	3.49	8.3	100	DE000S93S2C7
76E1S	Call	2943.90	3.36	8.7	100	DE000S93S24D5
77E2S	Call	2958.37	3.27	8.9	100	DE000S93S24E3
874NS	Call	2972.53	3.14	9.3	100	DE000S937NMK2
888NS	Call	3017.60	2.74	10.7	100	DE000S937NKN0
879CS	Call	3061.18	2.36	12.4	100	DE000S9370T7M7
Y926S	Call	3076.94	2.22	13.1	100	DE000S93S7D0D
8425S	Call	3134.71	1.59	17.2	100	DE000S937WU34
881CS	Call	3148.95	1.69	18.4	100	DE000S9370JN5
8972S	Call	3178.18	1.33	21.9	100	DE000S9373S54
882CS	Call	3193.96	1.18	24.6	100	DE000S9370P0
C183S	Call	3223.96	0.93	31.2	100	DE000S9378R8K
1D68S	Put	3378.43	0.48	58.6	100	DE000S93X0KD5
95W6S	Put	3409.16	0.76	38.1	100	DE000S93ZMQ05
763KS	Put	3437.44	1.02	28.5	100	DE000S93UW48
597LS	Put	3452.32	1.31	25.2	100	DE000S939WCJ1
8973S	Put	3467.48	1.27	22.9	100	DE000S9373S02
699MS	Put	3555.17	2.04	14.3	100	DE000SJD0TT2
842MS	Put	3569.27	2.46	13.5	100	DE000SJOE689
299YS	Put	3616.03	2.58	11.3	100	DE000S93S9P3
95W8S	Put	3735.70	3.63	8.1	100	DE000S93ZMR3
381YS	Put	4034.79	6.27	4.7	100	DE000S93S98Q1
96W2S	Put	4156.56	7.34	4.0	100	DE000S93ZMS1
Platine (961.14 USD)						
453KS	Call	712.04	2.24	3.7	100	DE000SU0B6A0
985US	Call	780.29	1.64	5.0	100	DE000S978ER9
3723S	Call	843.91	1.08	7.6	100	DE000SH8K988
41E8S	Call	1052.27	0.84	9.5	100	DE000S91M1UR4
T-note Future (111.33 USD)						
1V57S	Call	91.67	17.35	5.6	1	DE000S98X3R3
843KS	Call	95.82	13.71	7.2	1	DE000S928899
T356S	Call	100.11	9.92	9.9	1	DE000S91S6K8
3356S	Call	104.47	6.06	16.2	1	DE000S90YRQ9
A741S	Call	106.81	3.98	24.6	1	DE000SU0B615
1A82S	Call	108.82	2.28	43.0	1	DE000S93QF20
4C46S	Put	115.33	3.57	27.4	1	DE000SH7Y8N8
3894S	Put	117.03	5.07	19.3	1	DE000SH7AUG0
6214Z	Put	120.75	8.36	11.7	1	DE000CJ82489
8D20Z	Put	125.86	12.67	7.7	1	DE000CU160P9
7G01Z	Put	128.07	14.79	6.6	1	DE000CU36K65
Y483Z	Put	130.54	16.97	5.8	1	DE000CL2G1R1
USD/CAD (1.39 CAD)						
1196S	Call	1.34	0.32	26.8	0.10	DE000SQ44W69
4740S	Put	1.47	0.50	17.3	0.10	DE000SQ48QP6
4J31S	Put	1.93	3.47	2.5	0.10	DE000S232HL4
USD/CHF (0.82 CHF)						
25R5S	Call	0.62	2.14	4.1	0.10	DE000S99D808
8705S	Call	0.75	0.76	11.5	0.10	DE000S93XUK9
6V92S	Put	0.93	1.19	7.4	0.10	DE000S982UX0
USD/CNH (7.3 CNH)						
39D5S	Call	6.44	1.05	8.3	0.10	DE000S957E7
5K66S	Call	6.89	0.50	17.3	0.10	DE000SQ40E08

Mnmo.	Turbo Call/Put	Strike = barrière	Cours produit	Elasticité	Parité	ISIN	
54C7S	Put	142.53	7.87	0.70	12.4	0.10	DE000SY02DU5
USD/JPY (142.53 JPY)							
1X74S	Call	92.75	30.87	2.9	0.01	DE000SW94XK6	
1X78S	Call	130.02	7.81	11.3	0.01	DE000SW94XK2	
94C4S	Call	132.85	0.60	14.5	0.10	DE000SW1EY06	
1X79S	Call	136.24	3.94	22.3	0.01	DE000SW94XD0	
K798S	Call	137.15	0.34	25.2	0.10	DE000SW17L1K1	
728NS	Put	158.09	0.96	9.1	0.10	DE000SU00V63	
1X85S	Put	160.43	11.13	7.9	0.01	DE000SW94XJ7	
3368S	Put	176.55	2.10	4.2	0.10	DE000SW187B6	
2459S	Put	195.36	32.73	2.7	0.01	DE000SY2CW47	

Mnmo.	Barrière basse	Barrière haute	Maturité	Cours produit	ISIN
-------	----------------	----------------	----------	---------------	------

STABILITY WARRANTS

Stability

Accor (38.78 EUR) (Remboursement 10€)						
568KS	30.00	55.00	15/08/2025	8.44	DE000SX66KX8	
Air Liquide (173.63 EUR) (Remboursement 10€)						
6248S	140.00	200.00	20/06/2025	9.33	DE000SX12KGO	
6249S	140.00	220.00	15/08/2025	8.97	DE000SX12KH8	
Airbus SE (136.59 EUR) (Remboursement 10€)						
572KS	100.00	200.00	15/08/2025	8.55	DE000SX66KL6	
4K87S	120.00	200.00	16/05/2025	7.76	DE000SJ72Z00	
6341S	120.00	200.00	20/06/2025	6.33	DE000SX12KJ4	
573KS	120.00	220.00	15/08/2025	5.30	DE000SX66KM4	
Apple Inc (197.23 USD) (Remboursement 10€)						
4K71S	150.00	300.00	20/06/2025	8.56	DE000SJ72Z44	
ArcelorMittal (23.77 EUR) (Remboursement 10€)						
574KS	14.00	32.00	15/08/2025	8.58	DE000SX66KN2	
69A7S	16.00	34.00	20/06/2025	9.20	DE000SX12KM8	
73A2S	18.00	34.00	18/07/2025	7.92	DE000SX12KP1	
575KS	18.00	36.00	15/08/2025	7.49	DE000SX66KP7	
73A1S	20.00	36.00	20/06/2025	6.91	DE000SX12KN6	
ASML Holding NV (567.5 EUR) (Remboursement 10€)						
826KS	400.00	800.00	20/06/2025	8.91	DE000SX50B25	
836KS	400.00	900.00	18/07/2025	8.56	DE000SX50B41	
576KS	400.00	800.00	15/08/2025	7.71	DE000SX66KQ5	
829KS	500.00	900.00	20/06/2025	5.81	DE000SX50B33	
838KS	500.00	800.00	18/07/2025	4.85	DE000SX50B58	
Axa (39.43 EUR) (Remboursement 10€)						
73A6S	30.00	45.00	20/06/2025	9.39	DE000SX12KR7	
75A4S	30.00	50.00	18/07/2025	9.17	DE000SX12KS5	
577KS	30.00	50.00	15/08/2025	8.91	DE000SX66KR3	
BNP Paribas (70.57 EUR) (Remboursement 10€)						
75A6S	50.00	90.00	18/07/2025	8.59	DE000SX12KU1	
578KS	50.00	90.00	15/08/2025	8.19	DE000SX66KS1	
75A5S	60.00	90.00	20/06/2025	6.66	DE000SX12KT3	
75A7S	60.00	100.00	18/07/2025	6.31	DE000SX12KV9	
579KS	60.00	100.00	15/08/2025	5.91	DE000SX66KT9	
CAC 40 (7276.7 pts) (Remboursement 10€)						
486KS	6000.00	9000.00	17/10/2025	7.57	DE000SX66KF8	
9883S	6200.00	8400.00	16/05/2025	9.31	DE000SJ2QX0P	
3G32S	6200.00	9000.00	15/08/2025	7.67	DE000SX12J24	
3G38S	6200.00	9200.00	19/09/2025	7.26	DE000SX12J81	
477KS	6200.00	8800.00	19/09/2025	7.21	DE000SX66KA9	
9882S	6400.00	8600.00	16/05/2025	8.94	DE000SJ2QX0X	
5166S	6400.00	7600.00	18/07/2025	2.98	DE000SX7GEU2	
3G33S	6400.00	9200.00	15/08/2025	6.94	DE000SX12J32	
3G39S	6400.00	9400.00	19/09/2025	6.49	DE000SX12J99	
481KS	6400.00	9000.00	19/09/2025	6.49	DE000SX66K7	
487KS	6400.00	9200.00	17/10/2025	6.21	DE000SX66K6	
517BS	6550.00	7800.00	18/07/2025	4.71	DE000SX7GEV0	
9881S	6600.00	8800.00	16/05/2025	8.28	DE000SJ2QXR6	
4K67S	6600.00	8400.00	16/05/2025	8.20	DE000SJ727Y9	
3G24S	6600.00	8600.00	18/07/2025	6.39	DE000SX12JV1	
3G25S	6600.00	9000.00	18/07/2025	6.28	DE000SX12JW9	
3G34S	6600.00	9600.00	15/08/2025	5.98	DE000SX12J40	
458KS	6600.00	9000.00				



PRODUITS POUVANT INTÉGRER UN EFFET DE LEVIER PRÉSENTANT UN RISQUE DE PERTE DU CAPITAL EN COURS DE VIE ET À L'ÉCHÉANCE.

Le présent document est un document à caractère promotionnel; il ne constitue pas une sollicitation en vue de l'achat ou de la vente des produits qui y sont décrits.

Produits émis par Société Générale Effekten GmbH, véhicule d'émission dédié de droit allemand bénéficiant d'une garantie donnée par Société Générale de la formule et des sommes dues au titre du produit. L'investisseur est par conséquent soumis au risque de défaut de paiement, de faillite ainsi que de mise en résolution de SG Effekten et de Société Générale. **Vous êtes sur le point d'acheter un produit qui n'est pas simple et qui peut être difficile à comprendre.** Les produits s'adressent à des investisseurs spécialistes de ces produits et ne devraient être achetés que par des investisseurs disposant de connaissances spécifiques. Les investisseurs doivent procéder, avant tout investissement, à leur propre analyse en se rapprochant le cas échéant de leurs propres conseils. Société Générale ne peut être tenue responsable des conséquences notamment financières résultant de l'investissement dans ces produits.

Société Générale recommande aux investisseurs de lire attentivement la rubrique « facteurs de risques » du prospectus du produit. Il est recommandé aux investisseurs potentiels de lire le prospectus avant de prendre une décision d'investissement afin de pleinement comprendre les risques et avantages potentiels associés à la décision d'investir dans les valeurs mobilières.

Les Prospectus de Base, Suppléments et Conditions Définitives (« Final Terms ») de l'ensemble des produits sont disponibles sur le site : <https://bourse.societegenerale.fr/legal-documents> ou sur le site de l'Autorité Fédérale de Supervision Financière Allemande (« BaFin »). Les Produits de Bourse émis par Société Générale font l'objet d'un Prospectus de Base visé par l'Autorité Fédérale de Supervision Financière Allemande (« BaFin ») qui fait l'objet d'un certificat d'approbation par la BaFin à destination de l'AMF. L'approbation du Prospectus de Base par l'Autorité Fédérale de Supervision Financière Allemande (« BaFin ») ne doit pas être considérée comme un avis favorable sur les valeurs mobilières offertes ou admises à la négociation sur un marché réglementé. Pour plus de précisions, se référer à la page produit sur le site www.sgbourse.fr.

Les facteurs de risque sont notamment :

Risque de perte du capital : La gamme des produits présente un risque de perte du capital. La valeur de remboursement du produit peut être inférieure au montant de l'investissement initial. Dans le pire des scénarios, les investisseurs peuvent perdre jusqu'à la totalité de leur investissement.

Risque de marché : Ces produits peuvent connaître à tout moment d'importantes fluctuations de cours, pouvant aboutir dans certains cas à la perte totale du montant investi. Les produits ne comportent pas de protection du capital.

Effet de levier : Ces produits intègrent un effet de levier, qui amplifie les mouvements de cours du (des) sous-jacent(s), à la hausse comme à la baisse, ce qui peut avoir un effet favorable ou défavorable sur la valeur du produit, suivant les cas. Dans le pire des scénarios, celui-ci peut entraîner la perte totale ou partielle du montant investi.

Risque de désactivation/expiration (Turbo) : Si le cours du sous-jacent atteint la barrière désactivante/prix d'exercice, le produit concerné de la gamme Turbos sera automatiquement désactivé et perd l'intégralité de sa valeur (cas des Turbos classiques, Turbos Illimités Best, Turbos Illimités). Plus vous choisissez un Turbo dont la barrière désactivante/prix d'exercice est proche du cours actuel du sous-jacent, plus son prix est réduit et l'effet de levier important, et plus le risque de désactivation est élevé. Et inversement.

Risque de désactivation (Stability) : Si le cours du sous-jacent atteint la ou les bornes désactivantes, le produit concerné de la gamme Stability sera automatiquement désactivé et perd l'intégralité de sa valeur. Plus vous choisissez un Stability dont les bornes sont proches du cours actuel du sous-jacent, plus son prix est réduit et plus le risque de désactivation est élevé. Et inversement. Détachement des dividendes sur le franchissement de la barrière basse : Les Stability sont indexés à des sous-jacents Actions dits « Price Return ». Les sous-jacents ne réinvestissent pas les dividendes éventuellement versés par la ou les actions les composant, ce qui impactera la valeur du sous-jacent à la baisse. Ainsi, quand le sous-jacent est très proche de la barrière basse, aux dates de détachement des dividendes, il est possible que le sous-jacent touche ou franchisse la borne basse accélérant le remboursement prématuré du produit avec une valeur nulle (remboursement à 0 €).

Risque de crédit : En acquérant ces produits, l'investisseur prend un risque de crédit sur l'émetteur et sur son garant, à savoir que l'insolvabilité de l'émetteur et de son garant peut entraîner la perte totale ou partielle du montant investi.

Risque de liquidité : Le produit fait l'objet de contrats d'animation de marché, dont le but est d'assurer la liquidité du produit sur les marchés où il est négocié, en supposant des conditions de marché normales et des systèmes informatiques fonctionnant normalement. Certaines circonstances de marché exceptionnelles peuvent avoir un effet négatif sur la liquidité du produit. Il se peut que l'investisseur ne soit pas en mesure de vendre facilement le produit ou qu'il doive le vendre à un prix qui impacte de manière significative le montant qu'il lui rapporte. Cela peut entraîner une perte partielle ou totale du montant investi.

Risque lié à l'éventuelle défaillance de l'émetteur : Conformément à la réglementation relative au mécanisme de renfoulement interne des institutions financières (bail-in), en cas de défaillance probable ou certaine de l'émetteur, l'investisseur est soumis à un risque de diminution de la valeur de sa créance, de conversion de ses titres de créance en d'autres types de titres financiers (y compris des actions) et de modification (y compris potentiellement d'extension) de la maturité de ses titres de créance. Les gains ou pertes éventuels sont exprimés hors frais, fiscalité applicable, taux de change et frais liés au cadre d'investissement (frais de courtage, droits de garde...).

Risque de change : Lorsque l'actif sous-jacent est coté et/ou libellé dans une devise étrangère et/ou, dans le cas d'un indice ou d'un panier, lorsqu'il regroupe des composants libellés et/ou cotés dans une ou plusieurs devises, les produits seront sensibles aux évolutions du taux de change entre cette (ces) devise(s) et l'euro ou toute autre devise dans laquelle les produits sont libellés, sauf si les produits incluent une garantie de change.

Risque relatif à l'inflation : si le contexte économique actuel caractérisé par un niveau d'inflation élevé perdurait tout au long de la durée de vie du produit, le rendement « réel » du produit, correspondant à son rendement auquel est soustrait le taux d'inflation, pourrait être négatif.

Événements exceptionnels affectant le(s) sous-jacent(s) : Société Générale peut procéder à des ajustements ou substitutions, voire rembourser par anticipation les produits en cas d'événements exceptionnels affectant le(s) sous-jacent(s) tel que prévu dans la documentation relative aux produits. Le remboursement anticipé des produits peut entraîner une perte totale ou partielle du montant investi.

Ajustement des paramètres : Le prix d'exercice s'ajuste quotidiennement en fonction des taux de financement et d'éventuels versements de dividendes. Des frais peuvent être pris par Société Générale lors de certains événements affectant le sous-jacent. Il est important de noter que l'ajustement du Seuil de Sécurité augmente le risque de perte totale du capital, il peut même dans certains cas engendrer l'expiration du Turbo.

Fourchette Achat/Vente : Une fourchette achat/vente sera appliquée sur vos ordres sur le marché secondaire (tel que précisé dans la section « animation du marché » dans les Conditions Définitives du produit). Les gains ou pertes éventuels sont exprimés hors frais, fiscalité applicable, taux de change et frais liés au cadre d'investissement (frais de courtage, droits de garde...).

Performances sur la base de performances brutes : Les gains éventuels peuvent être réduits par l'effet de commissions, redevances, impôts ou autres charges supportées par l'investisseur.

Il appartient à chaque investisseur de s'assurer qu'il est autorisé à souscrire ou à investir dans ce produit. NI LES PRODUITS, NI LA GARANTIE, NI AUCUN DROIT SUR CEUX-CI, NE POURRONT ÊTRE OFFERTS, VENDUS, REVENDUS, NÉGOCIÉS, NANTIS, EXERCÉS, REMBOURSÉS, TRANSFÉRÉS OU LIVRÉS, DIRECTEMENT OU INDIRECTEMENT, AUX ÉTATS-UNIS NI À DES RESSORTISSANTS DES ÉTATS-UNIS OU POUR LEUR COMPTE OU À LEUR PROFIT, ET LA NÉGOCIATION DE CEUX-CI N'A PAS ÉTÉ APPROUVÉE PAR LA US COMMODITY FUTURES TRADING COMMISSION. Le bénéfice des avantages ou traitements fiscaux décrits dans ce document dépend de la situation fiscale propre à chaque investisseur, du pays à partir duquel il investit ainsi que des dispositions légales applicables. Ce traitement fiscal est susceptible de modifications à tout moment. Nous conseillons aux investisseurs qui souhaitent obtenir des informations complémentaires sur leur situation fiscale de s'adresser à leur conseiller fiscal.

En cas de plainte, vous pouvez contacter l'Équipe des Produits de Bourse Société Générale par téléphone au 0 800 40 30 30, ou par mail info@sgbourse.fr ou par courrier : Société Générale, MARK/EQD/SL/DLP/FRA, Immeuble Basalte, Cours Valmy, CS 50318, 92972 PARIS LA DÉFENSE CEDEX. Si vous n'obtenez pas satisfaction, vous pouvez adresser votre réclamation au médiateur de l'AMF : AMF - La Médiation, 17 place de la Bourse, 75002 Paris.

Disponibilité du document d'informations clés : La dernière version du document d'informations clés relatif à ces produits peut être consultée et téléchargée à l'adresse <http://sgbourse.fr>.

Certaines informations de cette émission présentent une communication à caractère promotionnel et n'ont notamment pas été élaborés conformément à toutes les dispositions réglementaires visant à promouvoir l'indépendance des analystes financiers. Le(s) Prestataire(s) ou ses représentants sont susceptibles d'avoir une exposition directe ou indirecte sur le titre sous-jacent ou sur le support d'investissement mentionnés ci-dessus. Pour plus d'information sur les conflits d'intérêts du Groupe Société Générale : https://content.sgmmarkets.com/SGM_MAD2MAR_DISCLAIMER. Les avis de ces Prestataires ou représentants sont des recommandations d'investissement généralistes à un instant défini qui ne tiennent pas compte du profil de risque propre à chaque investisseur et n'ont pas forcément un horizon d'investissement déterminé. Ces avis ne feront pas nécessairement l'objet d'un suivi. Certains Prestataires ou représentants sont susceptibles d'être rémunérés par Société Générale.

Agrément : Société Générale est un établissement de crédit (banque) français agréé et supervisé par la Banque Centrale Européenne (BCE) et l'Autorité de Contrôle Prudentiel et de Résolution (ACPR) et soumis à la réglementation de l'Autorité des Marchés Financiers (AMF).

Mentions légales : Société Générale, 29 Boulevard Haussmann, 75009 Paris, Société Anonyme au capital de 1 000 395 971,25 euros au 23 septembre 2024, B 552 120 222 RCS Paris - APE 651C N° SIREN : 552 120 222 000 13